





# DEUTSCHLANDS GRÖSSTER P+R-CHECK

## AUSWERTUNG BUNDESWEIT

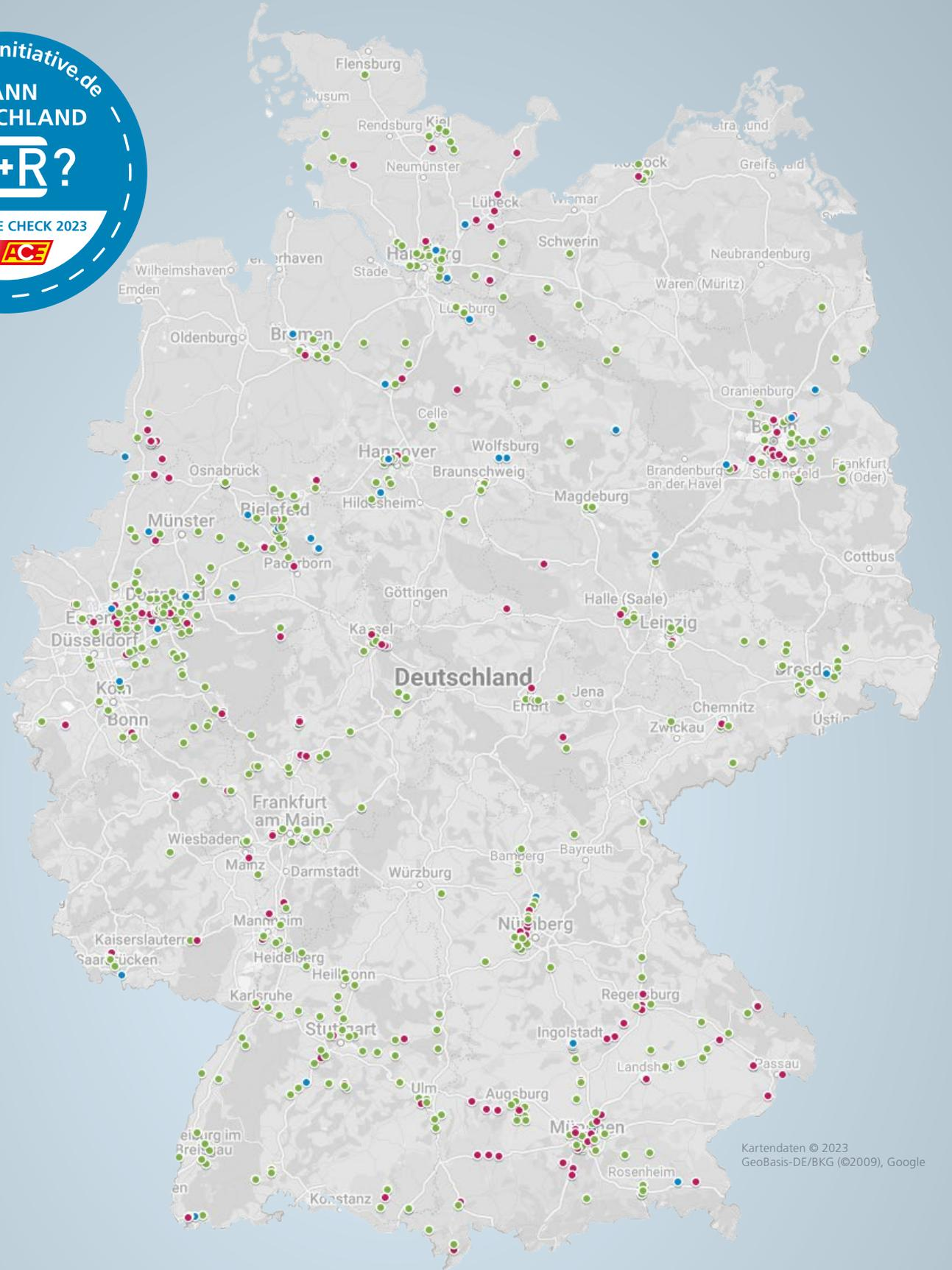
Bundesweit .....	3
Tops & Flops .....	5
Die teuersten P+R Plätze .....	6
Sicherheit .....	7
Barrierefreiheit .....	8

## MOBILITÄTSUMFRAGE

Befragung zum Pendelverhalten .....	9
-------------------------------------	---

## BUNDESLÄNDER IM DETAIL

Baden-Württemberg .....	10
Bayern .....	14
Berlin .....	19
Brandenburg .....	22
Bremen .....	25
Hamburg .....	27
Hessen .....	30
Mecklenburg-Vorpommern .....	34
Niedersachsen .....	36
Nordrhein-Westfalen .....	40
Rheinland-Pfalz .....	46
Saarland .....	48
Sachsen .....	50
Sachsen-Anhalt .....	53
Schleswig-Holstein .....	56
Thüringen .....	59



Kartendaten © 2023  
GeoBasis-DE/BKG (©2009), Google

**643**

Getestete  
P+R Anlagen



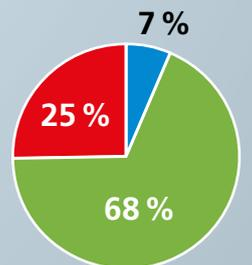
**42**  
Exzellente



**440**  
Bestanden



**161**  
Durchgefallen



**Bewertete Kategorien:** Angebot & Ausstattung | Sicherheit |  
Barrierefreiheit | Zusätzliche Mobilitätsangebote



ZEITRAUM 01.04.2023 – 31.07.2023

TEST-KATEGORIEN

- \_ Angebot & Ausstattung
- \_ Barrierefreiheit
- \_ Sicherheit
- \_ Zusätzliche Mobilitätsangebote

- \_ Es wurden **643** P+R Plätze in allen Bundesländern getestet
- \_ **700 Ehrenamtliche** des ACE haben hochgerechnet
- 27 Tage** an Arbeitszeit investiert



GEPRÜFTE EINZELKRITERIEN

Pro Check wurden 27 Kriterien überprüft. Gesamt: 17.604 (652 P+R Plätze x 27 Kriterien)

PRÄDIKATVERGABE BUNDESWEIT



**7 %**  
**EXZELLENT**  
42 P+R Anlagen



**68 %**  
**BESTANDEN**  
440 P+R Anlagen



**25 %**  
**DURCHGEFALLEN**  
161 P+R Anlagen

DEUTSCHLANDS  
P+R PLÄTZE SIND ...



**65 %**  
**sicher**




**64 %**  
**barrierefrei**



**80 %**  
**kostenfrei**

Alle Daten werden unserem Partner Wheelmap.org für die Markierung barrierefreier Orte zur Verfügung gestellt.

VON DEN BUNDESWEIT GETESTETEN P+R PLÄTZEN HABEN ...



**16 PUNKTE**  
**BESTER P+R PLATZ**

- P+R Bahnhof / Brennerstr., Bamberg, Bayern



**2 PUNKTE**  
**SCHLECHTESTER P+R PLATZ**

- Bahnhof Jettingen, Bayern

Durchschnittliche Punkte: 9,38

Maximal erreichbare Punktzahl: 18

Für Interviewwünsche und Rückfragen:

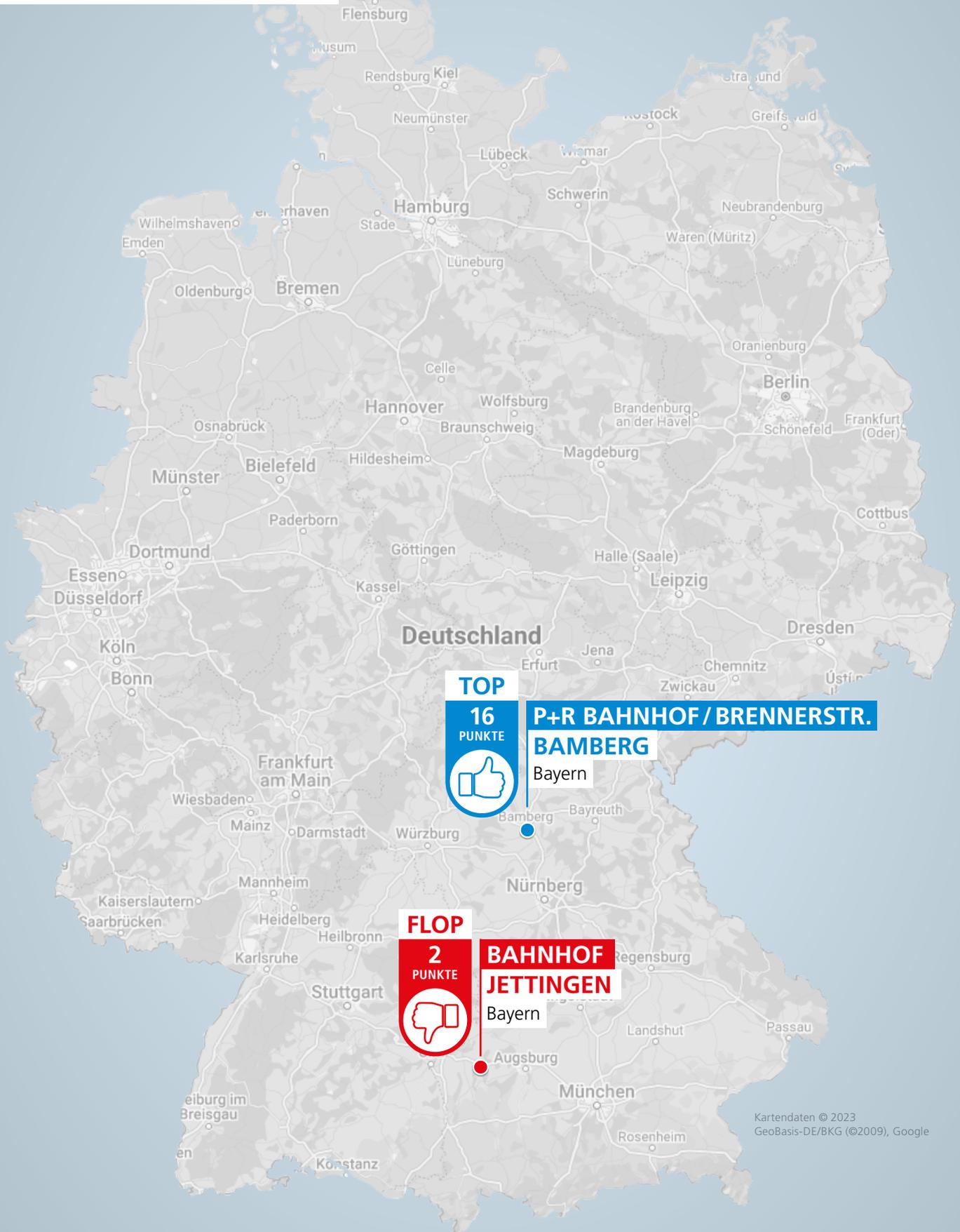
Falk Hoffmann, Leiter ACE-Clubinitiative 0171 4826232 | falk.hoffmann@ace.de  
Jeannine Ulm, stv. Pressesprecherin 030 278725-21 | jeannine.ulm@ace.de



# KANN DEUTSCHLAND P+R?

## TOPS & FLOPS

### PARK+RIDE CHECK 2023



Kartendaten © 2023  
GeoBasis-DE/BKG (©2009), Google

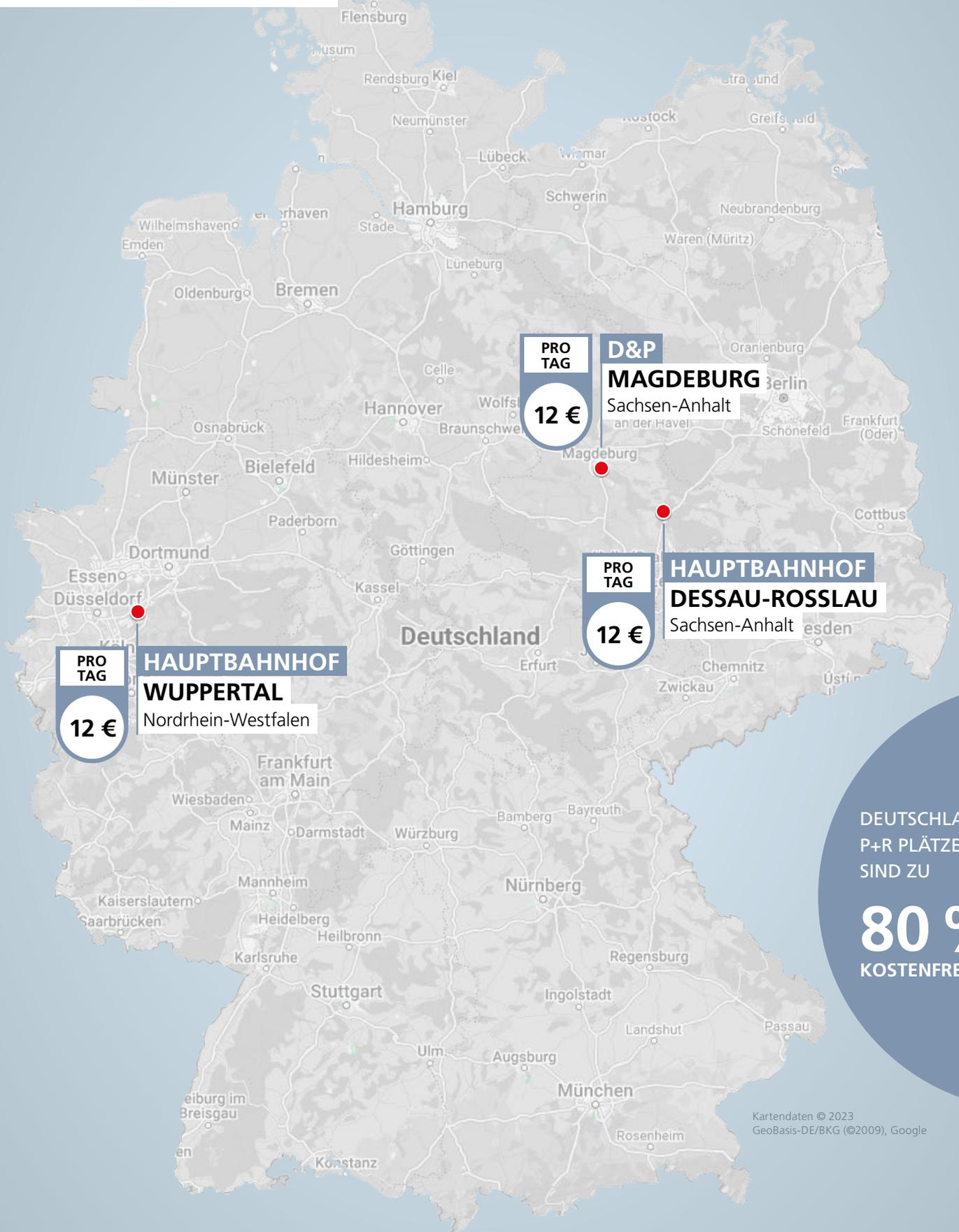
**Bewertete Kategorien:** Angebot & Ausstattung | Sicherheit |  
Barrierefreiheit | Zusätzliche Mobilitätsangebote



KANN DEUTSCHLAND P+R?

# DIE TEUERSTEN P+R PLÄTZE

PARK+RIDE CHECK 2023



DEUTSCHLANDS  
P+R PLÄTZE  
SIND ZU

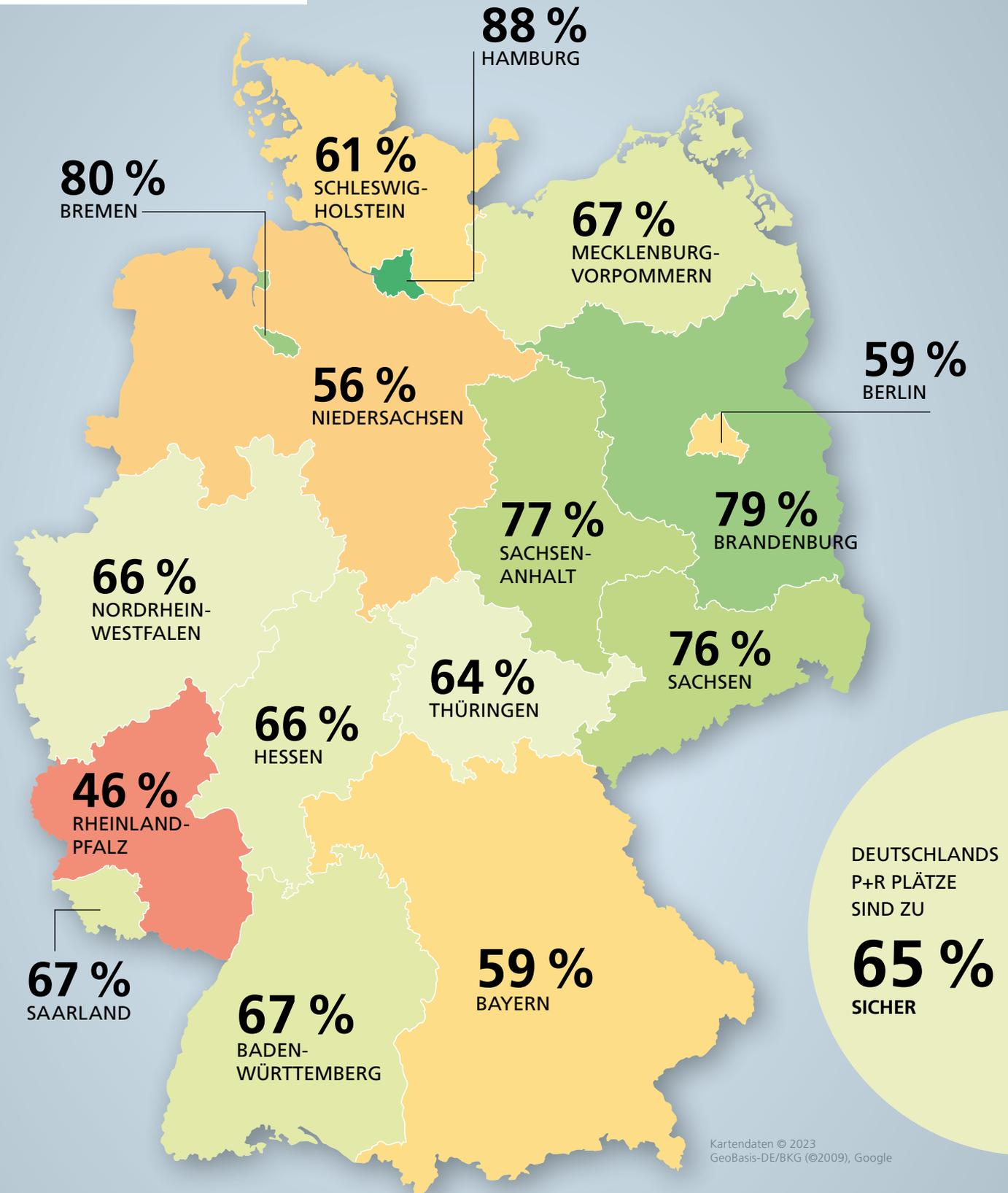
**80 %**  
KOSTENFREI

Kartendaten © 2023  
GeoBasis-DE/BKG (©2009), Google



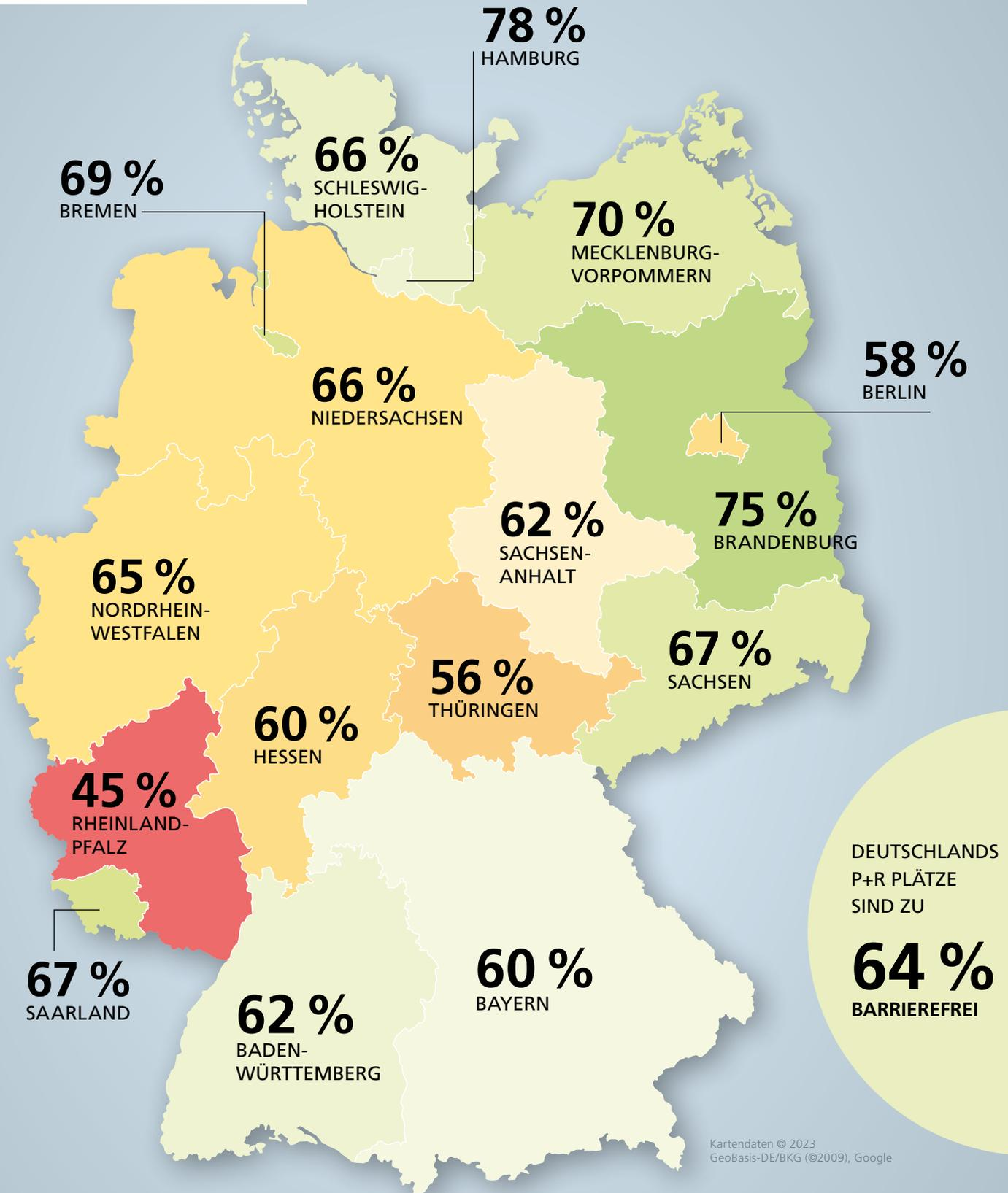
# SICHERHEIT

## PARK+RIDE CHECK 2023



# BARRIEREFREIHEIT

PARK+RIDE CHECK 2023





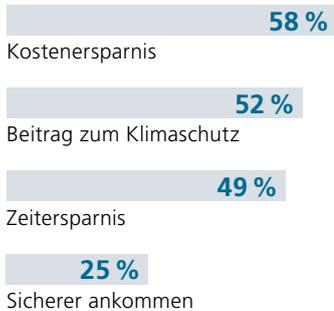
# BUNDESWEITE MOBILITÄTSUMFRAGE

## BEFRAGUNG ZUM PENDELVERHALTEN

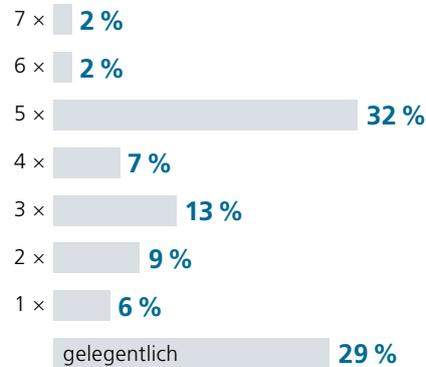
Nicht repräsentative bundesweite Umfrage unter 634 Befragten, die P+R Angebote nutzen

### Was ist Ihre Motivation zum Umstieg am P+R Platz?

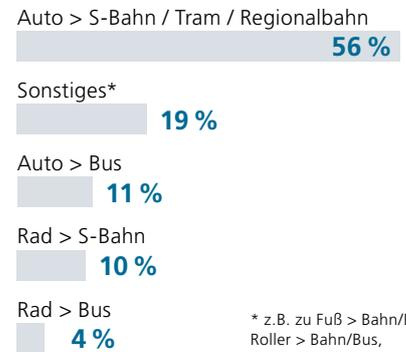
Mehrfachnennung möglich



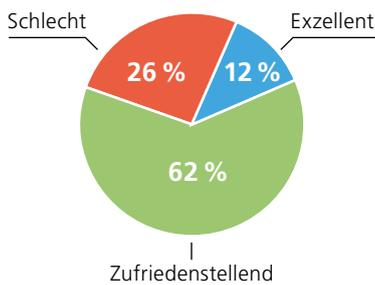
### Wie oft pendeln Sie pro Woche?



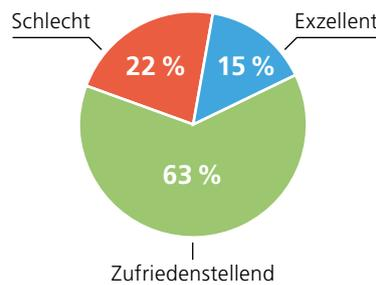
### Wie steigen Sie um?



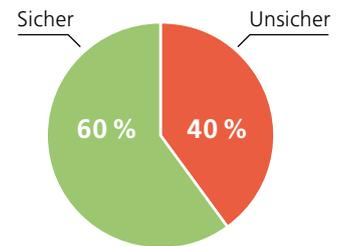
### Wie bewerten Sie die Qualität Ihres P+R Platzes??



### Wie bewerten Sie das ÖPNV-Angebot an Ihrem P+R Platz?

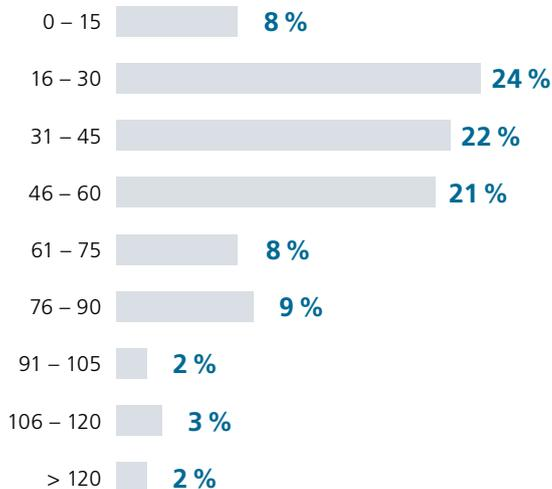


### Wie ist Ihr Sicherheitsempfinden an Ihrem P+R Platz?



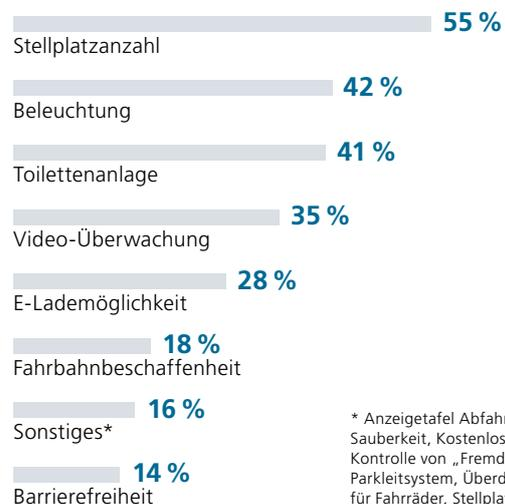
### Wie viel Zeit benötigen Sie pro Strecke im Durchschnitt (Start- bis Endpunkt)?

Angabe in Minuten



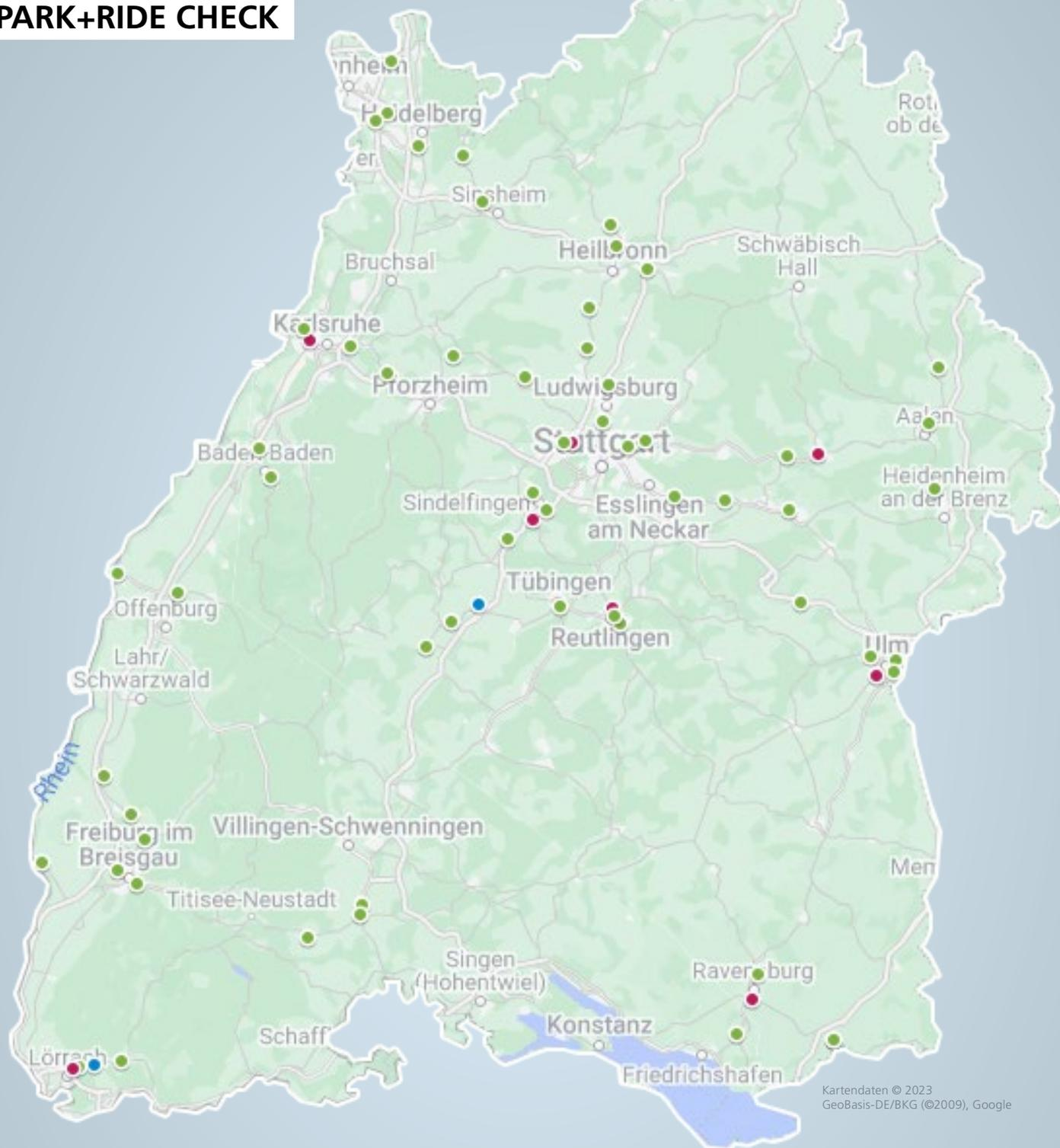
### Was sollte auf Ihrem P+R Platz verbessert oder ergänzt werden?

Mehrfachnennung möglich



# BADEN-WÜRTTEMBERG

## PARK+RIDE CHECK



# 67

Getestete  
P+R Anlagen



2

Exzellent



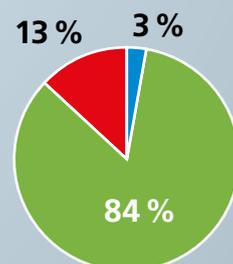
56

Bestanden



9

Durchgefallen



**Bewertete Kategorien:** Angebot & Ausstattung | Sicherheit |  
Barrierefreiheit | Zusätzliche Mobilitätsangebote



ZEITRAUM 01.04.2023 – 31.07.2023

TEST-KATEGORIEN

- \_ Angebot & Ausstattung
- \_ Sicherheit
- \_ Barrierefreiheit
- \_ Zusätzliche Mobilitätsangebote

\_ Es wurden **643** P+R Plätze in allen Bundesländern getestet, davon **67** in Baden-Württemberg.



PRÄDIKATVERGABE IN BADEN-WÜRTTEMBERG



**3 %**  
**EXZELLENT**  
2 P+R Anlagen



**84 %**  
**BESTANDEN**  
56 P+R Anlagen



**13 %**  
**DURCHGEFALLEN**  
9 P+R Anlagen

GETESTETE P+R PLÄTZE IN BADEN-WÜRTTEMBERG SIND ...



**67 %**  
**sicher**



**62 %**  
**barrierefrei**

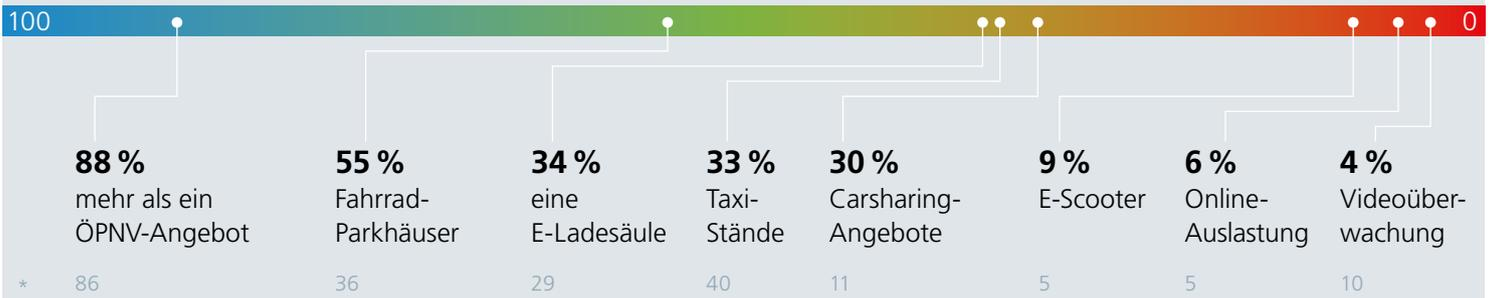


**69 %**  
**kostenfrei**

Alle Daten werden unserem Partner Wheelmap.org für die Markierung barrierefreier Orte zur Verfügung gestellt.

VON DEN IN BADEN-WÜRTTEMBERG GETESTETEN P+R PLÄTZEN HABEN ...

\* bundesweiter Wert



**13,75**  
PUNKTE

**BESTER P+R PLATZ**

• P+R Bondorf



**3,5**  
PUNKTE

**SCHLECHTESTER P+R PLATZ**

• P+R Bahnhof Mühlburg Karlsruhe

Durchschnittliche Punkte: 9,41

Maximal erreichbare Punktzahl: 18

Ihre Ansprechpartner für das Bundesland Baden-Württemberg:

Sven Hübschen, +49 151 12665612 | sven.huebschen@ace.de  
Elias Schempf, +49 151 56434878 | elias.schempf@ace.de



# BADEN-WÜRTTEMBERG

## PARK+RIDE CHECK

Ort	P+R Platz	PLZ	Straße	ACE-Kreis	Angeb. Ausstg.	Sicherheit	Barrierefreiheit	Zusätzl. Mobil.-Angeb.	Ergebnis
Aalen	Parkplatz beim Alfing	73433	Karl-Keßler-Straße	Ost-Württemberg	60%	80%	75%	13%	Bestanden (10,25)
Altbach	Park and Ride Altbach	73776	Bahnhofstraße	Göppingen-Esslingen	20%	80%	75%	0%	Bestanden (8,25)
Appenweiler	Bahnhof Appenweiler	77767	Am Kehler Bogen	Südlicher Oberrhein	60%	80%	75%	13%	Bestanden (10,25)
Bad Friedrichshall	Parkplatz	74177	Salinenstr.	Heilbronn-Franken	40%	80%	75%	50%	Bestanden (10,5)
Baden-Baden	Park&Ride Haueneberstein	76532	Parkplatz	Karlsruhe/Rastatt/ Baden-Baden	60%	60%	75%	13%	Bestanden (9,25)
Bammental	P+R Parkplatz	69245	Bahnhofstr. 11	Mannheim/Rhein-Neckar/ Heidelberg	60%	60%	75%	13%	Bestanden (9,25)
Besigheim	P+R Besigheim	74354	Weinstraße	Stuttgart	60%	60%	75%	25%	Bestanden (8,5)
Böblingen	Park + Ride Hulb	71034	Dornierstr.	Böblingen-Sindelfingen	40%	60%	50%	25%	Durchgefallen (7,5)
Böblingen	P+R Parkplatz Goldberg	71032	Leibnizstraße	Böblingen-Sindelfingen	40%	80%	50%	0%	Bestanden (8,25)
Bondorf	P+R Bondorf	71149	Bahnhofstraße 36	Calw	100%	80%	75%	38%	Exzellent (13,75)
Breisach am Rhein	P+R Breisach Bahnhof	79206	Bahnhofstraße	Südlicher Oberrhein	60%	80%	78%	13%	Bestanden (11,0)
Denzlingen	Denzlingen Bf	79211	Bahnhofstraße	Südlicher Oberrhein	80%	40%	75%	25%	Bestanden (9,75)
Ditzingen	P+R Ditzingen	71254	Gerlinger Str.	Stuttgart	40%	80%	50%	25%	Bestanden (9,0)
Donaueschingen	Parkplatz Bahnhof	78166	Bahnhofstraße	Schwarzwald Baar	60%	60%	50%	25%	Bestanden (9,75)
Ebersbach an der Fils	P+R Parkplatz	73061	Wilhelmstr.	Göppingen-Esslingen	40%	80%	75%	13%	Bestanden (9,25)
Eislingen an der Fils	Parkplatz P+R	73054	Filsstr.	Göppingen-Esslingen	40%	80%	75%	38%	Bestanden (10,0)
Ellwangen	Parkplatz Bahnhof	73479	Bahnhofstr. 7	Ost-Württemberg	60%	60%	75%	13%	Bestanden (11,0)
Emmendingen	Parkplatz Rathaus	79312	Bahnhofstraße	Südlicher Oberrhein	40%	60%	75%	38%	Bestanden (8,5)
Eutingen im Gäu	Eutingen Nord (Bf)	72184	Göttelfinger Str.	Calw	60%	80%	75%	25%	Bestanden (10,75)
Freiberg a. Neckar	P+R am Bahnhof Freiberg	71691	Bahnhofstr. 12	Stuttgart	60%	80%	50%	0%	Bestanden (8,0)
Freiburg	P+R-Platz Paduaallee	79110	Breisgauerstraße 1	Hochrhein	60%	60%	75%	63%	Bestanden (11,75)
Gärtringen	P+R Gärtringen	71116	Bahnhofstr./ Stuttgarter Str.	Böblingen-Sindelfingen	60%	80%	75%	38%	Bestanden (10,0)
Heidelberg	P+R Krichheim	69124	Heuauer Weg/ Cuzaring	Mannheim/Rhein-Neckar/ Heidelberg	80%	60%	75%	0%	Bestanden (10,0)
Horb a.N.	Bahnhof Horb a.N.	72160	Isenburgerstr.	Calw	40%	100%	75%	13%	Bestanden (10,75)
Hüfingen	P+R Hüfingen Mitte	78183	Bahnhofstraße	Schwarzwald Baar	80%	60%	50%	25%	Bestanden (9,25)
Karlsruhe	P+R Mühlburg Bahnhof	76189	Am Mühlberger bhf 1	Karlsruhe/Rastatt/Baden-Baden	60%	0%	0%	38%	Durchgefallen (3,5)
Karlsruhe	P+R Rheinbergstraße	76187	Westl. Rheinbrückenstraße 8	Karlsruhe/Rastatt/Baden-Baden	60%	60%	50%	25%	Bestanden (8,5)
Karlsruhe	Parkplatz Durlach Bahnhof (Park & Ride)	76227	K9659	Karlsruhe/Rastatt/Baden-Baden	60%	80%	50%	50%	Bestanden (11,5)
Kehl	Bahnhof Kehl	77694	Hafenstraße	Südlicher Oberrhein	80%	60%	75%	25%	Bestanden (10,5)
Kenzingen	Bahnhof Kenzingen	79341	Tullastraße/ Eisenbahnstr.	Südlicher Oberrhein	60%	60%	75%	13%	Bestanden (9,5)
Königsbronn	Parkplatz Bahnhof	89551	Paul-Reusch-Straße	Ost-Württemberg	80%	40%	50%	0%	Bestanden (8,0)
Kornwestheim	Parking Kornwestheim	70806	Bahnhofstraße 85	Stuttgart	80%	60%	50%	38%	Bestanden (9,5)
Lauffen am Neckar	Parkplatz Bahnhof P&R	74348	Bahnhofstraße	Heilbronn-Franken	60%	60%	75%	13%	Bestanden (9,0)
Löffingen	Bahnhof Löffingen	79843	Bahnhofstraße	Schwarzwald Baar	60%	40%	75%	13%	Bestanden (9,75)
Lorch	P+R Lorch	73547	Poststr.	Ost-Württemberg	80%	80%	75%	25%	Bestanden (12,75)
Lörrach	Lörrach Brombach/Hauingen	79541	Franz-Ehret-Straße	Hochrhein	80%	80%	75%	38%	Bestanden (12,25)
Lörrach	Lörrach Haagen/Messe	79541	Beim Haagensteg	Hochrhein	40%	60%	25%	0%	Durchgefallen (6,75)

# BADEN-WÜRTTEMBERG

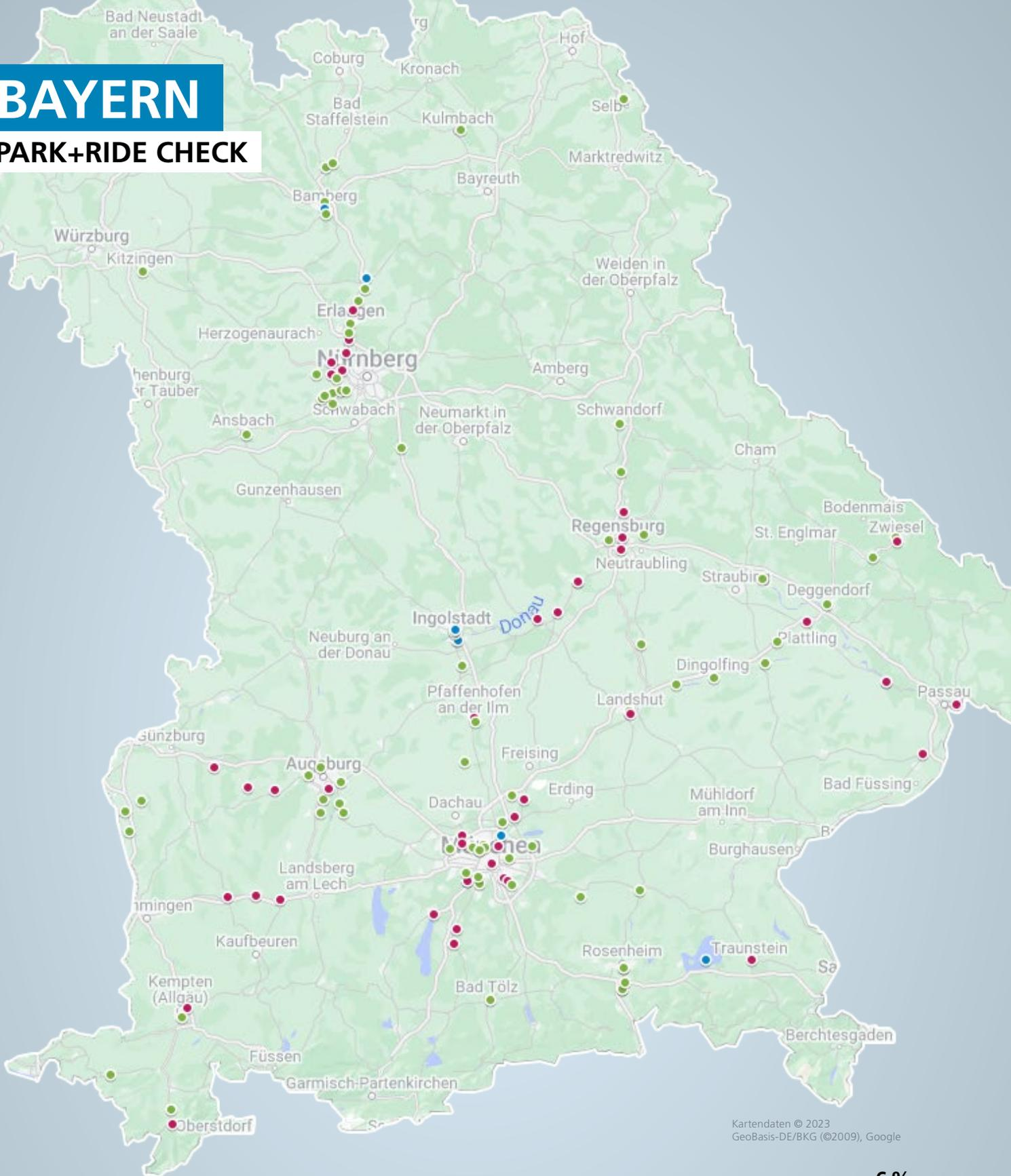
## PARK+RIDE CHECK

Ort	P+R Platz	PLZ	Straße	ACE-Kreis	Angeb. Ausstg.	Sicherheit	Barrierefreiheit	Zusätzl. Mobil.-Angeb.	Ergebnis*
Mannheim	Park and Ride Friedrichsfeld	68229	Gebweilerstraße 13	Mannheim/Rhein-Neckar/Heidelberg	80%	80%	75%	13%	Bestanden (11,25)
Mannheim	P+R Rheinau	68219	Relaisstraße 202,	Mannheim/Rhein-Neckar/Heidelberg	60%	60%	75%	0%	Bestanden (9,25)
Meckenbeuren	Bf Meckenbeuren	88074	Oskar-Von-Miller-Platz 2	Bodensee Oberschwaben	60%	80%	75%	13%	Bestanden (10,25)
Merklingen	P+R Merklingen	89188	P&R Parkplatz Bahnhof Merklingen	Ulm	40%	100%	75%	13%	Bestanden (12,25)
Neckarsulm	Parkplatz	74172	Neckarsulm Bahnhof	Heilbronn-Franken	0%	80%	75%	25%	Bestanden (8,25)
Ölbronn-Dürrn	P+R Ölbronn-Dürrn	75248	Lückenbronn 3	Pforzheim	40%	80%	75%	0%	Bestanden (9,0)
Ravensburg	P+R Bahnhof West	88212	Escher-Wyss-Platz	Bodensee Oberschwaben	40%	60%	50%	25%	Durchgefallen (7,75)
Ravensburg	P+R Bahnhof Ost	88212	Bahnhofplatz 5	Bodensee Oberschwaben	60%	60%	50%	63%	Bestanden (9,5)
Ravensburg	P+R Weißenau	88214	Ravensburger Straße 17	Bodensee Oberschwaben	0%	80%	25%	0%	Durchgefallen (5,75)
Remchingen	P+R Wilferdingen Bahnhof	75196	Bahnhofstr. 2	Pforzheim	60%	80%	50%	25%	Bestanden (10,0)
Reutlingen	P+R Südbahnhof Reutlingen	72766	Am Südbahnhof	Neckar-Alb	80%	40%	25%	13%	Bestanden (8,0)
Reutlingen	P+R Reutlingen Nord	72760	Rommelsbacher Str. 140	Neckar-Alb	40%	40%	0%	0%	Durchgefallen (4,25)
Reutlingen	P+R Parkplatz Bahnhof	72764	Bahnhofstraße 13	Neckar-Alb	60%	80%	75%	63%	Bestanden (12,5)
Rheinstetten	P+R Merkurstraße	76286	Merkurstraße 1	Karlsruhe/Rastatt/Baden-Baden	60%	80%	100%	0%	Bestanden (11,25)
Schallstadt	P+R Bahnhof Schallstadt	79227	Baseler Str.	Südlicher Oberrhein	60%	60%	75%	0%	Durchgefallen (9,25)
Schopfheim	Park and Ride Schopfheim Zentrum	79650	Bismarckstraße	Hochrhein	60%	60%	50%	25%	Bestanden (8,25)
Schwäbisch Gmünd	Parkplatz Bahnhof	73525	Josef-Bidlingmaier-Straße	Ost-Württemberg	60%	0%	25%	38%	Durchgefallen (5,0)
Sindelfingen	P+R Parkplatz Maichingen Nord	71069	Stuttgarter Str.	Böblingen-Sindelfingen	60%	80%	50%	13%	Bestanden (9,5)
Sinsheim	P+R Sinsheim-Hoffenheim Bahnhof	74889	Eschelbacher Str. 18,	Mannheim/Rhein-Neckar/Heidelberg	60%	80%	50%	13%	Bestanden (9,25)
Steinen	Pendlerparkplatz Steinen	79585	Bahnhofstraße	Hochrhein	80%	80%	100%	25%	Exzellent (13,25)
Stuttgart	P+R Weilimdorf	70499	Weissacher Str. 1	Stuttgart	40%	60%	75%	13%	Durchgefallen (7,25)
Stuttgart	P+R Sommerrain	70374	Masurenstraße 26	Stuttgart	40%	80%	75%	0%	Bestanden (9,0)
Tübingen	DB BahnPark Parkplatz Bahnhof P1	72072	Hegelstraße	Neckar-Alb	40%	60%	25%	63%	Bestanden (8,0)
Ulm	P+R Sciencepark II	89081	Lise-Meitner-Straße	Ulm	40%	80%	75%	0%	Bestanden (9,25)
Ulm	P+R Donauhalle	89073	Böfinger Str.	Ulm	80%	80%	75%	0%	Bestanden (12,25)
Ulm	P+R Kuhberg Schulzentrum	89077	Egginer Weg 40	Ulm	40%	60%	25%	0%	Durchgefallen (5,75)
Vahingen (Enz)	P+R Vahingen (Enz)	71665	Neue Bahnhofstraße 36	Stuttgart	80%	80%	75%	38%	Bestanden (13,0)
Waiblingen	Parkplatz Bahnhof	71332	Bahnhof 1	Stuttgart	60%	40%	75%	50%	Bestanden (8,5)
Weingarten	Weingarten Berg	88250	Ettishofer Str. 61	Bodensee Oberschwaben	60%	80%	50%	25%	Bestanden (9,75)
Weinsberg	P+R Ellhofen Gewerbegebiet	74189	Heidenbaumstraße	Heilbronn-Franken	60%	80%	25%	0%	Bestanden (8,25)

\*Zwecks Übersichtlichkeit hier nicht aufgeführt: Zusatz- und Abzugspunkte; es ergeben sich daraus teilweise Unterschiede zwischen den angegebenen Prozentwerten der vier Kategorien „Angebot & Ausstattung“, „Sicherheit“, „Barrierefreiheit“ und „zusätzl. Mobilitätsangebote“ und der insgesamt erreichten Punktzahl.

# BAYERN

## PARK+RIDE CHECK



Kartendaten © 2023  
GeoBasis-DE/BKG (©2009), Google

# 128

Getestete  
P+R Anlagen



8

Exzellent



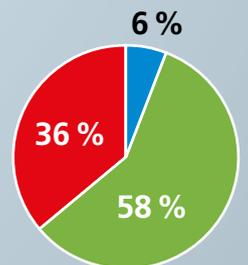
74

Bestanden



46

Durchgefallen



**Bewertete Kategorien:** Angebot & Ausstattung | Sicherheit |  
Barrierefreiheit | Zusätzliche Mobilitätsangebote



ZEITRAUM 01.04.2023 – 31.07.2023

TEST-KATEGORIEN

- \_ Angebot & Ausstattung
  - \_ Sicherheit
  - \_ Barrierefreiheit
  - \_ Zusätzliche Mobilitätsangebote
- \_ Es wurden **643** P+R Plätze in allen Bundesländern getestet, davon **128** in Bayern.



PRÄDIKATVERGABE IN BAYERN



6 %  
**EXZELLENT**  
8 P+R Anlagen



58 %  
**BESTANDEN**  
74 P+R Anlagen



36 %  
**DURCHGEFALLEN**  
46 P+R Anlagen

GETESTETE P+R PLÄTZE  
IN BAYERN SIND ...



59 %  
**sicher**



60 %  
**barrierefrei**

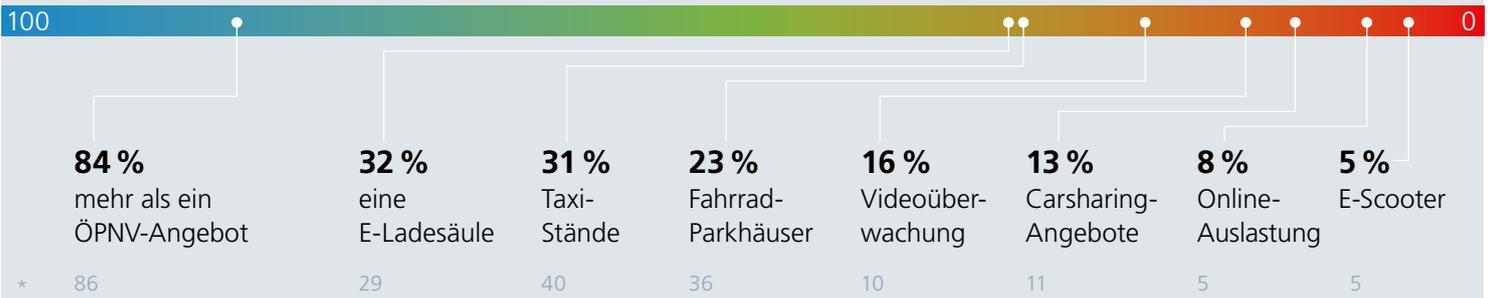


65 %  
**kostenfrei**

Alle Daten werden unserem Partner Wheelmap.org für die Markierung barrierefreier Orte zur Verfügung gestellt.

VON DEN IN BAYERN GETESTETEN P+R PLÄTZEN HABEN ...

\* bundesweiter Wert



**16 PUNKTE**  
**BESTER P+R PLATZ**

- P+R Bahnhof/ Brennerstraße Bamberg



**2 PUNKTE**  
**SCHLECHTESTER P+R PLATZ**

- P+R Bahnhof Jettingen

Durchschnittliche Punkte: 8,68

Maximal erreichbare Punktzahl: 18

Ihre Ansprechpartner für das Bundesland Bayern:

Matthias Penkala, +49 151 61083825 | matthias.penkala@ace.de  
Ursula Hildebrand, +49 151 67342601 | ursula.hildebrand@ace.de



# BAYERN

## PARK+RIDE CHECK

Ort	P+R Platz	PLZ	Straße	ACE-Kreis	Angeb. Ausstg.	Sicherheit	Barrierefreiheit	Zusätzl. Mobil.-Angeb.	Ergebnis
Abensberg	Bahnhof Abensberg	93326	Bahnhofstraße 27	Kelheim	60%	20%	50%	13%	Durchgefallen (6,75)
Allersberg	Bahnhof Allersberg (Rothsee)	90584		Nürnberg	60%	80%	75%	13%	Bestanden (10,5)
Altötting	Bahnhof Altötting West und Ost	84503	Bahnhofplatz	Chiemseer Land	80%	80%	75%	38%	Exzellent (13,5)
Ansbach	Bahnhof Ansbach	91522	Bahnhofplatz 2	Ansbach	40%	80%	75%	25%	Bestanden (10,75)
Augsburg	Haunstetten West/Inninger Straße	86179	Inninger Straße	Schwaben	80%	80%	75%	13%	Bestanden (11,5)
Augsburg	Sportanlage Süd	86161	Ilsungstraße	Schwaben	40%	40%	50%	0%	Durchgefallen (6,5)
Augsburg	Oberhausen Nord	86154	Donauwörther Straße	Schwaben	80%	80%	100%	13%	Bestanden (12,5)
Baar-Ebenhausen	Bahnhof Baar-Ebenhausen	85107	Kolpingstraße	Ingolstadt	80%	60%	100%	0%	Bestanden (11,75)
Bad Tölz	Bahnhof Bad Tölz	83646	Sachsenkammer Straße	München/Oberland	60%	40%	75%	25%	Bestanden (9,5)
Baiersdorf	Bahnhof Baiersdorf	91083	Am Bahnhof 1	Fürth-Erlangen	60%	80%	75%	0%	Bestanden (10,75)
Bamberg	Kronacher Straße Bamberg	96052	Kronacher Str. 35	Oberfranken West	60%	80%	50%	0%	Bestanden (9,75)
Bamberg	Bahnhof / Brennerstraße Bamberg	96052	Brennerstraße 97	Oberfranken West	80%	100%	100%	63%	Exzellent (16,0)
Bamberg	P+R Heinrichsdamm Bamberg	96047	Heinrichsdamm 33	Oberfranken West	60%	80%	100%	25%	Exzellent (13,25)
Bogen	Bahnhof Bogen	94327	Bahnhofstraße 26	Donau Wald	80%	80%	75%	0%	Bestanden (12,50)
Bubenreuth	Bahnhof Bubenreuth	91088	Am Bahnhof 1	Fürth-Erlangen	40%	40%	50%	0%	Durchgefallen (6,0)
Buchloe	Buchloe Karwendelstraße	86807	Karwendelstraße	Allgäu	80%	40%	25%	0%	Durchgefallen (6,75)
Cadolzburg	Bahnhof Cadolzburg	90556	Bahnhofplatz 1	Fürth-Erlangen	60%	60%	50%	38%	Bestanden (9,0)
Deggendorf	Bahnhof Deggendorf	94469	Bahnhofstraße 100	Donau Wald	60%	80%	50%	13%	Bestanden (10,75)
Dingolfing	Bahnhof Dingolfing	84130	Bahnhofstraße 76	Landshut/Erding	60%	80%	75%	13%	Bestanden (9,5)
Dinkelscherben	Bahnhof Dinkelscherben	86424	Bahnhofplatz	Schwaben	60%	40%	50%	0%	Durchgefallen (7,25)
Donaustauf	Donaustauf Regensburger Straße	93093	Regensburger Straße	Regensburg	40%	60%	50%	0%	Bestanden (8,0)
Eching	Bahnhof Eching	85386	Bahnweg	Landshut/Erding	60%	40%	50%	0%	Durchgefallen (7,5)
Erlangen	Bahnhof Eltersdorf	91058	Bahnstraße 8	Fürth-Erlangen	60%	0%	25%	0%	Durchgefallen (4,0)
Erlangen	Bahnhof Erlangen	91054	Bahnhofplatz 1	Fürth-Erlangen	80%	60%	75%	50%	Bestanden (12,0)
Erlangen	Bahnhof Erlangen-Bruck	91058	Am Brucker Bahnhof 21	Fürth-Erlangen	60%	80%	50%	25%	Bestanden (9,5)
Fischen	Bahnhof Fischen	87538	Bahnhofstraße	Allgäu	40%	60%	75%	0%	Bestanden (8,25)
Forchheim	Bahnhof Forchheim/P+R Bayreuther Str.	91301	Bayreuther Str.	Oberfranken West	80%	80%	100%	38%	Exzellent (13,5)
Forchheim	Haltestelle Kersbach	91301	Bahnhofstraße 77	Oberfranken West	80%	80%	100%	13%	Bestanden (12,75)
Friedberg	Friedberg West	86316	Ausgrüger Straße 43	Schwaben	80%	60%	75%	13%	Bestanden (10,25)
Fürth	Bahnhof Vach	90765	Herboldshoferstr. 60	Fürth-Erlangen	60%	0%	50%	0%	Durchgefallen (4,75)
Fürth	Bahnhof Fürth Westvorstadt	90768	Parkstraße 1	Fürth-Erlangen	20%	40%	25%	0%	Durchgefallen (3,75)
Fürth	Bahnhof Fürth-Burgfarnbach	90768	Lagerstr. 23	Fürth-Erlangen	40%	20%	50%	0%	Durchgefallen (4,5)
Garching	Garching-Hochbrück	85748	Daimlerstraße	München/Oberland	60%	80%	75%	25%	Bestanden (11,5)
Garching	Garching Forschungszentrum	85748	Boltzmannstraße	München/Oberland	40%	60%	50%	0%	Durchgefallen (6,25)
Grafing	Grafing Bahnhof	85567	Hauptstraße 31	München/Oberland	40%	80%	75%	13%	Bestanden (10,25)
Hallbergmoos	Bahnhof Hallbergmoos	85339	Grünecker Straße	Landshut/Erding	40%	40%	50%	13%	Durchgefallen (5,5)
Icking	Bahnhof Icking	82057	Am Bahnhof 2	München/Oberland	40%	40%	50%	13%	Durchgefallen (6,5)
Illertissen	Bahnhof Illertissen	89257	Bahnhofstraße	Schwaben	80%	80%	75%	13%	Bestanden (12,75)
Ingolstadt	Hauptbahnhof West P8	85051	Elisabethstraße 3	Ingolstadt	80%	100%	75%	38%	Exzellent (14,5)
Ingolstadt	Hauptbahnhof Ost P9	85051	Martin-Hemm-Straße 8	Ingolstadt	80%	80%	75%	25%	Exzellent (13,25)
Ingolstadt	Tiefgarage Reduit Tilly P4	85051	Regimentstraße 1	Ingolstadt	20%	80%	75%	13%	Bestanden (9,75)
Ingolstadt	Festplatz P6	85049	Dreizehnerstraße	Ingolstadt	60%	80%	100%	25%	Bestanden (13,0)
Ingolstadt	Nordbahnhof P10	85049	Am Nordbahnhof	Ingolstadt	60%	100%	75%	50%	Exzellent (13,5)



# BAYERN

## PARK+RIDE CHECK

Ort	P+R Platz	PLZ	Straße	ACE-Kreis	Angeb. Ausstg.	Sicherheit	Barrierefreiheit	Zusätzl. Mobil.-Angeb.	Ergebnis
Jettingen-Scheppach	Bahnhof Jettingen	89343	Bahnhofstraße 4	Schwaben	40%	0%	0%	0%	Durchgefallen (2,0)
Kempten	Bahnhof Kempten	87435	Bahnhofplatz	Allgäu	40%	80%	75%	13%	Bestanden (10,0)
Kempten	Kempten Ignatz-Kiechle-Straße	87437	Ignatz-Kiechle-Straße	Allgäu	20%	60%	50%	0%	Durchgefallen (5,75)
Kissing	Kissing Haltepunkt	86438	Bahnhofsallee 10	Schwaben	60%	60%	75%	25%	Bestanden (10,0)
Kitzingen	Bahnhof Kitzingen	97318	Amalienweg 1	Kitzingen/Würzburg	60%	100%	50%	13%	Bestanden (10,25)
Königsbrunn	Königsbrunn Zentrum	86343	Königsallee	Schwaben	60%	40%	75%	13%	Bestanden (8,5)
Kulmbach	Parkplatz Bahnhof Kulmbach	95326	Heinrich-von-Stephan-Straße 4	Oberfranken West	40%	60%	50%	25%	Bestanden (8,5)
Kutzenhausen	Bahnhof Kutzenhausen	86500	Bahnhofstraße	Schwaben	60%	60%	50%	0%	Durchgefallen (7,75)
Landau an der Isar	Bahnhof Landau an der Isar	94405	Bahnhofstraße 31	Landshut/Erding	80%	80%	75%	13%	Bestanden (11,75)
Landshut	Ladehofplatz	84030	Ladehofplatz	Landshut/Erding	60%	40%	25%	38%	Durchgefallen (6,0)
Landshut	An der Überführung	84032	An der Überführung	Landshut/Erding	60%	60%	75%	50%	Bestanden (9,5)
Maxhütte-Haidhof	Bahnhof Maxhütte-Haidhof	93142	Bahnhofstr. 53	Oberpfalz Ost	80%	80%	100%	0%	Bestanden (12,5)
Mering	Mering St. Afra	86415	Gaußring	Schwaben	40%	80%	75%	0%	Bestanden (9,5)
Mindelheim	Bahnhof Mindelheim	87719	Bahnhofstraße 1	Allgäu	60%	40%	50%	0%	Durchgefallen (7,5)
München	Fröttmaning	80939	Werner-Heisenberg-Allee 21	München/Oberland	80%	100%	75%	25%	Exzellente (14,25)
München	Perlach	81737	Stephensonplatz	München/Oberland	40%	80%	50%	13%	Durchgefallen (7,5)
München	Neuperlach Süd	81739	Carl-Wery-Straße	München/Oberland	20%	80%	50%	13%	Durchgefallen (6,5)
München	Lochhausen Nord	81249	Lochhausener Straße 215	München/Oberland	60%	80%	75%	38%	Bestanden (10,5)
München	Moosach	80997	Memminger Platz 1	München/Oberland	60%	100%	50%	38%	Bestanden (12,5)
München	Westfriedhof Tiefgarage	80992	Orpheusstraße 1	München/Oberland	60%	80%	25%	25%	Bestanden (8,75)
München	Oberwiesenfeld	80809	Moosacher Straße	München/Oberland	40%	60%	75%	38%	Bestanden (8,0)
München	Solln	81479	Friedastraße	München/Oberland	40%	80%	75%	13%	Bestanden (8,25)
München	Aidenbachstraße	81379	Gmunder Straße 40	München/Oberland	20%	80%	75%	13%	Bestanden (9,0)
München	Olympiazentrum	80809	Helene-Mayer-Ring 3	München/Oberland	60%	100%	50%	38%	Bestanden (12,0)
München	Studentenstadt	80805	Ungererstraße/ Frankfurter Ring	München/Oberland	40%	60%	25%	0%	Durchgefallen (5,5)
München	Tiefgarage Fürstenried-West	81475	Neurieder Straße	München/Oberland	40%	100%	25%	13%	Bestanden (9,25)
München	Fürstenried-West	81475	Neurieder Straße	München/Oberland	40%	40%	75%	13%	Durchgefallen (6,5)
München	Westfriedhof	80992	Orpheusstraße	München/Oberland	40%	100%	75%	25%	Bestanden (10,5)
München	Großhadern U-Bahnhof Klinikum	81377	Max-Lebsche-Platz	München/Oberland	40%	80%	75%	0%	Bestanden (9,5)
München	Karlsfeld Ost	80997	Zum Schwabenbächl	München/Oberland	40%	40%	50%	0%	Durchgefallen (5,75)
München	Karlsfeld West	80999	Eversbuschstraße	München/Oberland	40%	20%	75%	0%	Durchgefallen (5,25)
München	Riem	81829	Mittbacher Straße	München/Oberland	40%	20%	50%	13%	Durchgefallen (5,5)
München	Daglfing	81929	Ludwig-Brück-Straße 3a	München/Oberland	40%	80%	50%	13%	Bestanden (8,0)
Neu-Ulm	Bahnhof Neu-Ulm	89231	Meininger Allee	Schwaben	60%	80%	50%	13%	Bestanden (9,0)
Neubiberg	Neubiberg	85579	Bahnhofplatz	München/Oberland	80%	60%	50%	38%	Bestanden (11,5)
Neufahrn bei Freising	Bahnhof Neufahrn bei Freising	85375	Bahnhofstraße	Landshut/Erding	60%	40%	75%	13%	Bestanden (8,75)
Neufahrn in Niederbayern	Bahnhof Neufahrn in Niederbayern	84088	Hauptstraße	Landshut/Erding	60%	60%	50%	0%	Bestanden (8,5)
Neustadt an der Donau	Bahnhof Neustadt an der Donau	93333	Bahnhofplatz 3	Kelheim	60%	0%	25%	0%	Durchgefallen (4,25)
Oberasbach	Bahnhof Oberasbach	90522	Bachstraße 47	Fürth-Erlangen	60%	80%	75%	0%	Bestanden (10,25)
Oberasbach	Bahnhof Unterasbach	90522	Oberweiherbucherstr. 2	Fürth-Erlangen	60%	60%	75%	0%	Bestanden (9,0)
Oberstaufen	Bahnhof Oberstaufen	87534	Bahnhofplatz	Allgäu	80%	40%	75%	13%	Bestanden (9,25)
Oberstdorf	Oberstdorf P1	87561	Sonthofener Straße	Allgäu	0%	40%	25%	0%	Bestanden (3,5)

# BAYERN

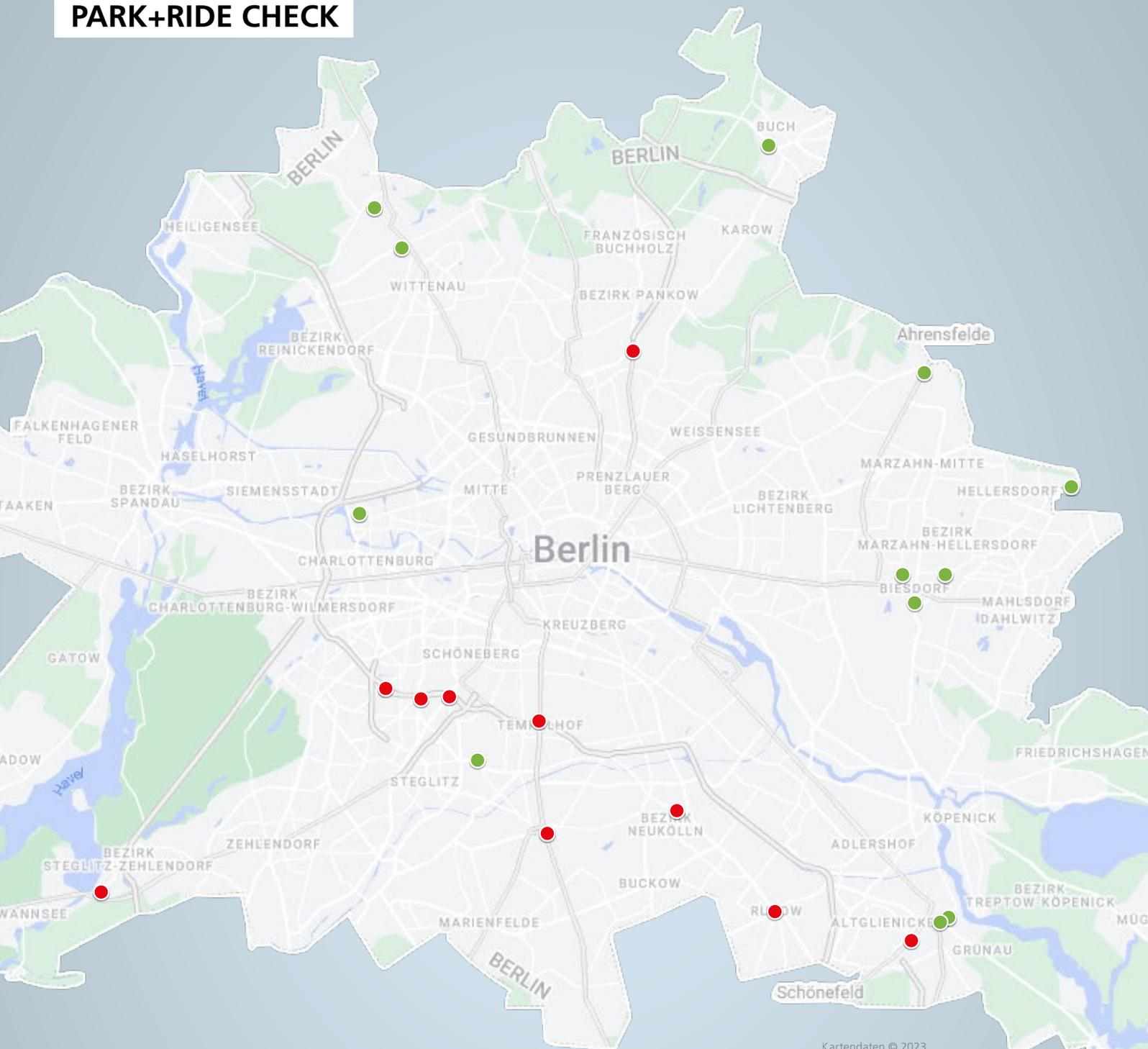
## PARK+RIDE CHECK

Ort	P+R Platz	PLZ	Straße	ACE-Kreis	Angeb. Ausstg.	Sicherheit	Barrierefreiheit	Zusätzl. Mobil.-Angeb.	Ergebnis
Passau	Kapuzinerstraße P2	94032	Kapuzinerstraße	Passau	0%	60%	25%	0%	Durchgefallen (3,0)
Petershausen	Petershausen	85238	Bahnhofstraße/Ziegeleistraße	Ingolstadt	60%	80%	75%	0%	Bestanden (9,5)
Pfaffenhofen an der Ilm	Volksfestplatz Pfaffenhofen	85276	Türltorstraße	Ingolstadt	60%	20%	75%	13%	Durchgefallen (7,25)
Pfaffenhofen an der Ilm	Bahnhof Pfaffenhofen	85276	Bahnhofstraße	Ingolstadt	60%	60%	50%	0%	Bestanden (8,25)
Plattling	Plattling Nord	94447	Werkstraße 7	Donau Wald	60%	40%	25%	0%	Durchgefallen (6,0)
Rattelsdorf	Haltestelle Ebing	96176		Oberfranken West	60%	40%	50%	25%	Bestanden (8,5)
Raubling	Bahnhof Raubling Ortsmitte	83064	Bahnhofstraße 4	Chiemseer Land	40%	40%	75%	13%	Bestanden (8,0)
Raubling	Bahnhof Raubling Kufsteiner Straße	83064	Kufsteiner Straße	Chiemseer Land	60%	60%	75%	0%	Bestanden (9,75)
Raubling	Pendlerparkplatz Raubling	83064	Seestraße	Chiemseer Land	40%	60%	75%	0%	Bestanden (8,0)
Regen	Bahnhof Regen	94209	Am Bahnhof 1	Donau Wald	80%	40%	100%	25%	Bestanden (11,5)
Regensburg	Unterer Wöhrd/Altes Eisstadion	93059	Wöhrdstraße	Regensburg	20%	40%	50%	0%	Durchgefallen (5,5)
Regensburg	Jahnstadion	93053	Franz-Josef-Strauß-Allee 22	Regensburg	60%	80%	50%	0%	Durchgefallen (7,5)
Regensburg	Regensburg West	93049	Prüfeninger Straße	Regensburg	60%	60%	100%	0%	Bestanden (9,0)
Rosenheim	Klepperstraße links	83026	Klepperstraße 11	Chiemseer Land	60%	60%	75%	25%	Bestanden (9,25)
Rosenheim	Klepperstraße rechts	83026	Klepperstraße 13	Chiemseer Land	40%	60%	75%	25%	Bestanden (8,0)
Roßtal	Bahnhof Roßtal-Wegbrücke	90574	Brückenweg 1	Fürth-Erlangen	40%	40%	50%	0%	Durchgefallen (6,0)
Roßtal	Bahnhof Raitersaich	90574	Müncherlbacherstr. 1	Fürth-Erlangen	60%	20%	75%	0%	Durchgefallen (7,25)
Roßtal	Bahnhof Roßtal	90574	Obere Bahnhofstr. 8	Fürth-Erlangen	60%	80%	75%	0%	Bestanden (10,25)
Ruhstorf an der Rott	Bahnhof Ruhstorf an der Rott	94099	Ernst-Hatz-Straße	Passau	60%	40%	0%	0%	Durchgefallen (5,0)
Saal an der Donau	Bahnhof Saal links	93342	Bahnhofstraße 36	Kelheim	60%	20%	0%	0%	Durchgefallen (3,75)
Saal an der Donau	Bahnhof Saal rechts	93342	Bahnhofstraße 36	Kelheim	40%	0%	25%	0%	Durchgefallen (2,75)
Schwandorf	Bahnhof Schwandorf	92421	Bahnhofplatz 3	Oberpfalz Ost	60%	80%	50%	25%	Bestanden (10,75)
Selb	Selb-Plößberg Bahnhof	95100	Bahnhofstr. 1	Oberfranken Ost	60%	60%	50%	0%	Bestanden (9,0)
Stadtbergen	Augsburg West	86391	Ulmer Landstraße	Schwaben	60%	60%	75%	13%	Bestanden (9,25)
Starnberg	Bahnhof See Starnberg	82319	Bahnhofplatz 1	München/Oberland	40%	40%	0%	13%	Durchgefallen (3,25)
Traunstein	Traunstein Güterhallenstraße	83278	Güterhallenstraße	Chiemseer Land	20%	60%	75%	0%	Durchgefallen (7,0)
Türkheim	Bahnhof Türkheim	86842	Alfred-Drexel-Straße	Allgäu	60%	20%	0%	0%	Durchgefallen (4,0)
Vaterstetten	Vaterstetten	85551	Bahnhofstraße 47	München/Oberland	60%	80%	50%	0%	Bestanden (10,0)
Vilshofen	Bahnhof Vilshofen links	94474	Bahnhofstraße 4	Passau	60%	40%	25%	0%	Durchgefallen (6,0)
Vilshofen	Bahnhof Vilshofen rechts	94474	Bahnhofstraße 4	Passau	40%	40%	50%	0%	Durchgefallen (6,5)
Vöhringen	Bahnhof Vöhringen	89269	Bahnhofstraße 40	Schwaben	80%	40%	100%	13%	Bestanden (10,5)
Wallersdorf	Bahnhof Wallersdorf	94522	Lagerhausstraße	Landshut/Erding	80%	100%	50%	0%	Bestanden (11,0)
Wasserburg am Inn	Bahnhof Reitmehring	83512	Bahnhofstraße	Chiemseer Land	80%	60%	50%	25%	Bestanden (11,5)
Weißenhorn	Bahnhof Weißenhorn	89264	Herzog-Georg-Straße	Schwaben	80%	80%	75%	38%	Bestanden (12,75)
Wolfratshausen	Bahnhof Wolfratshausen	82515	Am Floßkanal/Sauerlacher Straße	München/Oberland	40%	60%	50%	0%	Durchgefallen (6,5)
Wörth an der Isar	Bahnhof Wörth an der Isar	84109	Bahnhofstraße 22	Landshut/Erding	60%	80%	50%	0%	Bestanden (9,0)
Zapfendorf	Zapfendorf Bahnhof	96199	Bahnhofplatz 12	Oberfranken West	60%	60%	100%	25%	Bestanden (11,25)
Zeitlarn	Zeitlarn	93197	Lauber Straße	Regensburg	20%	20%	50%	0%	Durchgefallen (4,0)
Zirndorf	Anwanden (Zirndorf)	90519	Taubenweg 5	Fürth-Erlangen	60%	80%	75%	0%	Bestanden (10,25)
Zirndorf	Bahnhof Weiherhof	90513	Weiherhofer Hauptstr. 23	Fürth-Erlangen	40%	20%	25%	0%	Durchgefallen (3,75)
Zirndorf	Bahnhof Zirndorf Kneippallee	90531	Paul-Metz-Str. 1	Fürth-Erlangen	60%	60%	75%	0%	Bestanden (9,0)
Zwiesel	Bahnhof Zwiesel	94227	Bahnhofplatz 3	Donau Wald	80%	60%	75%	13%	Bestanden (10,75)

\*Zwecks Übersichtlichkeit hier nicht aufgeführt: Zusatz- und Abzugspunkte; es ergeben sich daraus teilweise Unterschiede zwischen den angegebenen Prozentwerten der vier Kategorien „Angebot & Ausstattung“, „Sicherheit“, „Barrierefreiheit“ und „zusätzl. Mobilitätsangebote“ und der insgesamt erreichten Punktzahl.

# BERLIN

## PARK+RIDE CHECK



Kartendaten © 2023  
GeoBasis-DE/BKG (©2009), Google

# 22

Getestete  
P+R Anlagen



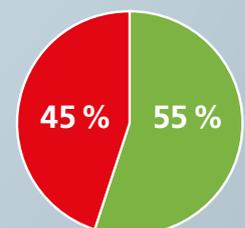
—  
Exzellent



**12**  
Bestanden



**10**  
Durchgefallen



**Bewertete Kategorien:** Angebot & Ausstattung | Sicherheit |  
Barrierefreiheit | Zusätzliche Mobilitätsangebote



ZEITRAUM 01.04.2023 – 31.07.2023

TEST-KATEGORIEN

- \_ Angebot & Ausstattung
- \_ Sicherheit
- \_ Barrierefreiheit
- \_ Zusätzliche Mobilitätsangebote

\_ Es wurden **643** P+R Plätze in allen Bundesländern getestet, davon **22** in Berlin.



PRÄDIKATVERGABE IN BERLIN



0 %  
EXZELLENT



55 %  
BESTANDEN  
12 P+R Anlagen



45 %  
DURCHGEFALLEN  
10 P+R Anlagen

GETESTETE P+R PLÄTZE  
IN BERLIN SIND ...



59 %  
sicher



58 %  
barrierefrei

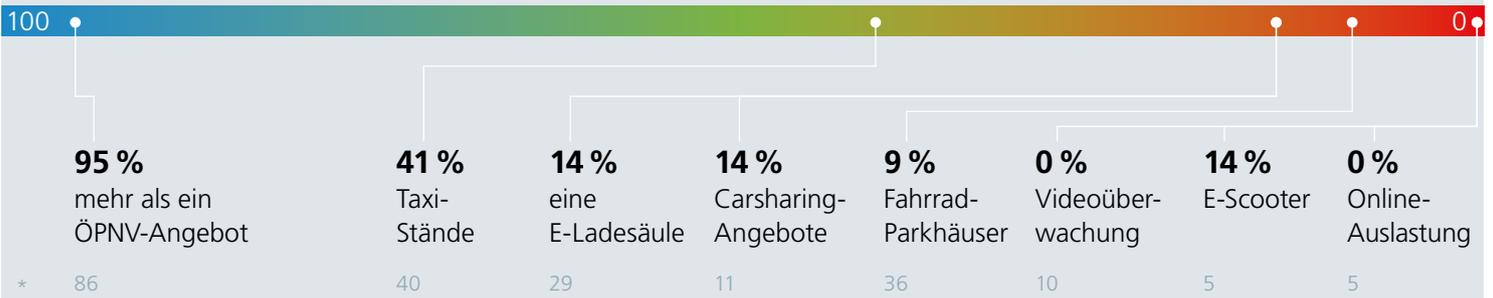


100 %  
kostenfrei

Alle Daten werden unserem Partner Wheelmap.org für die Markierung barrierefreier Orte zur Verfügung gestellt.

VON DEN IN BERLIN GETESTETEN P+R PLÄTZEN HABEN ...

\* bundesweiter Wert



12,5  
PUNKTE

BESTER P+R PLATZ

- P+R S- und U-Bahnhof Wuhletal Berlin



3,5  
PUNKTE

SCHLECHTESTER P+R PLATZ

- P+R S-Bahnhof Altglienicke Berlin

Durchschnittliche Punkte: 8,44

Maximal erreichbare Punktzahl: 18

Ihr Ansprechpartner für das Bundesland Berlin:

Frank Fleischhauer, +49 175 2647463 | frank.fleischhauer@ace.de



# BERLIN

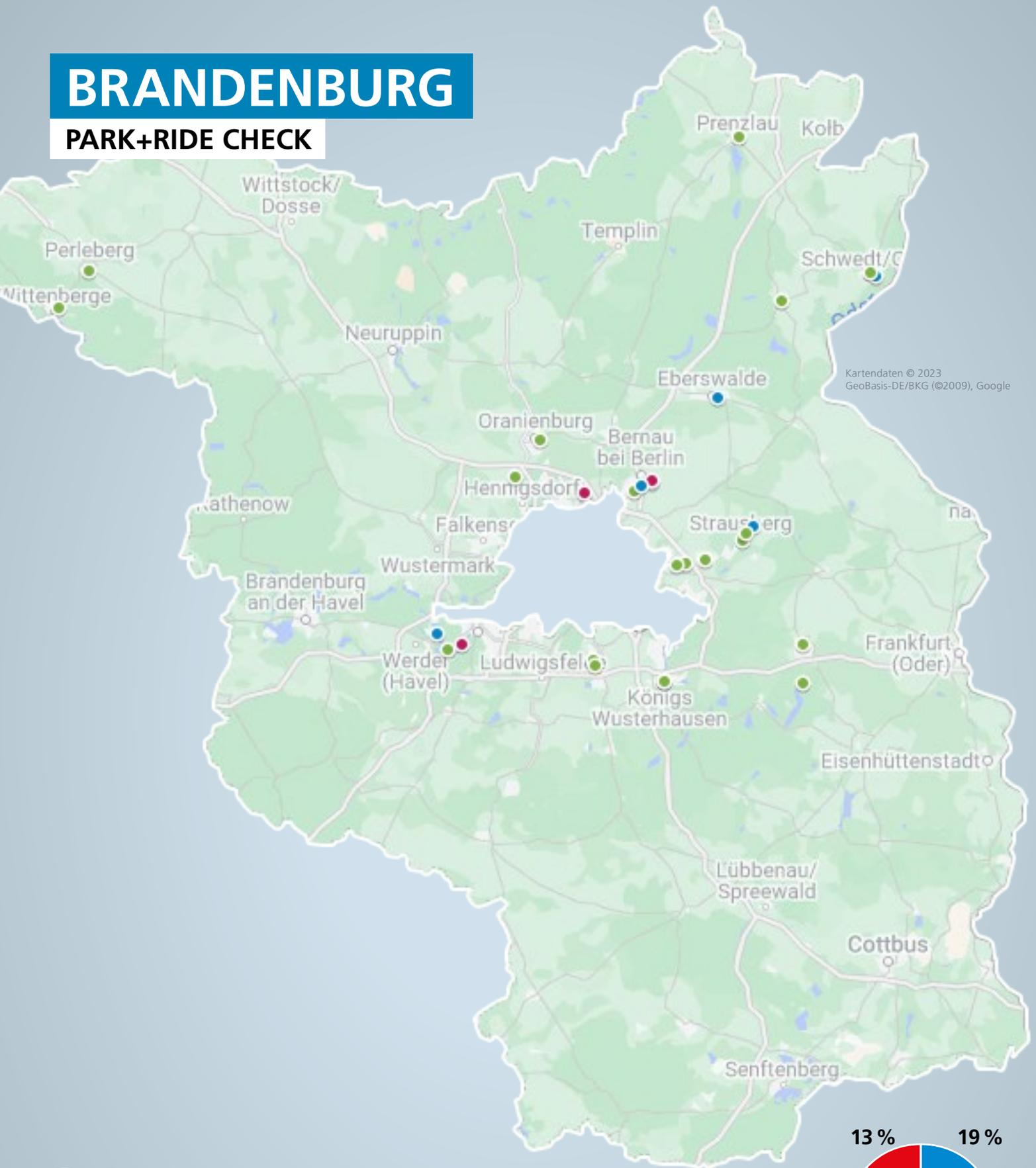
## PARK+RIDE CHECK

Ort	P+R Platz	PLZ	Straße	ACE-Kreis	Angeb. Ausstg.	Sicherheit	Barrierefreiheit	Zusätzl. Mobil.-Angeb.	Ergebnis*
Berlin	S-Bahn Berlin-Buch	13125	Wittenbergstr.	Brandenburg Ost	60%	60%	75%	38%	Bestanden (9,75)
Berlin	S- und U-Bahnhof Wuhletal	12683	Altentreptower Str.	Berlin	60%	80%	75%	38%	Bestanden (12,5)
Berlin	S-Bahnhof Heidelberger Platz	10713	Mecklenburger/ Rudolstädter Str.	Berlin	40%	60%	50%	0%	Durchgefallen (6,75)
Berlin	S-Bahnhof Insbrucker Platz	10827	Wexstr.	Berlin	40%	40%	25%	13%	Durchgefallen (5,0)
Berlin	Bahnhof Jungfernheide	10589	Tegler Weg/ Max-Dohn-Str.	Berlin	60%	80%	100%	13%	Bestanden (11,0)
Berlin	Bundesplatz	12161	Bundesallee	Berlin	40%	40%	50%	0%	Durchgefallen (5,75)
Berlin	Priesterweg	12157	Priesterweg/Preller Weg	Berlin	60%	60%	50%	13%	Bestanden (8,5)
Berlin	S-Bahn Pankow Heinersdorf P1 und 2	13189	Am Feuchten Winkel	Berlin	60%	40%	50%	25%	Durchgefallen (6,5)
Berlin	S-Bahn Ahrensfelde	12689	Märkische Allee	Berlin	60%	40%	50%	13%	Bestanden (9,0)
Berlin	U-Bahnhof Hönow	12627	Böhlener Str.	Berlin	60%	80%	75%	13%	Bestanden (10,75)
Berlin	S-Bahnhof Altglienicke	12526	Paradestr.	Berlin	40%	40%	0%	0%	Durchgefallen (3,5)
Berlin	S-Bahnhof Grünau	12527	Adlergestell 552	Berlin	60%	80%	75%	13%	Bestanden (11,5)
Berlin	S-Bahnhof Grünau	12527	Adlergestell/ Wassersportallee	Berlin	60%	80%	75%	13%	Bestanden (11,75)
Berlin	U-Bahnhof Elsterwerder Platz	12683	Apollofalterallee	Berlin	60%	80%	75%	13%	Bestanden (10,25)
Berlin	S-Bahnhof Hermsdorf	13467	Schloßstr.	Berlin	60%	80%	75%	25%	Bestanden (10,75)
Berlin	S-Bahnhof Waidmannslust	13469	Jean-Jaures-Str.	Berlin	60%	40%	75%	0%	Bestanden (8,0)
Berlin	S-Bahnhof Tempelhof	12099	Tempelhofer Damm	Berlin	60%	40%	50%	0%	Durchgefallen (7,0)
Berlin	Alt Mariendorf	12107	Reißeckstr.	Berlin	20%	60%	50%	0%	Durchgefallen (6,5)
Berlin	S-Bahnhof Wannsee	14109	Nibelungenstr.	Berlin	80%	40%	25%	0%	Durchgefallen (6,25)
Berlin	U-Bahnhof Rudow	12355	Waltersdorfer Chaussee	Berlin	40%	40%	50%	13%	Durchgefallen (7,0)
Berlin	U-Bahnhof Parchimer Allee	12359	Parchimer Allee	Berlin	40%	60%	50%	0%	Durchgefallen (6,0)

\*Zwecks Übersichtlichkeit hier nicht aufgeführt: Zusatz- und Abzugspunkte; es ergeben sich daraus teilweise Unterschiede zwischen den angegebenen Prozentwerten der vier Kategorien „Angebot & Ausstattung“, „Sicherheit“, „Barrierefreiheit“ und „zusätzl. Mobilitätsangebote“ und der insgesamt erreichten Punktzahl.

# BRANDENBURG

## PARK+RIDE CHECK



# 31

Getestete  
P+R Anlagen



6

Exzellent



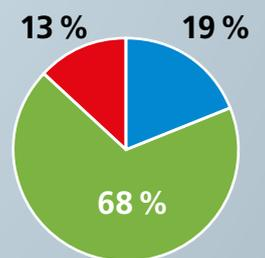
21

Bestanden



4

Durchgefallen



**Bewertete Kategorien:** Angebot & Ausstattung | Sicherheit |  
Barrierefreiheit | Zusätzliche Mobilitätsangebote



ZEITRAUM 01.04.2023 – 31.07.2023

TEST-KATEGORIEN

- \_ Angebot & Ausstattung
- \_ Sicherheit
- \_ Barrierefreiheit
- \_ Zusätzliche Mobilitätsangebote

\_ Es wurden **643** P+R Plätze in allen Bundesländern getestet, davon **31** in Brandenburg.



PRÄDIKATVERGABE IN BRANDENBURG



**19 %**  
**EXZELLENT**  
6 P+R Anlagen



**68 %**  
**BESTANDEN**  
21 P+R Anlagen



**13 %**  
**DURCHGEFALLEN**  
4 P+R Anlagen

GETESTETE P+R PLÄTZE  
IN BRANDENBURG SIND ...



**79 %**  
**sicher**



**75 %**  
**barrierefrei**

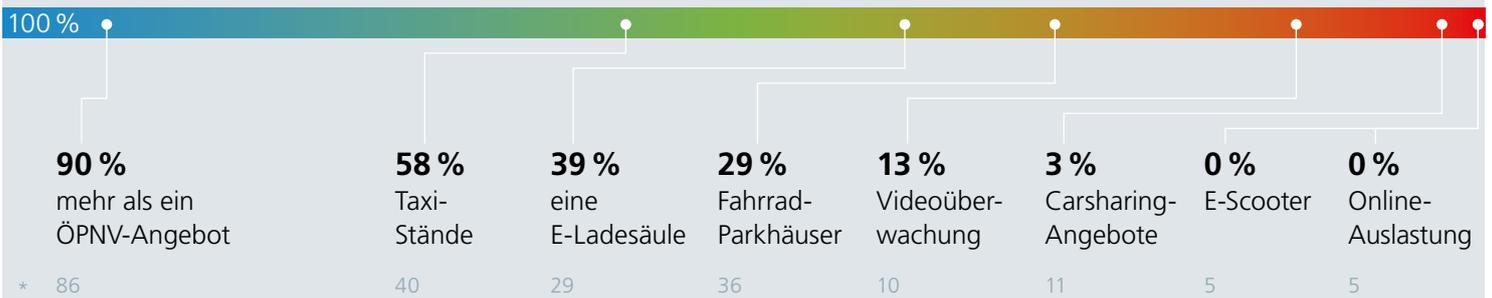


**90 %**  
**kostenfrei**

Alle Daten werden unserem Partner Wheelmap.org für die Markierung barrierefreier Orte zur Verfügung gestellt.

VON DEN IN BRANDENBURG GETESTETEN P+R PLÄTZEN HABEN ...

\* bundesweiter Wert



**15 PUNKTE**  
**BESTE P+R PLÄTZE**

- P+R Bahnhof Eberswalde,
- P+R B&R Bahnhof Werder



**7 PUNKTE**  
**SCHLECHTESTER P+R PLATZ**

- P+R Bahnhof Bernau

Durchschnittliche Punkte: 11,16

Maximal erreichbare Punktzahl: 18

Ihr Ansprechpartner für das Bundesland Brandenburg:

Frank Fleischhauer, +49 175 2647463 | frank.fleischhauer@ace.de



# BRANDENBURG

## PARK+RIDE CHECK

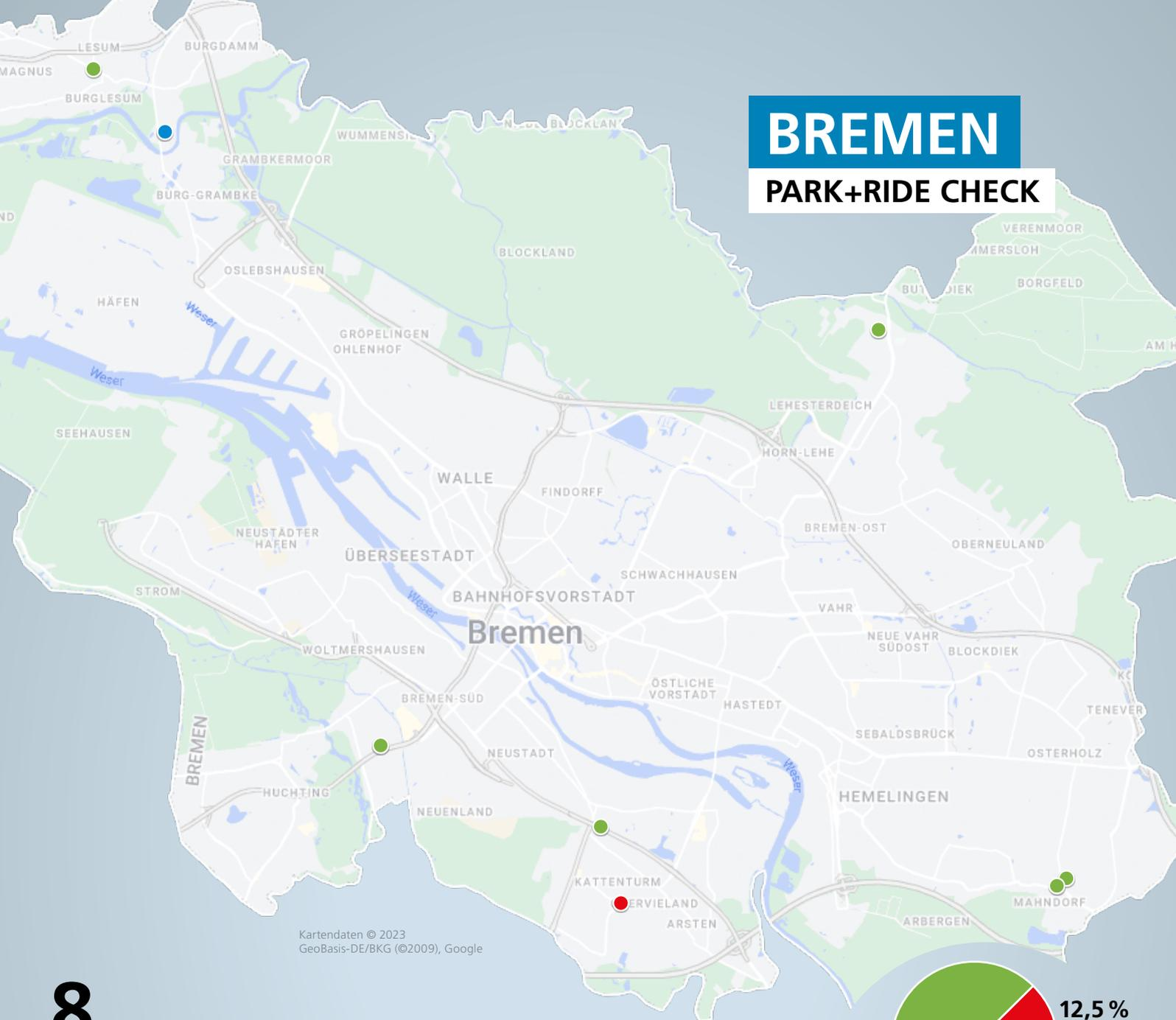
Ort	P+R Platz	PLZ	Straße	ACE-Kreis	Angeb. Ausstg.	Sicherheit	Barrierefreiheit	Zusätzl. Mobil.-Angeb.	Ergebnis*
Angermünde	Bahnhof Angermünde	16278	Gartenstr.	Brandenburg NordOst	60%	80%	50%	25%	Bestanden (10,75)
Bad Saarow	Bahnhof Bad Saarow	15526	Am Güterbahnhof	Berlin	60%	80%	75%	13%	Bestanden (10,25)
Bernau	Bahnhof Bernau	16321	Bahnhofplatz	Brandenburg Ost	80%	100%	75%	25%	Exzellente (13,75)
Bernau	Bahnhof Bernau	16321	Ladestraße	Brandenburg Ost	20%	80%	50%	0%	Durchgefallen (7,0)
Bernau	Bahnhof Bernau Friedenstal	16321	Lenastr.	Brandenburg Ost	80%	100%	75%	13%	Exzellente (13,25)
Blankenfelde	Bahnhof Blankenfelde	18827	Karl-Marx-Str.	Brandenburg West	60%	80%	75%	13%	Bestanden (12,0)
Dahlewitz	Bahnhof Dahlewitz	15827	Bahnhofstr.	Brandenburg West	60%	80%	75%	0%	Bestanden (10,0)
Eberswalde	Bahnhof Eberswalde	16225	Bahnhofsring	Brandenburg NordOst	80%	100%	75%	50%	Exzellente (15,0)
Erkner	Bahnhof Erkner	15537	Julius-Rütgers-Str.	Brandenburg Ost	60%	80%	75%	13%	Bestanden (12,0)
Fredersdorf	S-Bahnhof Fredersdorf	15370	Brückenstr.	Brandenburg Ost	60%	80%	75%	13%	Bestanden (10,25)
Fürstenwalde	Bahnhof Fürstenwalde	15517	Trebuser Str.	Berlin	60%	80%	75%	13%	Bestanden (12,0)
Hoppegarten	S-Bahnhof Hoppegarten	15366	Am Güterbahnhof	Brandenburg Ost	60%	80%	75%	13%	Bestanden (10,0)
Königs Wusterhausen	Bahnhof KW	15711	Scheederstr.	Brandenburg West	60%	60%	50%	0%	Durchgefallen (7,75)
Königs Wusterhausen	Am Güterbahnhof	15711	Storkower Str.	Brandenburg West	60%	80%	75%	0%	Bestanden (10,0)
Mühlenbecker Land	Mühlenbecker Land	16567	Am Fließ	Brandenburg Nord	40%	60%	75%	0%	Durchgefallen (7,75)
Neuenhagen	S-Bahnhof Neuenhagen	15366	Wiesenweg	Brandenburg Ost	60%	80%	75%	13%	Bestanden (11,25)
Oranienburg	Bahnhof Oranienburg	16515	Stralsunder Str.	Brandenburg Nord	80%	80%	75%	25%	Bestanden (12,5)
Perleberg	Bahnhof Perleberg	19348	Lezener Str.	Brandenburg Nord	60%	60%	50%	25%	Bestanden (9,5)
Potsdam	Bahnhof Pirschheide	14471	An der Pirschheide	Brandenburg West	60%	60%	50%	0%	Durchgefallen (7,5)
Prenzlau	Bahnhof Prenzlau	17291	Stettiner Str.	Brandenburg NordOst	60%	60%	75%	25%	Bestanden (10,5)
Schwedt/O.	Bahnhof Schwedt	16303	Bahnhofstr.	Brandenburg NordOst	80%	80%	100%	25%	Exzellente (13,25)
Schwedt/O.	Bahnhof Schwedt Mitte	16303	Am Heizwerk	Brandenburg NordOst	80%	80%	75%	25%	Bestanden (12,0)
Schwielowsee	An der Baumgartenbrücke	14548	An der B1	Brandenburg West	60%	80%	100%	13%	Bestanden (12,0)
Strausberg	S-Bahnhof Strausberg Nord	15344	Am Busbahnhof Strausberg	Brandenburg Ost	80%	80%	100%	13%	Exzellente (13,75)
Strausberg	S-Bahnhof Strausberg Nord	15344	Am Gewerbegebiet	Brandenburg Ost	40%	80%	75%	0%	Bestanden (9,0)
Strausberg	S-Bahnhof Strausberg Stadt	15344	Josef Zettler Ring	Brandenburg Ost	60%	80%	100%	0%	Bestanden (11,5)
Teltow	Bahnhof Teltow Stadt	14513	Gonfrevillestr.	Brandenburg West	60%	80%	75%	38%	Bestanden (12,5)
Velten	Bahnhof Velten	16727	Bahnstr.	Brandenburg Nord	60%	80%	75%	13%	Bestanden (10,5)
Werder	B&R am Bahnhof Werder	14542	Adolf-Damaschke-Str.	Brandenburg West	80%	100%	100%	25%	Exzellente (15,0)
Wittenberge	Bahnhof Wittenberge	19322	Goethestr.	Brandenburg Nord	60%	80%	75%	13%	Bestanden (12,25)
Zepernik	Pankethal	16341	Elbestr.	Brandenburg Ost	80%	80%	75%	0%	Bestanden (11,25)

\*Zwecks Übersichtlichkeit hier nicht aufgeführt: Zusatz- und Abzugspunkte; es ergeben sich daraus teilweise Unterschiede zwischen den angegebenen Prozentwerten der vier Kategorien „Angebot & Ausstattung“, „Sicherheit“, „Barrierefreiheit“ und „zusätzl. Mobilitätsangebote“ und der insgesamt erreichten Punktzahl.



# BREMEN

## PARK+RIDE CHECK



Kartendaten © 2023  
GeoBasis-DE/BKG (©2009), Google

# 8

Getestete  
P+R Anlagen



1

Exzellente



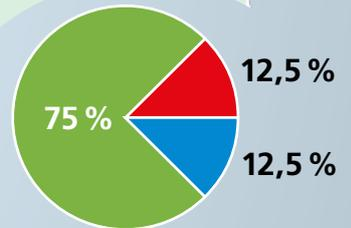
6

Bestanden



1

Durchgefallen



Ort	P+R Platz	PLZ	Straße	ACE-Kreis	Angeb. Ausstg.	Sicher-heit	Barriere-freiheit	Zusätzl. Mobil.-Angeb.	Ergebnis*
Bremen	Borgfeld	28357	Hampfhofsweg 1	Bremen und Umland	60%	80%	75%	13%	Bestanden (10,5)
Bremen	Bahnhof Lesum	28717	Lesumer Heerstr.	Bremen und Umland	60%	80%	75%	13%	Bestanden (10,25)
Bremen	Parkhaus Hinterm Sielhof	28201	Neuländerstr.	Bremen und Umland	80%	100%	75%	13%	Bestanden (12,75)
Bremen	Grolland	28259	Friesländerstr.	Bremen und Umland	80%	80%	50%	0%	Bestanden (9,75)
Bremen	Bahnhof Bremen-Burg	28719	Am Burger Bahnhof	Bremen und Umland	80%	100%	75%	25%	Exzellente (13,25)
Bremen	Kattenturm-Mitte	28277	Anna-Stiegler-Str.	Bremen und Umland	60%	40%	50%	13%	Durchgefallen (7,0)
Bremen	Bahnhof Mahndorf 1	28307	Mahndorfer Bahnhof	Bremen und Umland	60%	80%	75%	25%	Bestanden (10,5)
Bremen	Bahnhof Mahndorf 2	28307	Mahndorfer Str.	Bremen und Umland	60%	80%	75%	0%	Bestanden (10,0)

\*Zwecks Übersichtlichkeit hier nicht aufgeführt: Zusatz- und Abzugspunkte; es ergeben sich daraus teilweise Unterschiede zwischen den angegebenen Prozentwerten der vier Kategorien „Angebot & Ausstattung“, „Sicherheit“, „Barrierefreiheit“ und „zusätzl. Mobilitätsangebote“ und der insgesamt erreichten Punktzahl.

**Bewertete Kategorien:** Angebot & Ausstattung | Sicherheit |  
Barrierefreiheit | Zusätzliche Mobilitätsangebote



**ZEITRAUM** 01.04.2023 – 31.07.2023

## TEST-KATEGORIEN

- \_ Angebot & Ausstattung
- \_ Sicherheit
- \_ Barrierefreiheit
- \_ Zusätzliche Mobilitätsangebote

\_ Es wurden **643** P+R Plätze in allen Bundesländern getestet, davon **8** in Bremen.



## PRÄDIKATVERGABE IN BREMEN



**13 %**  
**EXZELLENT**  
1 P+R Anlage



**75 %**  
**BESTANDEN**  
6 P+R Anlagen



**13 %**  
**DURCHGEFALLEN**  
1 P+R Anlage

## GETESTETE P+R PLÄTZE IN BREMEN SIND ...



**80 %**  
**sicher**



**69 %**  
**barrierefrei**

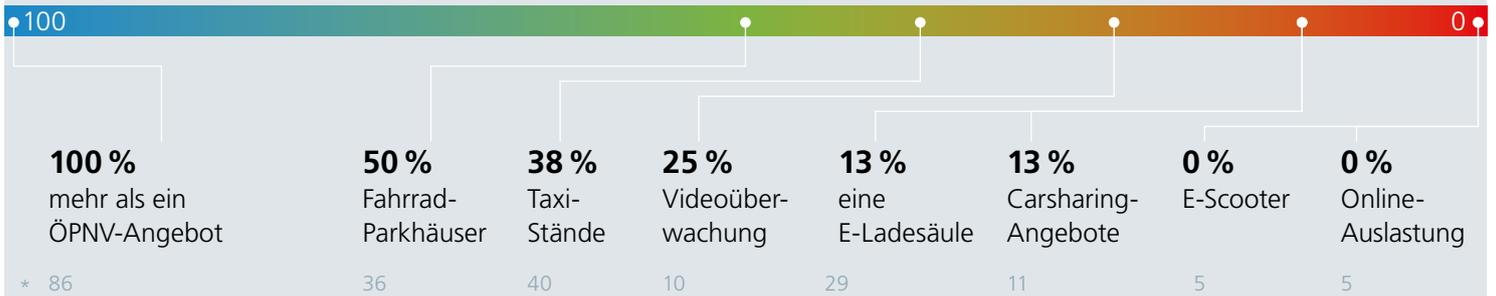


**100 %**  
**kostenfrei**

Alle Daten werden unserem Partner Wheelmap.org für die Markierung barrierefreier Orte zur Verfügung gestellt.

## VON DEN IN BREMEN GETESTETEN P+R PLÄTZEN HABEN ...

\* bundesweiter Wert



**13,25**  
**PUNKTE**

### BESTER P+R PLATZ

- P+R Bahnhof Bremen Burg



**7**  
**PUNKTE**

### SCHLECHTESTER P+R PLATZ

- P+R Kattenturm-Mitte Bremen

Durchschnittliche Punkte: 10,50

Maximal erreichbare Punktzahl: 18

Ihr Ansprechpartner für das Bundesland Bremen:

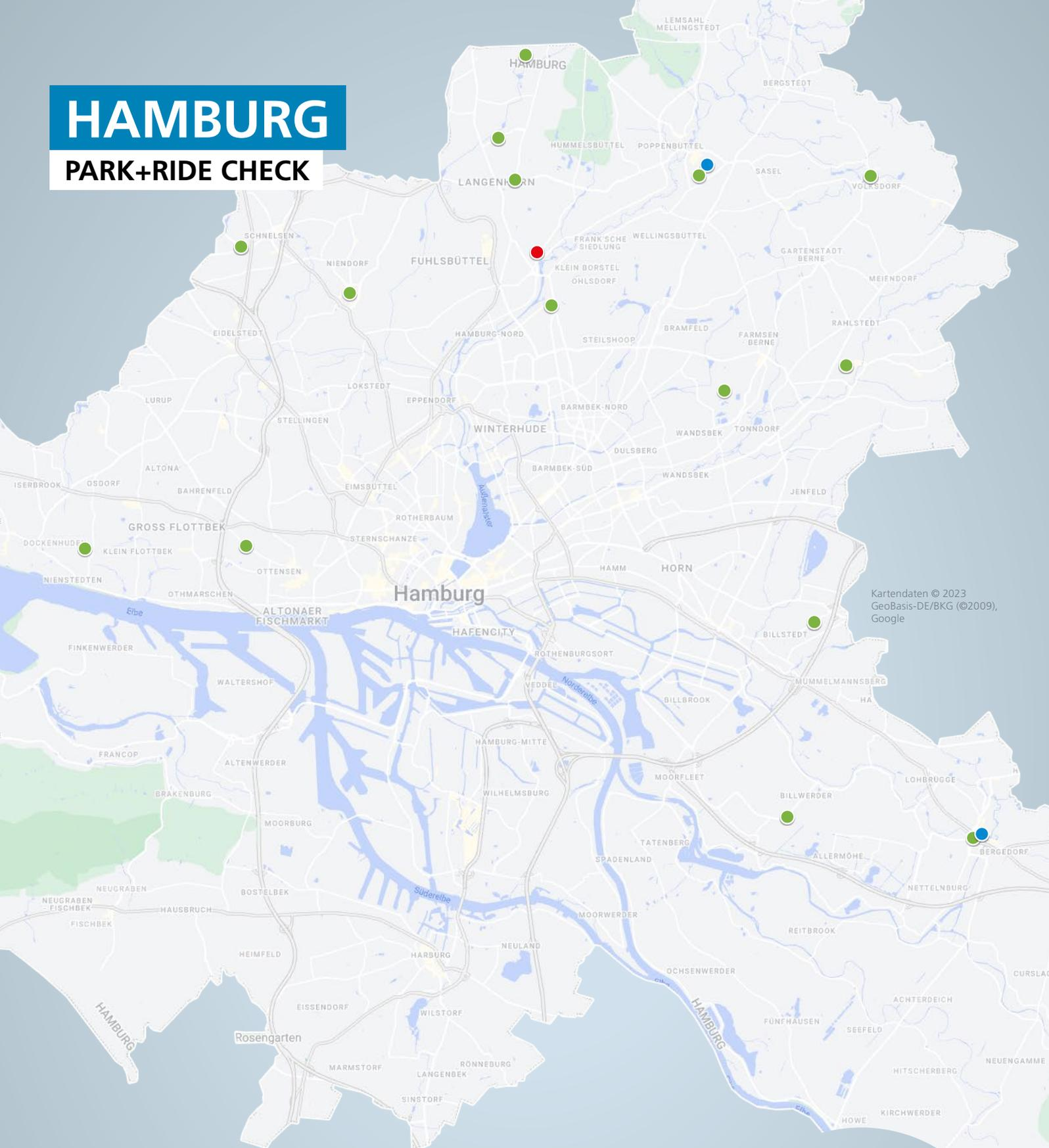
Felix Tiemann, +49 151 443673316 | felix.tiemann@ace.de



www.ace-clubinitiative.de

# HAMBURG

## PARK+RIDE CHECK



Kartendaten © 2023  
GeoBasis-DE/BKG (©2009),  
Google

# 18

Getestete  
P+R Anlagen



2

Exzellent



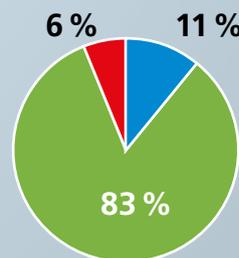
15

Bestanden



1

Durchgefallen



**Bewertete Kategorien:** Angebot & Ausstattung | Sicherheit |  
Barrierefreiheit | Zusätzliche Mobilitätsangebote



**ZEITRAUM** 01.04.2023 – 31.07.2023

## TEST-KATEGORIEN

- \_ Angebot & Ausstattung
  - \_ Sicherheit
  - \_ Barrierefreiheit
  - \_ Zusätzliche Mobilitätsangebote
- \_ Es wurden **643** P+R Plätze in allen Bundesländern getestet, davon **18** in Hamburg.



## PRÄDIKATVERGABE IN HAMBURG



**11 %**  
**EXZELLENT**  
2 P+R Anlagen



**83 %**  
**BESTANDEN**  
15 P+R Anlagen



**6 %**  
**DURCHGEFALLEN**  
1 P+R Anlage

## GETESTETE P+R PLÄTZE IN HAMBURG SIND ...



**88 %**  
**sicher**



**78 %**  
**barrierefrei**

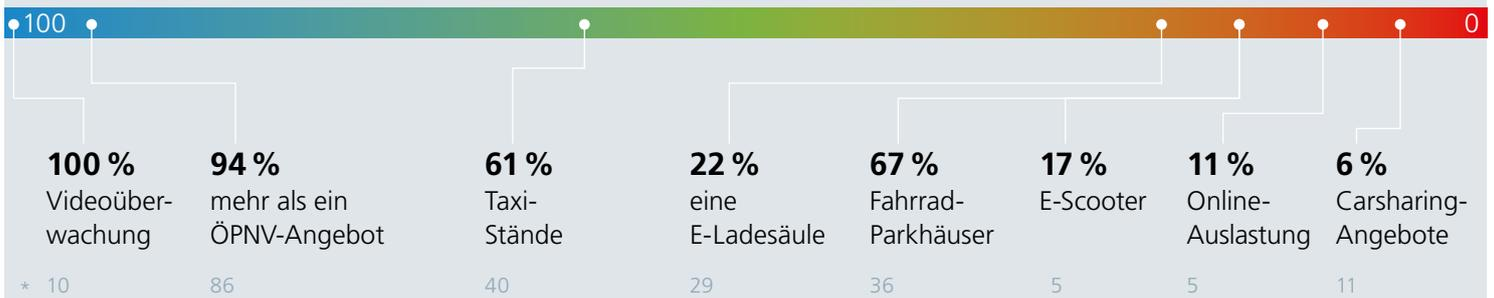


**0 %**  
**kostenfrei**

Alle Daten werden unserem Partner Wheelmap.org für die Markierung barrierefreier Orte zur Verfügung gestellt.

## VON DEN IN HAMBURG GETESTETEN P+R PLÄTZEN HABEN ...

\* bundesweiter Wert



**14,25**  
PUNKTE

### BESTER P+R PLATZ

- P+R Popenbüttel Hamburg



**7,25**  
PUNKTE

### SCHLECHTESTER P+R PLATZ

- P+R Fuhlsbüttel Hamburg

Durchschnittliche Punkte: 11,11

Maximal erreichbare Punktzahl: 18

**Ihr Ansprechpartner für das Bundesland Hamburg:**  
Rüdiger Rohlf, +49 160 7009264 | ruediger.rohlf@ace.de



www.ace-clubinitiative.de

# HAMBURG

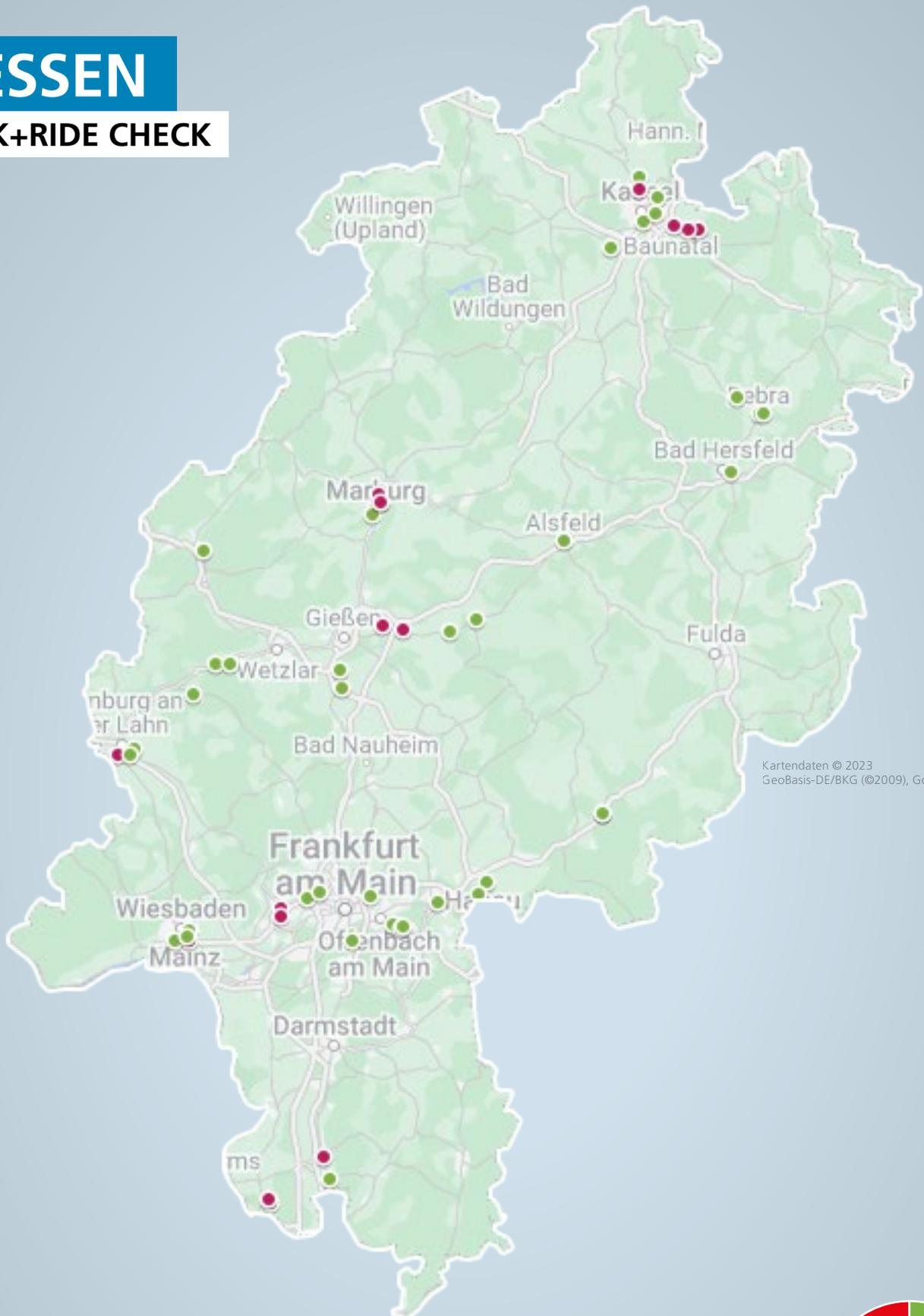
## PARK+RIDE CHECK

Ort	P+R Platz	PLZ	Straße	ACE-Kreis	Angeb. Ausstg.	Sicherheit	Barrierefreiheit	Zusätzl. Mobil.-Angeb.	Ergebnis*
Hamburg	Bahrenfeld	22761	Friedensallee 302	Hamburg	40%	80%	75%	25%	Bestanden (10,0)
Hamburg	Doberaner Weg	22143	Doberaner Weg16	Hamburg	60%	80%	75%	25%	Bestanden (10,75)
Hamburg	Foorthkamp	22419	Foorthkamp	Hamburg	60%	80%	100%	38%	Bestanden (11,75)
Hamburg	Fuhlsbüttel	22339	Bergkoppelweg/Wacholderweg	Hamburg	20%	60%	75%	13%	Durchgefallen (7,25)
Hamburg	Kiwittsmoor	22419	Kiwittsmoor 46	Hamburg	40%	80%	100%	50%	Bestanden (11,0)
Hamburg	Langhorner Markt	22415	Tangstedter Landstr. 1	Hamburg	60%	80%	75%	38%	Bestanden (10,75)
Hamburg	Mittlerer Landweg	21033	Mittlerer Landweg	Hamburg	60%	100%	75%	25%	Bestanden (11,75)
Hamburg	Niendorf-Markt	22459	Paul-Sorge-Str. 4	Hamburg	40%	100%	75%	0%	Bestanden (10,0)
Hamburg	Olsdorf	22335	Sommerkamp	Hamburg	40%	100%	75%	25%	Bestanden (10,5)
Hamburg	Parkhaus Bergedorf	21033	Bergedorferstr. 85a	Hamburg	60%	80%	75%	25%	Bestanden (10,75)
Hamburg	Parkhaus Farmsener Landstr.	22359	Farmsener Landstr. 202	Hamburg	60%	80%	75%	25%	Bestanden (11,0)
Hamburg	Parkhaus Johann-Meyer Str.	21031	Johann-Meyer-Str. 2	Hamburg	80%	80%	75%	38%	Exzellente (13,25)
Hamburg	Popenbüttel	22391	Tennigkeitsweg 1b	Hamburg	60%	100%	75%	0%	Bestanden (11,25)
Hamburg	Popenbüttel	22391	Stormarnplatz 3	Hamburg	80%	100%	100%	50%	Exzellente (14,25)
Hamburg	Schnelsen	22457	Pinneberger Str. 30	Hamburg	60%	100%	75%	25%	Bestanden (12,0)
Hamburg	Steinfurther Allee	22117	Möllner Landstr. 227	Hamburg	60%	80%	75%	25%	Bestanden (12,0)
Hamburg	Trabrennbahn	22159	Traberweg	Hamburg	40%	100%	75%	50%	Bestanden (11,5)
Hamburg	Winckelmann Str.	22609	Winckelmann Str.1	Hamburg	60%	100%	50%	13%	Bestanden (10,25)

\*Zwecks Übersichtlichkeit hier nicht aufgeführt: Zusatz- und Abzugspunkte; es ergeben sich daraus teilweise Unterschiede zwischen den angegebenen Prozentwerten der vier Kategorien „Angebot & Ausstattung“, „Sicherheit“, „Barrierefreiheit“ und „zusätzl. Mobilitätsangebote“ und der insgesamt erreichten Punktzahl.

# HESSSEN

## PARK+RIDE CHECK



# 55

Getestete  
P+R Anlagen



Exzellente



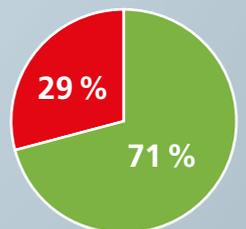
## 40

Bestanden



## 15

Durchgefallen



**Bewertete Kategorien:** Angebot & Ausstattung | Sicherheit |  
Barrierefreiheit | Zusätzliche Mobilitätsangebote



**ZEITRAUM** 01.04.2023 – 31.07.2023

## TEST-KATEGORIEN

- \_ Angebot & Ausstattung
- \_ Sicherheit
- \_ Barrierefreiheit
- \_ Zusätzliche Mobilitätsangebote

\_ Es wurden **643** P+R Plätze in allen Bundesländern getestet, davon **55** in Hessen.



## PRÄDIKATVERGABE IN HESSEN



0 %  
**EXZELLENT**



73 %  
**BESTANDEN**  
40 P+R Anlagen



27 %  
**DURCHGEFALLEN**  
15 P+R Anlagen

## GETESTETE P+R PLÄTZE IN HESSEN SIND ...



66 %  
**sicher**



60 %  
**barrierefrei**

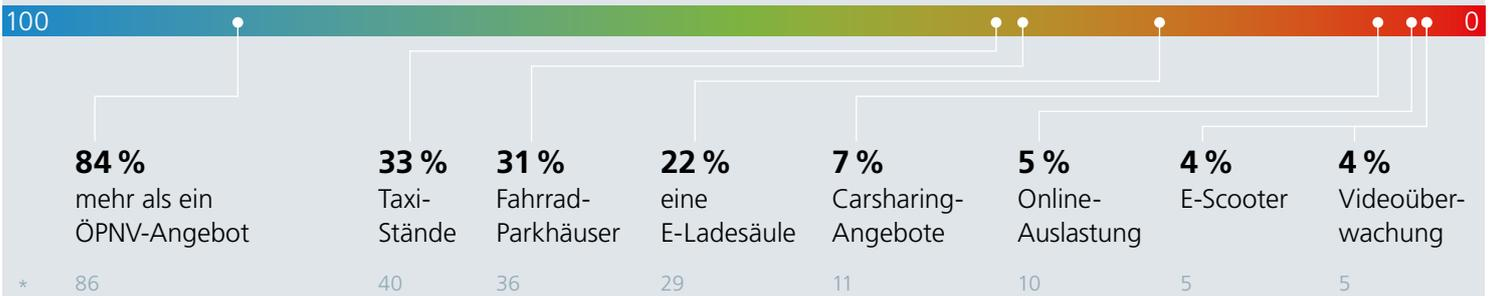


80 %  
**kostenfrei**

Alle Daten werden unserem Partner Wheelmap.org für die Markierung barrierefreier Orte zur Verfügung gestellt.

## VON DEN IN HESSEN GETESTETEN P+R PLÄTZEN HABEN ...

\* bundesweiter Wert



13  
PUNKTE

### BESTER P+R PLATZ

- P+R Bahnhof Langenselbold



5  
PUNKTE

### SCHLECHTESTE P+R PLÄTZE

- P+R Dammstraße Bensheim,
- P+R Bahnhof Bad Soden-Salmünster,
- P+R Mainzer Straße West Wiesbaden

Durchschnittliche Punkte: 8,82

Maximal erreichbare Punktzahl: 18

## Ihre Ansprechpartner für das Bundesland Hessen:

Falk Hoffmann, +49 171 4826232 | falk.hoffmann@ace.de

Volker Schork, +49 175 6955353 | volker.schork@ace.de



# HESSSEN

## PARK+RIDE CHECK

Ort	P+R Platz	PLZ	Straße	ACE-Kreis	Angeb. Ausstg.	Sicherheit	Barrierefreiheit	Zusätzl. Mobil.-Angeb.	Ergebnis
Alsfeld	Bahnhof Alsfeld	36304	Bahnhofstraße 122	Mittelhessen	60%	80%	75%	13%	Bestanden (10,0)
Bad Hersfeld	P+R 1 Bad Hersfeld	36251	Heinrich-Börner-Straße	Nordhessen-Ost	60%	80%	75%	13%	Bestanden (10,25)
Bad Soden-Salmünster	P+R Bahnhof Bad Soden-Salmünster	63628	Fuldaer Straße 33	Main-Kinzig/Wetterau	60%	20%	25%	0%	Durchgefallen (5,0)
Bad Soden-Salmünster	P+R 2 Bahnhof Bad Soden-Salmünster	63628	Fuldaer Straße 33	Main-Kinzig/Wetterau	40%	80%	50%	25%	Bestanden (8,5)
Baunatal-Großenritte	Bahnhof Großenritte	34225	Schauenburger Straße	Nordhessen	60%	60%	50%	13%	Bestanden (8,25)
Bebra	P+R 1 Bebra Bf	36179	Bahnhofstraße	Nordhessen-Ost	40%	80%	50%	0%	Bestanden (8,0)
Bebra	P+R 2 Bebra Bf	36179	Gilfershäuser Straße	Nordhessen-Ost	60%	80%	75%	0%	Bestanden (10,0)
Bensheim	Dammstraße Parkplatz P+R	64625	Dammstr. 3	Darmstadt-Starkenburg	40%	40%	25%	0%	Durchgefallen (5,0)
Buseck	Bahnhof Buseck	35418	Bahnhofstraße 14	Mittelhessen	60%	60%	50%	0%	Durchgefallen (7,75)
Dillenburg	P+R Dillenburg Bhf	35683	Bahnhofstraße	Lahn/Dill	60%	60%	50%	13%	Bestanden (8,25)
Eschborn	Eschborn, Südbahnhof	65760	Stuttgarter Straße 1	Rhein-Main	60%	80%	75%	50%	Bestanden (11,0)
Frankfurt am Main	P+R 1 Sindlingen	65931	Sindlinger Bahnstraße	Rhein-Main	60%	40%	25%	25%	Durchgefallen (6,5)
Frankfurt am Main	Heerstraße P 1	60488	Heerstraße	Rhein-Main	60%	60%	75%	0%	Bestanden (9,0)
Frankfurt am Main	Ffm Borsigallee	60388	Borsigallee 24a	Rhein-Main	40%	100%	75%	0%	Bestanden (11,0)
Grünberg	Bahnhof Grünberg	35305	Bahnhofstraße 36	Mittelhessen	60%	60%	50%	13%	Bestanden (8,5)
Hanau	P+R Bahnhof Wilhelmsbad	63454	Bergallee 18	Main-Kinzig/Wetterau	60%	80%	100%	13%	Bestanden (11,5)
Heppenheim	Bahnhof Heppenheim	64646	Goethestraße 3	Darmstadt-Starkenburg	40%	80%	75%	13%	Bestanden (10,25)
Kassel	Kassel-Auestadion	32141	Damaschkestraße	Nordhessen	60%	40%	75%	13%	Bestanden (8,0)
Kassel	Kassel, Ihringshäuser Str.	34125	Ihringshäuser Straße	Nordhessen	60%	60%	50%	25%	Bestanden (10,0)
Kassel	Kassel, Leistersche Wiese	34123	Platz der Deutschen Einheit	Nordhessen	40%	40%	100%	0%	Bestanden (8,0)
Kaufungen	Kaufungen-Oberkaufungen	34260	Niester Straße	Nordhessen	60%	60%	25%	0%	Durchgefallen (7,25)
Kaufungen	Niederkaufungen Mitte	34260	Am Bahnhof 1	Nordhessen	60%	40%	50%	13%	Durchgefallen (7,0)
Kaufungen	Papierfabrik Kaufungen	34260	Leipziger Straße	Nordhessen	60%	40%	50%	13%	Durchgefallen (6,75)
Lampertheim	Eugen-Schreiber-Straße	68623	Eugen-Schreiber-Straße	Darmstadt-Starkenburg	60%	60%	75%	38%	Bestanden (10,75)
Lampertheim	Ringstraße	68623	Ringstraße	Darmstadt-Starkenburg	60%	40%	50%	13%	Durchgefallen (7,25)
Langenselbold	P+R Bahnhof Langenselbold	63505	Am Bahnhof 1	Main-Kinzig/Wetterau	80%	80%	75%	25%	Bestanden (13,0)
Langgöns	Bahnhof Langgöns	35428	Bahnhofstraße 9	Mittelhessen	60%	60%	75%	13%	Bestanden (9,5)
Leun	P+R Bhf Stockhausen	35638	Bahnhofstraße 17	Lahn/Dill	40%	80%	50%	0%	Bestanden (8,0)
Leun	P+R Lahnbahnhof	35638	Lahnbahnhof	Lahn/Dill	60%	80%	50%	13%	Bestanden (9,25)
Liederbach	Liederbach Süd P1	65835	Sindlinger Weg	Rhein-Main	40%	60%	50%	13%	Durchgefallen (7,25)
Limburg	P+R Blumenröder Straße	65549	Blumenröder Straße	Lahn/Dill	20%	60%	25%	25%	Durchgefallen (6,50)
Limburg	P+R Eschhofen	65552	Bahnhofstraße 38	Lahn/Dill	40%	80%	75%	0%	Bestanden (9,25)
Limburg	P+R Parkhaus Limburg Süd	65552	Londoner Straße	Lahn/Dill	60%	80%	75%	13%	Bestanden (12,25)
Linden	Bahnhof Linden	35440	Bahnhofstraße 122	Mittelhessen	60%	80%	50%	13%	Bestanden (9,0)
Marburg	P+R Gassmannstadion	35037	Am Herrenfeld 18	Marburg/Biedenkopf	40%	80%	75%	38%	Bestanden (11,0)



# HESSSEN

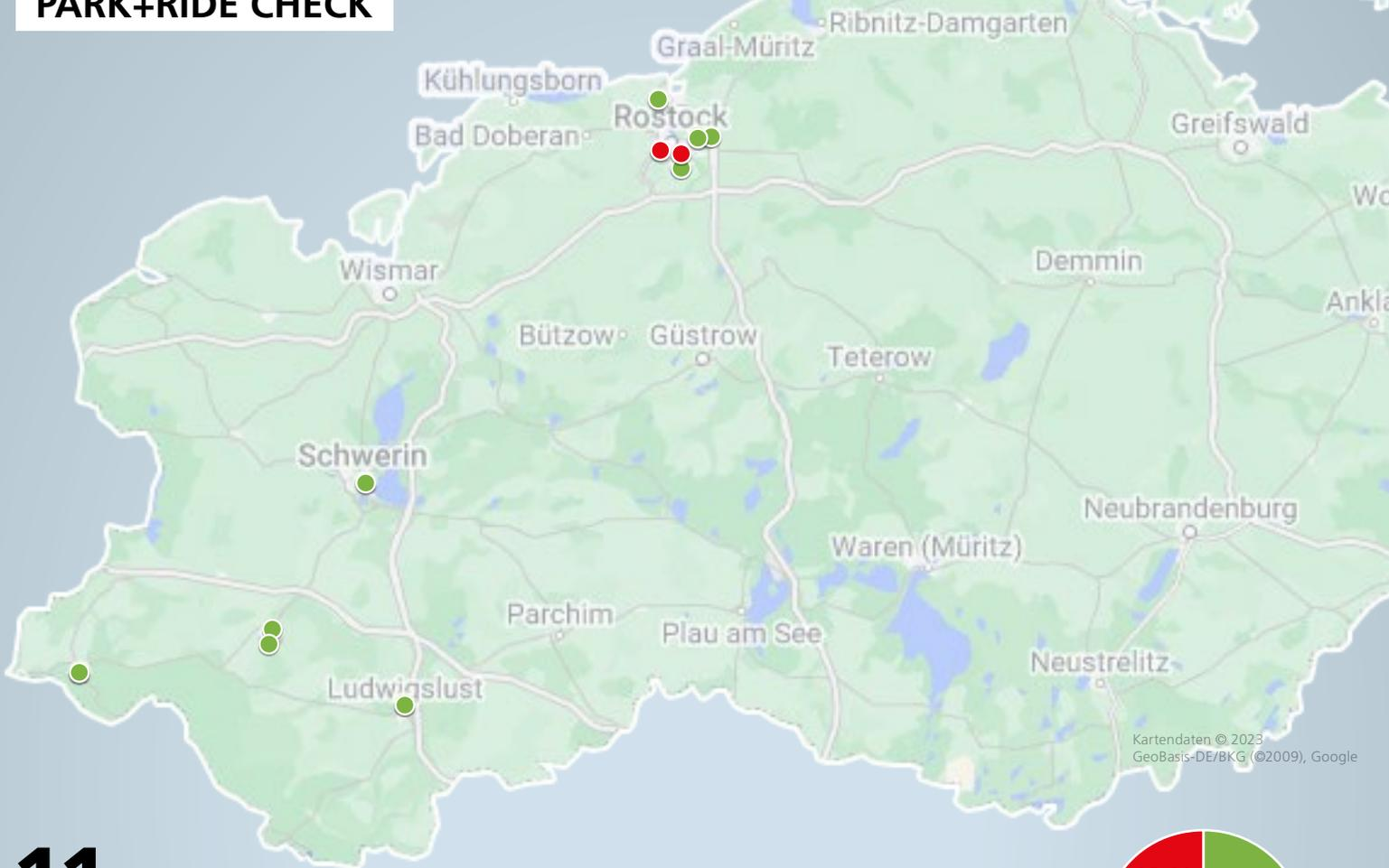
## PARK+RIDE CHECK

Ort	P+R Platz	PLZ	Straße	ACE-Kreis	Angeb. Ausstg.	Sicherheit	Barrierefreiheit	Zusätzl. Mobil.-Angeb.	Ergebnis*
Marburg	P+R Hauptbahnhof	35039	Krummbogen 2	Marburg/Biedenkopf	60%	80%	100%	25%	Bestanden (11,5)
Marburg	P+R Messeparkplatz	35039	Messeplatz	Marburg/Biedenkopf	40%	20%	75%	13%	Durchgefallen (6,25)
Marburg	P+R Stadtmitte	35039	Ernst-Giller-Straße 12	Marburg/Biedenkopf	0%	80%	50%	0%	Durchgefallen (6,75)
Mücke-Flensungen	Bahnhof Mücke	35325	Bahnhofstraße 102	Mittelhessen	60%	80%	50%	0%	Bestanden (9,25)
Neu-Isenburg	Neu-Isenburg Stadtgrenze	63263	Isenburger Schneise 200	Rhein-Main	60%	60%	75%	25%	Bestanden (9,5)
Offenbach am Main	Bieber 1	63073	Poststraße 11	Rhein-Main	60%	80%	50%	13%	Bestanden (9,75)
Offenbach am Main	Bieber 2	63073	Postraße	Rhein-Main	60%	80%	50%	13%	Bestanden (9,75)
Offenbach am Main	Waldhof (OF) 1	63073	Seligenstädter Straße	Rhein-Main	60%	60%	75%	0%	Bestanden (9,0)
Offenbach am Main	Waldhof (OF) 2	63073	Seligenstädter Straße	Rhein-Main	60%	60%	75%	0%	Bestanden (9,0)
Reiskirchen	Bahnhof Reiskirchen	35447	Grünbergerstraße 36	Mittelhessen	60%	60%	50%	0%	Durchgefallen (7,75)
Rodenbach	P+R Bahnhof Rodenbach	63517	Hainbornstraße	Main-Kinzig/Wetterau	80%	80%	50%	13%	Bestanden (10,0)
Rotenburg an der Fulda	P+R Rotenburg/Fulda P1	36199	Zum Güterbahnhof	Nordhessen-Ost	60%	60%	50%	13%	Bestanden (9,5)
Vellmar	Vellmar Nord	34246	L3386	Nordhessen	60%	80%	75%	13%	Bestanden (10,75)
Vellmar	Vellmar Dörnbergstraße	34246	Dörnbergstraße	Nordhessen	40%	60%	50%	0%	Durchgefallen (7,25)
Viernheim	Oef Bahnhof	68519	Berliner Ring	Darmstadt-Starkenburg	80%	60%	75%	13%	Bestanden (11,25)
Weilburg	P+R Bahnhof Weilburg	35781	Löhnberger Weg	Lahn/Dill	20%	80%	75%	13%	Bestanden (9,25)
Wiesbaden	Kahlemühle	65199	Saarstraße	Rhein-Main	40%	80%	75%	0%	Bestanden (8,75)
Wiesbaden	Moltkering	65189	Moltkering	Rhein-Main	60%	80%	25%	13%	Bestanden (8,0)
Wiesbaden	Mainzer Straße West	65189	Mainzer Straße 125	Rhein-Main	20%	60%	25%	0%	Durchgefallen (5,0)
Wiesbaden	Mainzer Str. Ost	65189	Mainzer Straße	Rhein-Main	20%	80%	75%	0%	Bestanden (8,0)

\*Zwecks Übersichtlichkeit hier nicht aufgeführt: Zusatz- und Abzugspunkte; es ergeben sich daraus teilweise Unterschiede zwischen den angegebenen Prozentwerten der vier Kategorien „Angebot & Ausstattung“, „Sicherheit“, „Barrierefreiheit“ und „zusätzl. Mobilitätsangebote“ und der insgesamt erreichten Punktzahl.

# MECKLENBURG-VORPOMMERN

## PARK+RIDE CHECK



# 11

Getestete  
P+R Anlagen



—

Exzellente



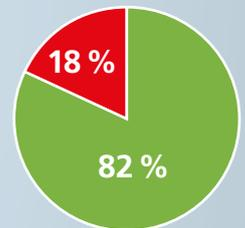
9

Bestanden



2

Durchgefallen



Ort	P+R Platz	PLZ	Straße	ACE-Kreis	Angeb. Ausstg.	Sicherheit	Barrierefreiheit	Zusätzl. Mobil.-Angeb.	Ergebnis*
Boizenburg	Bahnhof Boizenburg	19258	Bahnhofstr.	MV West	60%	80%	75%	13%	Bestanden (10,25)
Hagenow	Hagenow Land	19230	Eisenbahnstr.	MV West	60%	80%	50%	13%	Bestanden (9,25)
Hagenow	Hagenow Stadt	19230	Poststr.	MV West	40%	80%	75%	0%	Bestanden (10,0)
Ludwigslust	Bahnhof Ludwigslust	19288	Rudolf-Tarnow-Str.	MV West	80%	80%	75%	13%	Bestanden (12,75)
Rostock	Dierkower Allee	18146	Dierkower Alle	MV Mitte	40%	80%	75%	13%	Bestanden (9,75)
Rostock	Dierkower Kreuz	18146	Gutenbergstr.	MV Mitte	80%	80%	75%	0%	Bestanden (11,75)
Rostock	Südstadt	18059	Erich-Schlesinger Str.	MV Mitte	40%	0%	50%	0%	Durchgefallen (3,5)
Rostock	Südblick	18059	Nobelstr.	MV Mitte	60%	80%	75%	0%	Bestanden (10,5)
Rostock	Barnsdorfer Ring	18057	Großer Schaßer Weg	MV Mitte	0%	40%	75%	0%	Durchgefallen (5,0)
Rostock	Flensburger Str.	18109	An der Stadtautobahn	MV Mitte	60%	60%	75%	13%	Bestanden (9,5)
Schwerin	Helios Krankenhaus	19055	Dr. G. Benjamin-Str.	MV West	80%	80%	75%	0%	Bestanden (11,0)

\*Zwecks Übersichtlichkeit hier nicht aufgeführt: Zusatz- und Abzugspunkte; es ergeben sich daraus teilweise Unterschiede zwischen den angegebenen Prozentwerten der vier Kategorien „Angebot & Ausstattung“, „Sicherheit“, „Barrierefreiheit“ und „zusätzl. Mobilitätsangebote“ und der insgesamt erreichten Punktzahl.

**Bewertete Kategorien:** Angebot & Ausstattung | Sicherheit |  
Barrierefreiheit | Zusätzliche Mobilitätsangebote



ZEITRAUM 01.04.2023 – 31.07.2023

TEST-KATEGORIEN

- \_ Angebot & Ausstattung
- \_ Sicherheit
- \_ Barrierefreiheit
- \_ Zusätzliche Mobilitätsangebote

\_ Es wurden **643** P+R Plätze in allen Bundesländern getestet, davon **11** in Mecklenburg-Vorpommern.



PRÄDIKATVERGABE IN MECKLENBURG-VORPOMMERN

**0 %**  
EXZELLENT

**82 %**  
BESTANDEN  
9 P+R Anlagen

**18 %**  
DURCHGEFALLEN  
2 P+R Anlagen

GETESTETE P+R PLÄTZE IN MECKLENBURG-VORPOMMERN SIND ...

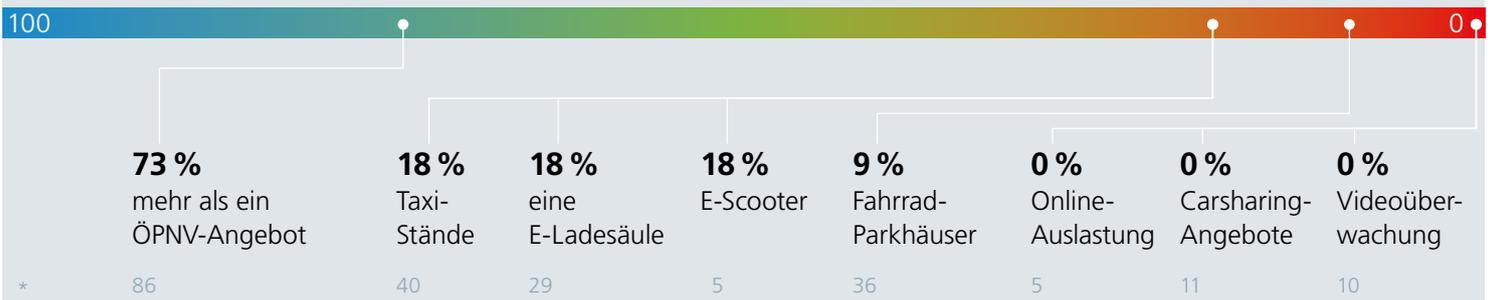
**67 %**  
sicher

**70 %**  
barrierefrei

**100 %**  
kostenfrei

Alle Daten werden unserem Partner Wheelmap.org für die Markierung barrierefreier Orte zur Verfügung gestellt.

VON DEN IN MECKLENBURG-VORPOMMERN GETESTETEN P+R PLÄTZEN HABEN ... \* bundesweiter Wert



**12,75 PUNKTE**  
**BESTER P+R PLATZ**  
• P+R Bahnhof Ludwigslust

**3,5 PUNKTE**  
**SCHLECHTESTER P+R PLATZ**  
• P+R Südstadt Rostock

Durchschnittliche Punkte: 9,39    Maximal erreichbare Punktzahl: 18

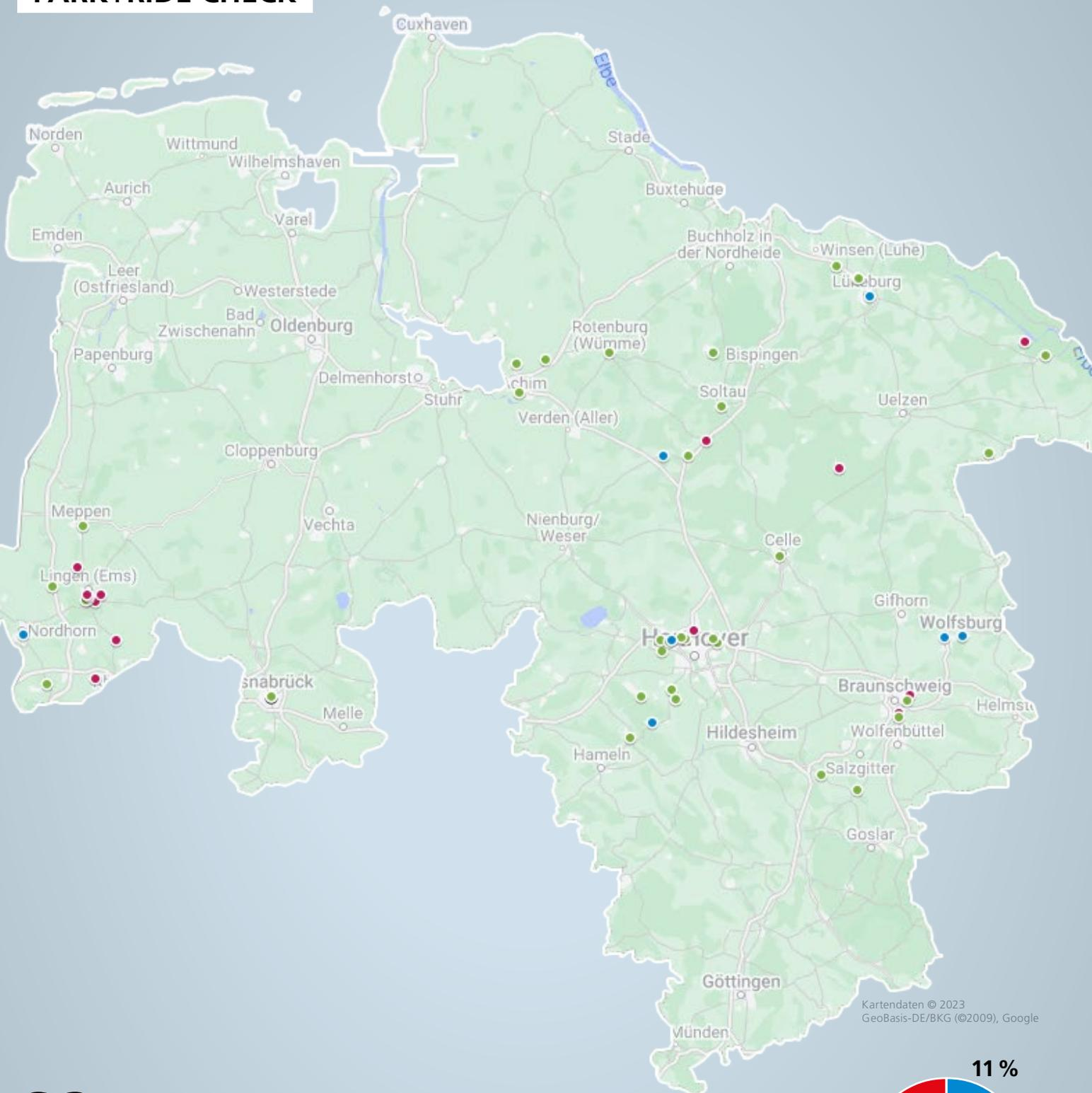
Ihr Ansprechpartner für das Bundesland Mecklenburg-Vorpommern:

Frank Fleischhauer, +49 175 2647463 | frank.fleischhauer@ace.de



# NIEDERSACHSEN

## PARK+RIDE CHECK



Kartendaten © 2023  
GeoBasis-DE/BKG (©2009), Google

# 62

Getestete  
P+R Anlagen



7

Exzellente



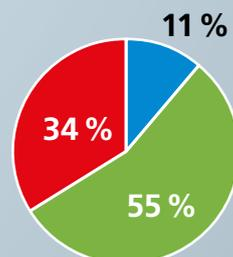
34

Bestanden



21

Durchgefallen



**Bewertete Kategorien:** Angebot & Ausstattung | Sicherheit |  
Barrierefreiheit | Zusätzliche Mobilitätsangebote



TEST-KATEGORIEN

- \_ Angebot & Ausstattung
- \_ Sicherheit
- \_ Barrierefreiheit
- \_ Zusätzliche Mobilitätsangebote

\_ Es wurden **643** P+R Plätze in allen Bundesländern getestet, davon **62** in Niedersachsen.



PRÄDIKATVERGABE IN NIEDERSACHSEN



**11 %**  
**EXZELLENT**  
7 P+R Anlagen



**55 %**  
**BESTANDEN**  
34 P+R Anlagen



**34 %**  
**DURCHGEFALLEN**  
21 P+R Anlagen

GETESTETE P+R PLÄTZE IN NIEDERSACHSEN SIND ...



**56 %**  
**sicher**



**66 %**  
**barrierefrei**

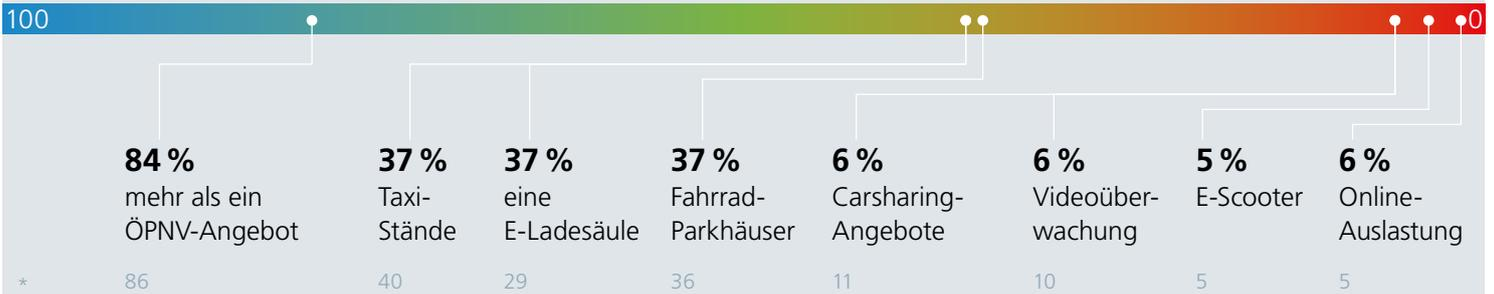


**89 %**  
**kostenfrei**

Alle Daten werden unserem Partner Wheelmap.org für die Markierung barrierefreier Orte zur Verfügung gestellt.

VON DEN IN NIEDERSACHSEN GETESTETEN P+R PLÄTZEN HABEN ...

\* bundesweiter Wert



**14,5**  
**PUNKTE**  
**BESTER P+R PLATZ**

- P+R Bahnhof Wolfsburg



**4**  
**PUNKTE**  
**SCHLECHTESTE P+R PLÄTZE**

- P+R Langenhagen Mitte,
- P+R Petzvalstr. Braunschweig,
- P+R Alte Haselünner Straße Lingen (Ems)

Durchschnittliche Punkte: 9,10

Maximal erreichbare Punktzahl: 18

Ihre Ansprechpartner für das Bundesland Niedersachsen:

Rüdiger Rohlf, +49 160 7009264 | ruediger.rohlf@ace.de  
Felix Tiemann, +49 151 443673316 | felix.tiemann@ace.de  
Jael Rachel Räker, +49 151 20009790 | jael.raeker@ace.de



# NIEDERSACHSEN

## PARK+RIDE CHECK

Ort	P+R Platz	PLZ	Straße	ACE-Kreis	Angeb. Ausstg.	Sicherheit	Barrierefreiheit	Zusätzl. Mobil.-Angeb.	Ergebnis
Achim	Bahnhof Achim.	28832	Bahnhofsvorplatz	Bremen und Umland	60%	80%	75%	38%	Bestanden (11,5)
Bad Bentheim	Bahnhof Bad Bentheim	48455	Bahnhofstraße	Osnabrück-Emsland	60%	80%	100%	25%	Bestanden (12,5)
Bad Fallingb.ostel	Bahnhof Bad Fallingb.ostel	29683	Am Bahnhof	Südheide	60%	40%	75%	0%	Bestanden (9,0)
Bad Fallingb.ostel	Bahnhof Dorfmark	29683	Becklingerstraße	Südheide	60%	40%	0%	0%	Durchgefallen (5,5)
Bad Münder	Bahnhof Bad Münder	31848	Am Deisterbahnhof	Hannover und Umland	60%	60%	75%	13%	Bestanden (9,25)
Baddeckenstedt	Bahnhof Baddeckenstedt	38271	Zur Post	Niedersachsen-Mitte	60%	80%	75%	13%	Bestanden (10,5)
Bardowick	Bahnhof Bardowick	21357	Vögels. Weg 7	Nordheide	60%	40%	25%	0%	Durchgefallen (6,0)
Bardowick	Parkplatz P1	21357	Bahnhofstr.	Nordheide	60%	60%	75%	0%	Bestanden (9,0)
Barsinghausen	Bahnhof Barsinghausen-Egetorf	30890	Wenigerstr, 81	Hannover und Umland	80%	60%	75%	13%	Bestanden (10,75)
Braunschweig	Petzvalstr.	38104	Petzvalstr. 53	Braunschweig	40%	40%	0%	0%	Durchgefallen (4,0)
Braunschweig	Gänsekamp	38104	Gänsekamp	Braunschweig	20%	80%	75%	0%	Bestanden (8,0)
Braunschweig	Rote Wiese	38124	Salzdahlumer Str.	Braunschweig	20%	80%	25%	0%	Durchgefallen (6,0)
Braunschweig	Thüringerplatz	38124	Thüringer Platz	Braunschweig	80%	80%	100%	0%	Bestanden (12,0)
Celle	Parkhaus am Bahnhof	29221	Trüllerstraße	Südheide	40%	100%	75%	50%	Bestanden (12,75)
Dannenberg	Bahnhof Dannenberg	29451	Am Ostbahnhof 1a	Ostheide	80%	60%	100%	25%	Bestanden (13,0)
Dörpen	P+R Bahnhof Dörpen	26892	Neudörpener Straße	Osnabrück-Emsland	40%	40%	25%	0%	Durchgefallen (5,0)
Emsbüren	P+R Bahnhof Leschede	48488	Asternstraße	Osnabrück-Emsland	60%	0%	75%	0%	Durchgefallen (6,0)
Geeste	Parkplatz Bahnhof Geeste	49744	Bahnhofstraße	Osnabrück-Emsland	40%	20%	50%	0%	Durchgefallen (5,0)
Hannover	Stöcken	30149	Mecklenheiderstr. 125	Hannover und Umland	80%	60%	75%	13%	Bestanden (10,75)
Hannover	Planeten Centrum	30823	Sandstr.3	Hannover und Umland	80%	80%	100%	13%	Bestanden (12,25)
Hannover	Pascalstraße	30419	Pascalstraße	Hannover und Umland	40%	60%	75%	0%	Bestanden (8,0)
Hannover	Bothfeld	30659	Riethorst	Hannover und Umland	60%	80%	75%	13%	Bestanden (10,25)
Hannover	Kurze-Kamp	30657	Bischof-von-Kettler-Str.	Hannover und Umland	40%	100%	75%	0%	Bestanden (10,0)
Hannover	Nordhafen 2	30419	Hansastr.	Hannover und Umland	80%	80%	100%	25%	Bestanden (12,5)
Hannover	Nordhafen 1	30419	Schauenburger Landstr.	Hannover und Umland	40%	60%	25%	0%	Durchgefallen (6,0)
Hannover	Wissenschaftspark	30419	Jädekamp	Hannover und Umland	80%	100%	100%	25%	Exzell. ent (13,5)
Haren (Ems)	P+R Bahnhof Haren (Ems)	49733	Heinrichstraße	Osnabrück-Emsland	60%	20%	25%	13%	Durchgefallen (5,25)
Hitzacker	Bahnhof Hitzacker	29456	Am Bahnhof	Ostheide	40%	40%	25%	0%	Durchgefallen (4,75)
Langenhagen	Langenhagen Mitte	30855	Brüsselerstr. 2	Hannover und Umland	60%	20%	0%	0%	Durchgefallen (4,0)
Lingen (Ems)	P+R Alte Haselünner Straße	49808	Alte Haselünner Straße	Osnabrück-Emsland	40%	0%	50%	0%	Durchgefallen (4,0)
Lingen (Ems)	P+R Hedionklinik	49811	Zur Dille	Osnabrück-Emsland	40%	20%	50%	0%	Durchgefallen (5,0)
Lingen (Ems)	P+R Jägerplatz	49811	Jägerplatz 11	Osnabrück-Emsland	60%	20%	50%	0%	Durchgefallen (6,0)
Lingen (Ems)	P+R Busbahnhof/ZOB	49808	Bernd-Rosemeyer-Straße	Osnabrück-Emsland	20%	20%	50%	63%	Durchgefallen (6,25)
Lingen (Ems)	Halle IV Parkplatz	49809	Kaiserstraße 10A	Osnabrück-Emsland	60%	40%	75%	0%	Bestanden (8,5)
Lingen (Ems)	Parkplatz am Studentenwohnheim	49809	Kaiserstraße 33	Osnabrück-Emsland	40%	20%	50%	0%	Durchgefallen (5,0)
Lingen (Ems)	Parkplatz Emslandhallen Nord	49808	Darmer-Hafenstraße	Osnabrück-Emsland	80%	20%	100%	0%	Bestanden (8,5)
Lingen (Ems)	Emslandarena	49808	Darmer-Hafenstraße	Osnabrück-Emsland	80%	40%	100%	0%	Bestanden (10,0)
Lingen (Ems)	Parkplatz Stadtwerke Lingen	49808	Böhmerhof	Osnabrück-Emsland	80%	20%	50%	0%	Durchgefallen (7,25)
Lingen (Ems)	Parkplatz „Wilhelmshöhe/Theater“	49808	In den Sanbergen	Osnabrück-Emsland	40%	20%	75%	0%	Durchgefallen (6,0)

# NIEDERSACHSEN

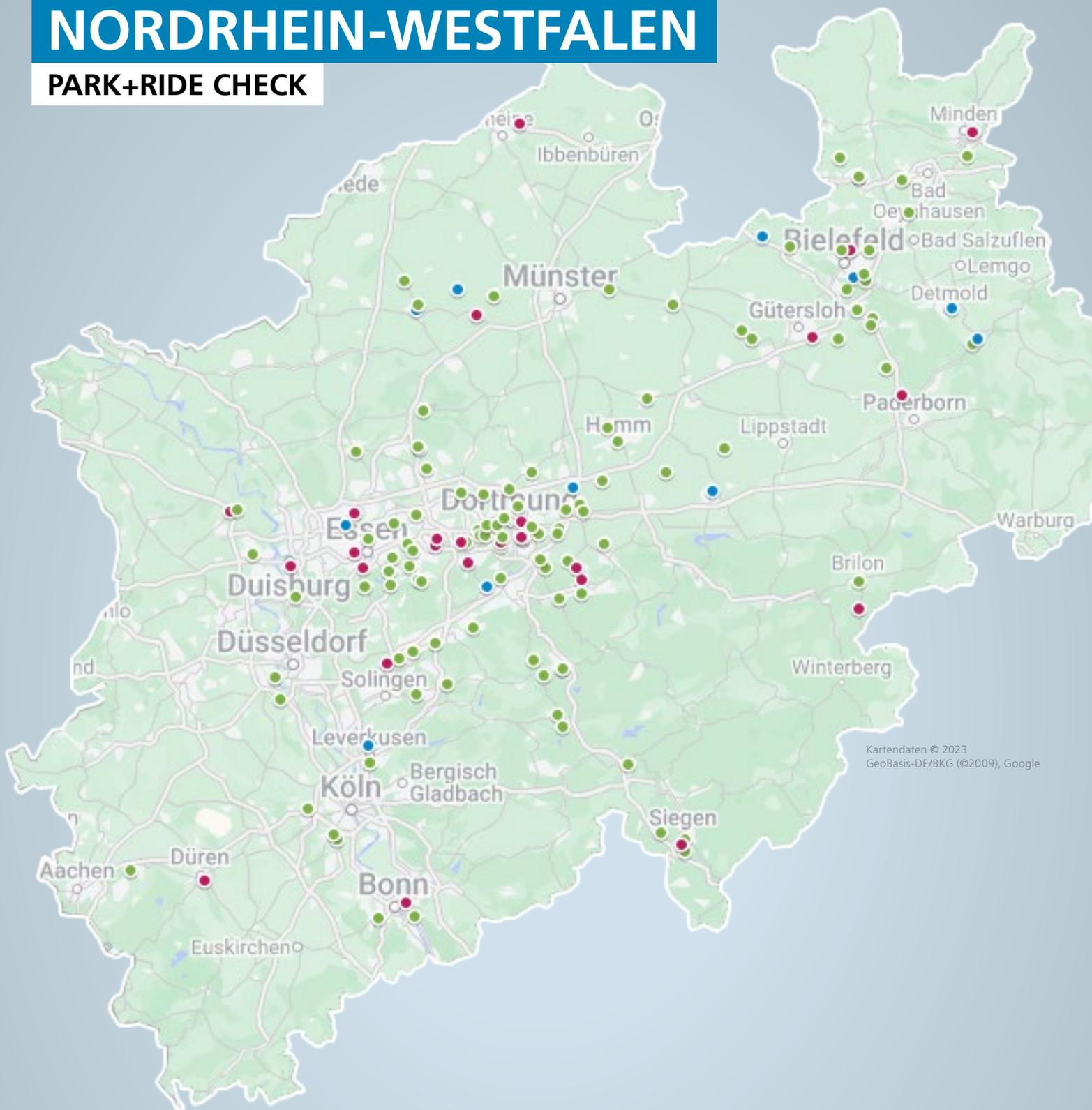
## PARK+RIDE CHECK

Ort	P+R Platz	PLZ	Straße	ACE-Kreis	Angeb. Ausstg.	Sicherheit	Barrierefreiheit	Zusätzl. Mobil.-Angeb.	Ergebnis*
Lüneburg	Parkhaus am Bahnhof	21337	Am Altenbrückener Ziegelhof	Nordheide	60%	100%	100%	63%	Exzellent (14,25)
Lünne	Parkplatz Raiffeisen Grill	48480	Lingener Straße 20	Osnabrück-Emsland	80%	40%	25%	0%	Durchgefallen (7,0)
Meppen	Parkplatz Am alten Güterbahnhof	49716	Bahnhofstraße 43	Osnabrück-Emsland	80%	60%	100%	25%	Bestanden (11,5)
Nordhorn	Bahnhof Nordhorn	48529	Frensdorfer Ring 2	Osnabrück-Emsland	80%	80%	100%	63%	Exzellent (14,25)
Ottersberg	Bahnhof Ottersberg	28870	Am Bahnhof 2	Bremen und Umland	60%	60%	75%	25%	Bestanden (9,5)
Oyten	Bahnhof Oyten	28876	Schwarzer Weg 1	Bremen und Umland	60%	60%	75%	25%	Bestanden (10,0)
Papenburg	P+R Papenburg	26871	Bahnhofstraße	Osnabrück-Emsland	80%	40%	75%	0%	Bestanden (9,0)
Radbruch	Bahnhof Radbruch	21449	Rottorferstr.	Nordheide	60%	60%	25%	13%	Bestanden (8,25)
Ronnenberg	Bahnhof Ronnenberg Weetzen	30952	An den Kleingärten	Hannover und Umland	60%	80%	75%	25%	Bestanden (10,5)
Ronnenberg	Bahnhof Holtensen-Linderte	30952	Holtenser Str. 45	Hannover und Umland	40%	80%	75%	0%	Bestanden (8,5)
Rotenburg	Am Bahnhof	27356	Am Bahnhof	Stade/LK Rotenburg (Wümme)	60%	60%	75%	25%	Bestanden (10,75)
Salzbergen	Parkplatz Bahnhof Salzbergen	48499	Lindenstraße	Osnabrück-Emsland	60%	40%	50%	0%	Durchgefallen (7,0)
Salzgitter	An der Erzbahn	38259	An der Erzbahn	Niedersachsen-Mitte	60%	80%	75%	38%	Bestanden (11,75)
Schnega	Bahnhof Schnega	29465	Bergener Str.	Ostheide	60%	80%	50%	13%	Bestanden (10,25)
Schneverdingen	Bahnhof Schneverdingen	29640	Breslauer Str. 3	Südheide	60%	60%	50%	25%	Bestanden (9,5)
Seelze	Kantstr.	30926	Kantstr. 2	Hannover und Umland	60%	60%	75%	13%	Bestanden (10,5)
Soltau	Bahnhof Soltau	29641	Am Bahnhof 1	Südheide	60%	60%	75%	13%	Bestanden (10,25)
Springe	Bahnhof Springe	31832	Bürgermeister-Peters-Str.	Hannover und Umland	80%	80%	100%	13%	Exzellent (13,25)
Unterlüß	Bahnhof Unterlüß	29345	Am Bahnhof	Südheide	60%	40%	25%	25%	Durchgefallen (7,75)
Walsrode	Bahnhof Walsrode	29664	Am Bahnhof	Südheide	80%	80%	100%	25%	Exzellent (13,75)
Wietmarschen	Mitfahrerparkplatz Todeskreuzung	49835	Nord-Süd-Straße	Osnabrück-Emsland	60%	60%	50%	0%	Bestanden (8,0)
Wolfsburg	Bahnhof Wolfsburg	38440	Heirich-Nordhoff-Str.	Wolfsburg	80%	80%	100%	63%	Exzellent (14,5)
Wolfsburg	Bahnhof Fallersleben	38442	Bahnhofstr.	Wolfsburg	80%	80%	100%	38%	Exzellent (14,0)

\*Zwecks Übersichtlichkeit hier nicht aufgeführt: Zusatz- und Abzugspunkte; es ergeben sich daraus teilweise Unterschiede zwischen den angegebenen Prozentwerten der vier Kategorien „Angebot & Ausstattung“, „Sicherheit“, „Barrierefreiheit“ und „zusätzl. Mobilitätsangebote“ und der insgesamt erreichten Punktzahl.

# NORDRHEIN-WESTFALEN

## PARK+RIDE CHECK



**144**

Getestete  
P+R Anlagen



**11**

Exzellent



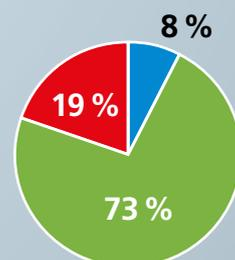
**105**

Bestanden



**28**

Durchgefallen



**Bewertete Kategorien:** Angebot & Ausstattung | Sicherheit |  
Barrierefreiheit | Zusätzliche Mobilitätsangebote





ZEITRAUM 01.04.2023 – 31.07.2023

TEST-KATEGORIEN

- \_ Angebot & Ausstattung
- \_ Sicherheit
- \_ Barrierefreiheit
- \_ Zusätzliche Mobilitätsangebote

\_ Es wurden **643** P+R Plätze in allen Bundesländern getestet, davon **144** in Nordrhein-Westfalen.



PRÄDIKATVERGABE IN NORDRHEIN-WESTFALEN



**8 %**  
**EXZELLENT**  
11 P+R Anlagen



**73 %**  
**BESTANDEN**  
105 P+R Anlagen



**19 %**  
**DURCHGEFALLEN**  
28 P+R Anlagen

GETESTETE P+R PLÄTZE IN NORDRHEIN-WESTFALEN SIND ...



**66 %**  
**sicher**



**65 %**  
**barrierefrei**

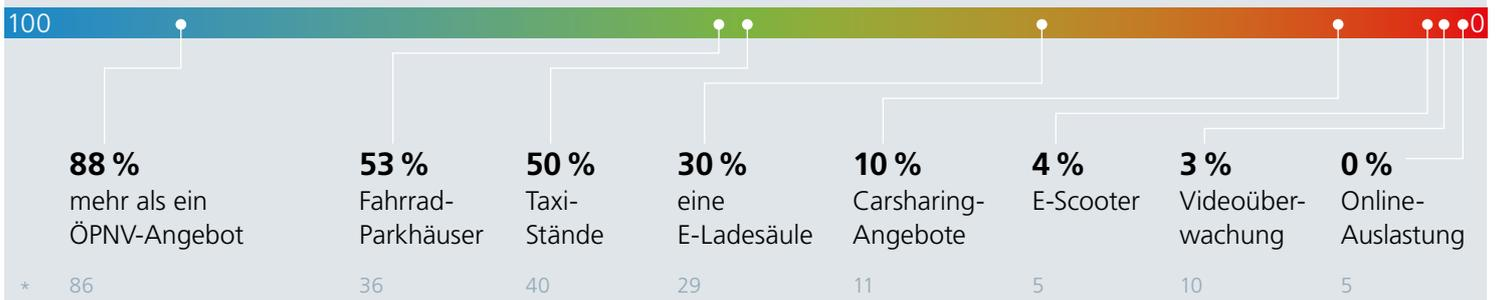


**95 %**  
**kostenfrei**

Alle Daten werden unserem Partner Wheelmap.org für die Markierung barrierefreier Orte zur Verfügung gestellt.

VON DEN IN NORDRHEIN-WESTFALEN GETESTETEN P+R PLÄTZEN HABEN ...

\* bundesweiter Wert



**15,75**  
PUNKTE

**BESTER P+R PLATZ**

• P+R Bahnhof Detmold



**2,75**  
PUNKTE

**SCHLECHTESTER P+R PLATZ**

• P+R Von-der-Tann-Straße Dortmund

Durchschnittliche Punkte: 9,83

Maximal erreichbare Punktzahl: 18

Ihre Ansprechpartner für das Bundesland Nordrhein-Westfalen:

Tolga Kaya, +49 175 8390931 | tolga.kaya@ace.de  
Roger Zwiehoff, +49 175 2659153 | roger.zwiehoff@ace.de  
Jael Rachel Räker, +49 151 20009790 | jael.raeker@ace.de



# NORDRHEIN-WESTFALEN

## PARK+RIDE CHECK

Ort	P+R Platz	PLZ	Straße	ACE-Kreis	Angeb. Ausstg.	Sicherheit	Barrierefreiheit	Zusätzl. Mobil.-Angeb.	Ergebnis
Ahlen	P+R Bhf. Ahlen	59229	Industriestr. 29A	Hamm-Unna-Lippetal	60%	60%	75%	38%	Bestanden (11,0)
Bielefeld	Park+Ride Linie 2 Sieker	33605	Detmolder Straße 223	Ostwestfalen-Lippe	80%	80%	100%	63%	Exzellent (13,5)
Bielefeld	Sennestadt Bahnhof	33689	Krackser Straße	Ostwestfalen-Lippe	80%	80%	100%	38%	Bestanden (12,75)
Bielefeld	P+R Station Milse	33729	Milser Straße 34 und 44	Ostwestfalen-Lippe	80%	80%	100%	38%	Bestanden (12,75)
Bielefeld	Babenhäuser Süd	33613	Splittenbreite	Ostwestfalen-Lippe	80%	80%	100%	50%	Bestanden (12,5)
Bielefeld	Oldentrup	33719	Oldentruper Straße 238	Ostwestfalen-Lippe	80%	80%	100%	0%	Bestanden (12,0)
Bielefeld	P+R Senne	33659	Oetkerstraße & Waterboerstraße 2	Ostwestfalen-Lippe	80%	60%	100%	25%	Bestanden (11,5)
Bielefeld	Stieghorst	33605	Stieghorster Straße 44	Ostwestfalen-Lippe	80%	60%	100%	38%	Bestanden (11,5)
Bielefeld	Schildesche - An der Reegt	33611	Westerfeldstraße 17	Ostwestfalen-Lippe	60%	20%	25%	25%	Durchgefallen (5,25)
Billerbeck	P+R Billerbeck Bahnhof	48727	Am Bahnhof 1	Münsterland	80%	80%	75%	50%	Exzellent (14,0)
Bochum	P+R Bhf. Höntrup	44869	In der Honnebecke 78	Bochum-Hattingen-Witten	60%	80%	50%	38%	Bestanden (9,75)
Bochum	P+R Ehrenfeld	44789	Ehrenfelderstr. 52	Bochum-Hattingen-Witten	60%	60%	25%	13%	Durchgefallen (7,25)
Bochum Langendreer	P+R Bo Langendreer-West	44892	Im Uhlenwinkel	Bochum-Hattingen-Witten	60%	60%	25%	13%	Durchgefallen (7,25)
Bochum-Dahlhausen	P+R Bo-Dahlhausen	44879	Dr. C-Otto-Straße 143	Bochum-Hattingen-Witten	80%	80%	75%	25%	Bestanden (12,0)
Bochum-Langendreer	P+R Bo-Langendreer	44892	Am Leithenhaus	Bochum-Hattingen-Witten	60%	80%	50%	38%	Bestanden (10,0)
Bochum-Wattenscheid	P+R Bo-Wattenscheid	44867	Fritz-Reuter-Straße 44	Bochum-Hattingen-Witten	60%	80%	75%	50%	Bestanden (11,75)
Bonn	P+R Duisdorf	53213	Ladestraße	Bonn/Rhein-Sieg	100%	80%	75%	25%	Bestanden (13,0)
Bonn	P+R Ramersdorf	53227	Oberkasseler Str. 4	Bonn/Rhein-Sieg	80%	80%	50%	13%	Bestanden (9,75)
Bonn	P+R Vilich	53225	St. Augustiner Str. 77	Bonn/Rhein-Sieg	60%	0%	0%	0%	Durchgefallen (3,0)
Borgholzhausen	P+R Borgholzhausen Bahnhof	33829	Versmolder Straße/ Industriestraße	Ostwestfalen-Lippe	80%	80%	100%	38%	Exzellent (14,75)
Bottrop	P+R Hauptbahnhof	46242	Am Hauptbahnhof 1	Emscher-Lippe (Vest)	80%	80%	75%	50%	Exzellent (13,75)
Bottrop	P+R Feldhausen	46244	Feldhauserstr.	Emscher-Lippe (Vest)	60%	60%	50%	13%	Bestanden (8,5)
Bottrop	P+R Bottrop Boy	46240	HorsterStr.	Emscher-Lippe (Vest)	60%	20%	0%	0%	Durchgefallen (4,0)
Brilon	P+R Bahnhof Brilon	59929	Bahnhofstraße 9456	Sauerland-Siegerland	60%	80%	75%	25%	Bestanden (10,50)
Brilon-Wald	P+R Brilon Wald	59929	Korbacherstr.	Sauerland-Siegerland	40%	0%	25%	0	Durchgefallen (3,0)
Bünde	P+R am ZOB Bünde	32257	Bahnhofstraße 100	Ostwestfalen-Lippe	60%	60%	75%	13%	Bestanden (9,75)
Bünde	Bahnhof Bünde	32257	Bahnhofstraße 103	Ostwestfalen-Lippe	40%	60%	75%	13%	Bestanden (8,25)
Castrop-Rauxel	P+R Bhf. Castrop-Rauxel	44579	Warburgstraße 1	Recklinghausen	80%	60%	75%	25%	Bestanden (12,0)
Coesfeld	P+R Coesfeld Bahnhof	48653	Bahnweg	Münsterland	80%	80%	75%	63%	Exzellent (14,25)
Coesfeld	P+R Coesfeld Schulzentrum	48653	Holtwicker Str. 8	Münsterland	80%	80%	75%	0%	Bestanden (11,25)
Detmold	P+R Bahnhof Detmold	32756	Industriestraße 2	Ostwestfalen-Lippe	100%	80%	75%	88%	Exzellent (15,75)
Dorsten	Bahnhof Dorsten	46282	Julius-Ambrunn-Straße	Recklinghausen	60%	60%	50%	38%	Bestanden (9,0)
Dortmund	Marsbruch Straße	44287	Marsbruchstr. 26	Dortmund-Lünen	80%	80%	75%	25%	Bestanden (11,5)
Dortmund	P+R Schulte-Rödding	44339	Innsbruckstraße 18	Dortmund-Lünen	80%	80%	75%	0%	Bestanden (11,5)
Dortmund	Germania	44379	Kesselborn	Dortmund-Lünen	80%	80%	50%	25%	Bestanden (11,0)
Dortmund	P+R Mengede II	44359	Molkereistr. 10b	Dortmund-Lünen	60%	80%	75%	25%	Bestanden (11,0)
Dortmund	P+R Hafen Dortmund	44147	Speerstraße 13	Dortmund-Lünen	100%	60%	75%	25%	Bestanden (10,75)
Dortmund	P+R Hauptfriedhof	44143	Ludwig Loher Straße	Dortmund-Lünen	80%	80%	75%	13%	Bestanden (10,25)
Dortmund	P+R Dorstfeld	44149	Wittener Str. 22	Dortmund-Lünen	60%	80%	50%	13%	Bestanden (10,25)
Dortmund	Grottenbach Straße	44225	Grottenbach Str.	Dortmund-Lünen	60%	80%	75%	0%	Bestanden (10,25)
Dortmund	P+R Oespel-S	44149	Auf der Linnert 6	Dortmund-Lünen	60%	60%	75%	13%	Bestanden (10,0)
Dortmund	P+R Marten-Süd	44379	Martener Str. 261	Dortmund-Lünen	60%	80%	50%	13%	Bestanden (9,75)

# NORDRHEIN-WESTFALEN

## PARK+RIDE CHECK

Ort	P+R Platz	PLZ	Straße	ACE-Kreis	Angeb. Ausstg.	Sicherheit	Barrierefreiheit	Zusätzl. Mobil.-Angeb.	Ergebnis
Dortmund	P+R Kley-S	44146	Kleyer Weg 80	Dortmund-Lünen	60%	60%	75%	0%	Bestanden (9,0)
Dortmund	P+R Hörde Clarenberg	44263	Am Bruchheck 39	Dortmund-Lünen	40%	80%	50%	0%	Bestanden (8,0)
Dortmund	P+R Brechten	44339	Evingerstr. 600	Dortmund-Lünen	40%	60%	75%	0%	Bestanden (8,0)
Dortmund	P+R Benninghoferstr.	44263	Benninghoferstr.	Dortmund-Lünen	60%	40%	50%	25%	Durchgefallen (7,75)
Dortmund	P+R Hörder Bahnhof	44263	Hörder Bahnhofstr.	Dortmund-Lünen	20%	60%	75%	38%	Durchgefallen (7,75)
Dortmund	P+R Mengede I	44357	Castroperstr. 52	Dortmund-Lünen	60%	20%	25%	13%	Durchgefallen (5,75)
Dortmund	P+R Von-der-Tann-Straße	44143	Pyrmonter Str. 8	Dortmund-Lünen	40%	20%	0%	0%	Durchgefallen (2,75)
Dortmund	P+R Barop S	44225	Baroper Bahnhofstraße 65	Dortmund-Lünen	60%	20%	25%	13%	Durchgefallen (5,5)
Dortmund	P+ R Am Beilstück	44225	Am Beilstück 48	Dortmund-Lünen	60%	80%	75%	13%	Bestanden (10,25)
Duisburg	P+R Großenbaum	47269	Großenbaumer Allee 11	Niederrhein	60%	60%	75%	38%	Bestanden (10,25)
Duisburg	P+R Duisburg-Buchholz	47249	Lindenstr. 8	Niederrhein	60%	60%	25%	0%	Durchgefallen (7,0)
Düren	P+R Nippesstraße	52349	Nippesstr.	Aachen/Eifel/Rur	20%	60%	75%	0%	Durchgefallen (7,25)
Ennepetal	P+R Ennepetal	58256	Bahnhofstr. 34	Hagen-Mark	60%	80%	75%	25%	Bestanden (10,5)
Eschweiler	P+R Eschweiler Hauptbahnhof	52249	Eisenbahnstr. 24	Aachen/Eifel/Rur	60%	60%	75%	38%	Bestanden (10,25)
Essen	P+R Bhf. Alten Essen	45326	Krabelerstr. 3	MEO	60%	60%	75%	50%	Bestanden (10,5)
Essen	P+R Bhf. Werden	45239	Im Löwental 1	MEO	80%	60%	50%	38%	Bestanden (10,5)
Essen	P+R Bhf. Kupferdreh	45257	Bahnstraße	MEO	60%	60%	75%	63%	Bestanden (10,5)
Essen	P+R Bahnhof Stehle-Ost	45279	Bochumer Landstraße	MEO	60%	80%	75%	13%	Bestanden (10,25)
Essen	P+R Bhf. Holthausen	45277	Langenberger Str. 502	MEO	40%	80%	75%	13%	Bestanden (9,25)
Essen	P+R Bahnhof Frohnhausen	45144	Onckenstraße 67	MEO	60%	60%	25%	0%	Durchgefallen (7,0)
Essen	P+R Messe West/Süd/Gruga	45131	Am Grugapark	MEO	60%	40%	25%	25%	Durchgefallen (6,75)
Freudenberg	P+R Seelbacher Weiher	57258	Siegerstraße	Sauerland-Siegerland	40%	60%	75%	0%	Bestanden (9,25)
Fröndenber/Ruhr	P+R Bhf. Fröndenber	58730	Wilhelm-Feuerhake-Straße 8	Hamm-Unna-Lippetal	80%	60%	75%	25%	Bestanden (11,25)
Gelsenkirchen	P+R Hassel	45896	Eppmannsweg 98	Emscher-Lippe (Vest)	60%	60%	75%	13%	Bestanden (9,25)
Gütersloh	Mitfahrerparkplatz Gütersloh Spexard - Autobahnauffahrt A2	33334	Verler Straße	Ostwestfalen-Lippe	20%	40%	50%	0%	Durchgefallen (4,75)
Halle (Westfl.)	P+R Halle (Westfl.) Bahnhof	33790	Bahnhofstraße 39	Ostwestfalen-Lippe	60%	60%	75%	25%	Bestanden (11,5)
Haltern am See	Bahnhof Haltern a. See	45721	Zum Ilkenkamp 10	Recklinghausen	60%	60%	75%	13%	Bestanden (9,25)
Hamm	P+R Bahnhof Hamm (Westausgang)	59067	Unionstraße	Hamm-Unna-Lippetal	60%	80%	75%	25%	Bestanden (11,25)
Hamm	P+R Bhf. Bockum-Hövel	59075	Emmelinghofstr.	Hamm-Unna-Lippetal	60%	60%	75%	25%	Bestanden (10,5)
Hamm-Bönen	P+R Bönen Bhf.	59199	Am Bahnhof 2	Hamm-Unna-Lippetal	80%	20%	25%	38%	Durchgefallen (6,75)
Hattingen	P+R "Reschop"	45525	Im Bruchfeld	Bochum-Hattingen-Witten	40%	80%	75%	13%	Bestanden (9,25)
Hattingen	Bahnhof Hattingen	45525	Bahnhofstr. 79	Bochum-Hattingen-Witten	40%	80%	75%	0%	Bestanden (9,0)
Havixbeck	P+R Havixbeck Bahnhof	48329	Lasbeck 38	Münsterland	60%	60%	50%	0%	Bestanden (8,5)
Herdecke	Bahnhof Herdecke	58313	Bahnhofstr.	Hagen-Mark	80%	80%	75%	13%	Bestanden (12,25)
Herford	P+R Parkplatz Herford-Ost	32049	Vlothoer Straße	Ostwestfalen-Lippe	40%	60%	75%	0%	Bestanden (8,0)
Herne	P+R Bhf. Wanne	44649	Heinz Rühmann-Platz 1	Herne	80%	60%	75%	38%	Bestanden (12,25)
Herzebrock-Clarholz	P+R Herzebrock Bahnhof	33442	Bahnhofstraße 1	Ostwestfalen-Lippe	80%	80%	100%	0%	Bestanden (12,75)
Herzebrock-Clarholz	P+R Clarholz Bahnhof	33442	Samtholzstraße 7	Ostwestfalen-Lippe	80%	80%	100%	0%	Bestanden (12,25)
Holzwickede	Bahnhof Holzwickede	59439	Bahnhofstr.	Hamm-Unna-Lippetal	80%	80%	75%	25%	Bestanden (11,75)
Horn-Bad Meinberg	Horn-Bad Meinberg - Parkplatz am Bahnhof	32805	Am Bahnhof	Ostwestfalen-Lippe	80%	80%	100%	38%	Bestanden (13,25)

# NORDRHEIN-WESTFALEN

## PARK+RIDE CHECK

Ort	P+R Platz	PLZ	Straße	ACE-Kreis	Angeb. Ausstg.	Sicherheit	Barrierefreiheit	Zusätzl. Mobil.-Angeb.	Ergebnis
Horn-Bad Meinberg	Horn-Bad Meinberg - Busbahnhof Horn	32805	Mittelstraße 16	Ostwestfalen-Lippe	40%	80%	75%	0%	Bestanden (10,25)
Hövelhof	Hövelhof Bahnhof	33161	Bahnhofstraße	Ostwestfalen-Lippe	60%	80%	75%	13%	Bestanden (11,25)
Hürth	P+R Bahnhof Hürth-Kalscheuren	50354	Hans-Böckler-Straße	Köln	60%	80%	75%	0%	Bestanden (10,5)
Hürth	P+R Kiebitzweg	50354	Luxemburger Str. 209	Köln	40%	80%	75%	13%	Bestanden (9,75)
Iserlohn	P+R Bhf. Iserlohn	58644	Alexanderstraße 4	Hagen-Mark	60%	100%	75%	38%	Bestanden (12,5)
Iserlohn	P+R Hennen	58640	Scherlingstraße 45	Hagen-Mark	40%	60%	75%	13%	Bestanden (8,75)
Iserlohn	P+R Iserlohner-Heide	58640	Leckinger Str. 17	Hagen-Mark	40%	60%	50%	13%	Durchgefallen (7,75)
Iserlohn	P+R Kalthof	58640	Werkstraße 3	Hagen-Mark	40%	40%	25%	13%	Durchgefallen (5,75)
Kamen	P+R Bhf. Kamen	59174	Am Bahnhof 8	Hamm-Unna-Lippetal	80%	80%	75%	50%	Exzellente (14,0)
Kierspe	P+R Bhf. Kierspe	58566	Bahnhofstr.	Hagen-Mark	80%	80%	75%	13%	Bestanden (13,0)
Köln	P+R Weiden-West	50859	Kölnstr.	Köln	80%	80%	75%	25%	Bestanden (12,75)
Lethmate	Bahnhof Lethmate	58642	Bahnhofstr. 14	Hagen-Mark	60%	80%	75%	38%	Bestanden (12,25)
Leverkusen	P+R Bahnhof Opladen	51379	Lützenkirchener Str. 2	Köln	60%	80%	75%	63%	Exzellente (13,25)
Leverkusen	P+R Leverkusen-Manfort	51377	Moosweg	Köln	60%	80%	50%	38%	Bestanden (10,0)
Lippstadt	P+R Bahnhof Lippstadt	59555	Rixbeckerstr. 2	Hamm-Unna-Lippetal	60%	40%	75%	50%	Bestanden (10,25)
Löhne	P+R Erich-Maria-Remarque-Platz	32584	Erich-M.-Remarque-Platz 4	Ostwestfalen-Lippe	60%	60%	75%	25%	Bestanden (9,75)
Löhne	P+R Löhne Bahnhof (Südausgang)	32584	Bünder Straße	Ostwestfalen-Lippe	60%	60%	50%	13%	Bestanden (8,75)
Lüdenscheid	P+R Lüdenscheid I	58507	Bahnhofsallee	Hagen-Mark	60%	60%	75%	13%	Bestanden (10,75)
Lüdenscheid	P+R Lüdenscheid II	58507	Am Güterbahnhof	Hagen-Mark	60%	60%	50%	13%	Bestanden (9,75)
Lüdenscheid-Brügge	P+R Bahnhof Lüdenscheid-Brügge	58515	Am Brügger Bahnhof	Hagen-Mark	60%	80%	75%	13%	Bestanden (11,75)
Lünen	Bahnhof Lünen	44534	Münsterstr. 52a	Dortmund-Lünen	60%	80%	75%	38%	Bestanden (12,0)
Marl	Marl Sinsen	45772	Bahnhofstr.	Recklinghausen	60%	60%	75%	25%	Bestanden (9,5)
Marl	Marl Sinsen	45772	Gräwenkolkstr.	Recklinghausen	40%	40%	75%	0%	Durchgefallen (7,0)
Meinerzhagen	P+R Bhf. Meinerzhagen	58540	Im Tempel	Hagen-Mark	40%	60%	50%	13%	Bestanden (8,5)
Minden	P+R Bahnhof Minden	32423	Pionierstraße	Ostwestfalen-Lippe	60%	20%	0%	63%	Durchgefallen (7,0)
Moers	P+R Bahnhof Moers	47443	Bollwerk 107	Niederrhein	40%	80%	75%	38%	Bestanden (9,75)
Neuss	P+R Norf	41469	Bahnstr. 28	Düsseldorf	60%	80%	75%	25%	Bestanden (10,5)
Neuss	P+R Neuss-Rheinparkcenter S-Bahnhof	41460	An der Hammer Brücke 11	Düsseldorf	60%	80%	50%	13%	Bestanden (9,25)
Nottuln	P+R Nottuln Darup	48301	Landstraße 525	Münsterland	40%	60%	25%	0%	Durchgefallen (6,25)
Oerlinghausen	Pkw Parkplatz an der A33	33758	Oerlinghauser Straße	Ostwestfalen-Lippe	40%	80%	75%	0%	Bestanden (9,25)
Olpe	P+R Olpe Bahnhof	57462	Hugo-Ruegenberg-Straße	Sauerland-Siegerland	60%	80%	75%	25%	Bestanden (12,00)
Paderborn	Bahnhof Sennelager	33104	Sennebahnhof	Ostwestfalen-Lippe	40%	40%	50%	0%	Durchgefallen (6,0)
Porta Westfalica	P+R Bahnhof Porta Westfalica	32457	Platte Weide 2	Ostwestfalen-Lippe	60%	60%	50%	13%	Bestanden (8,25)
Recklinghausen	P+R Ossenbergstraße	45657	Ossenbergstr.	Recklinghausen	60%	40%	75%	13%	Bestanden (8,25)
Remscheid	P+R Remscheid Lennep	42897	Robert-Schumacher-Straße 6	Bergischland	60%	80%	50%	25%	Bestanden (10,5)
Remscheid	P+R Remscheid-Güldenwert	42857	Güldenwerth 19	Bergischland	80%	60%	50%	0%	Bestanden (9,25)
Rheinberg	P+R Rheinberg Bahnhof	47495	Bahnhofstr. 59	Niederrhein	60%	80%	75%	25%	Bestanden (10,5)
Rheinberg	P+R Rheinberg Gewerbegebiet Süd	47495	Bahnhofstr.	Niederrhein	20%	0%	50%	0%	Durchgefallen (3,0)
Rheine	P+R Rheine Nord	48432	Daimler Straße	Münsterland	40%	40%	50%	0%	Durchgefallen (6,0)

# NORDRHEIN-WESTFALEN

## PARK+RIDE CHECK

Ort	P+R Platz	PLZ	Straße	ACE-Kreis	Angeb. Ausstg.	Sicherheit	Barrierefreiheit	Zusätzl. Mobil.-Angeb.	Ergebnis*
Rödinghausen	Bahnhof Bieren-Rödinghausen	32289	Rüschenerstraße 38	Ostwestfalen-Lippe	80%	60%	100%	0%	Bestanden (11,0)
Rosendahl	P+R Rosendahl Holtwick	48720	Bahnhofstraße 25	Münsterland	60%	80%	75%	0%	Bestanden (10,0)
Schalksmühle	P+R Bhf. Schalksmühle	58579	Worthstraße	Hagen-Mark	80%	80%	75%	0%	Bestanden (12,0)
Schloss Holte-Stukenbrock	Schloss Holte Bahnhof	33758	Bahnhofstraße	Ostwestfalen-Lippe	60%	80%	75%	38%	Bestanden (12,5)
Schwerte	P+R Bhf. Schwerte	58239	Margoth-Röttger-Rath Straße	Hagen-Mark	80%	60%	75%	38%	Bestanden (12,25)
Schwerte	Bahnhof Schwerte-Ergste	58239	Bürenbrucher Weg	Hagen-Mark	80%	60%	75%	13%	Bestanden (10,0)
Siegen	P+R Leimbachstadion	57074	Leimbachstraße 229	Sauerland-Siegerland	20%	60%	75%	0%	Bestanden (8,75)
Siegen	P+R Geisweid	57078	Stahlwerkstraße 4	Sauerland-Siegerland	20%	80%	75%	0%	Bestanden (8,5)
Siegen	P+R Siegerlandhalle	57072	Schlachhausstr. 6	Sauerland-Siegerland	20%	40%	50%	0%	Durchgefallen (5,25)
Soest	P+R Parkdeck Bhf Soest	59494	Werkstraße 10	Hamm-Unna-Lippetal	60%	100%	75%	63%	Exzellente (13,75)
Telgte	Telgte Bahnhof	48291	Bahnhofstraße	Münsterland	60%	60%	50%	25%	Bestanden (8,75)
Unna	P+R Bhf Unna	59423	Märkische Str. 2-19	Hamm-Unna-Lippetal	60%	80%	50%	63%	Bestanden (11,75)
Unna	Bahnhof Unna-Königsborn	59425	Hubert-Biemat Straße 2	Hamm-Unna-Lippetal	60%	80%	75%	13%	Bestanden (10,25)
Unna	Bahnhof Unna-Massen	59427	Massener Bahnhofstr.	Hamm-Unna-Lippetal	60%	80%	75%	0%	Bestanden (9,75)
Verl	Verl Bahnhof	33415	Bahnhofstraße	Ostwestfalen-Lippe	60%	60%	100%	25%	Bestanden (12,5)
Warendorf	Warendorf Bahnhof	48231	Bahnhofstraße	Münsterland	60%	60%	50%	50%	Bestanden (10,5)
Welper	P+R Soest Welper	59514	Ostbusch 5	Hamm-Unna-Lippetal	60%	60%	50%	0%	Bestanden (8,0)
Wetter (Ruhr)	P+R Wetter (Ruhr)	58300	Bahnhofstr. 25	Hagen-Mark	60%	100%	75%	25%	Exzellente (13,5)
Witten	Bahnhof Witten	58452	Gasstraße	Bochum-Hattingen-Witten	60%	20%	0%	13%	Durchgefallen (4,75)
Wuppertal	Parkhaus HBhf	42103	Döppersberg 53	Bergischland	80%	100%	75%	25%	Bestanden (12,5)
Wuppertal	P+R Oberbarmener Bhf	42277	Höfen 5	Bergischland	60%	80%	50%	13%	Bestanden (9,25)
Wuppertal	P+R Zoo/Station	42117	Siegfriedstr. 58	Bergischland	60%	80%	50%	0%	Bestanden (9,0)
Wuppertal	Bhf. Wuppertal Vohwinkel	42327	Am Stationsgarten	Bergischland	40%	60%	25%	13%	Durchgefallen (6,75)

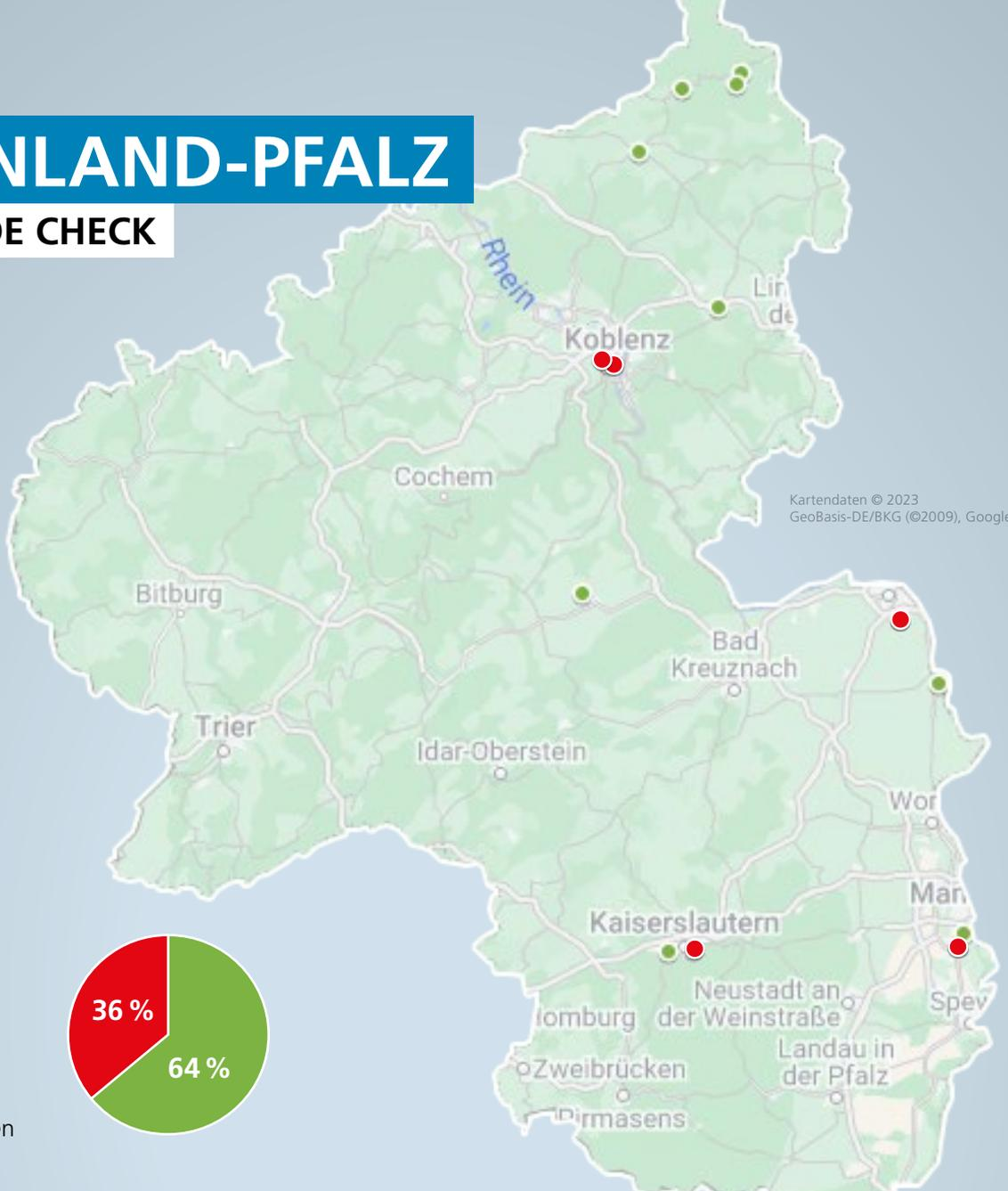
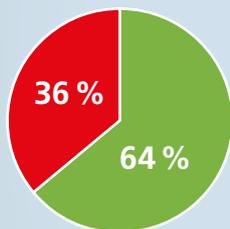
\*Zwecks Übersichtlichkeit hier nicht aufgeführt: Zusatz- und Abzugspunkte; es ergeben sich daraus teilweise Unterschiede zwischen den angegebenen Prozentwerten der vier Kategorien „Angebot & Ausstattung“, „Sicherheit“, „Barrierefreiheit“ und „zusätzl. Mobilitätsangebote“ und der insgesamt erreichten Punktzahl.

# RHEINLAND-PFALZ

## PARK+RIDE CHECK

# 14

Getestete  
P+R Anlagen



Ort	P+R Platz	PLZ	Straße	ACE-Kreis	Angeb. Ausstg.	Sicherheit	Barrierefreiheit	Zusätzl. Mobil.-Angeb.	Ergebnis*
Altenkirchen	Konrad-Adenauer-Platz	57610	Konrad-Adenauer-Platz	Altenkirchen-Westerwald	80%	60%	100%	13%	Bestanden (11,25)
Betzdorf	Bahnhof Betzdorf	57518	Ladehof	Altenkirchen-Westerwald	40%	80%	75%	13%	Bestanden (9,25)
Ingelheim am Rhein	P&R am Bahnhof	55218	Keltenweg	Rheinessen-Nahe-Hunsrück	60%	60%	50%	25%	Bestanden (8,5)
Kaiserslautern	Vogelweh	67663	Vogelweh	Westpfalz	60%	80%	75%	0%	Bestanden (10,25)
Kaiserslautern	Hauptbahnhof	67661	Zollamtstr. 5	Westpfalz	40%	60%	50%	25%	Durchgefallen (7,75)
Kirchen	Bahnhof Kirchen	57548	Bahnhosdtr.	Altenkirchen-Westerwald	40%	80%	75%	0%	Bestanden (9,25)
Koblenz	Kurt-Schumacher Brücke	56072	Winninger Str. 25	Koblenz	20%	40%	25%	0%	Durchgefallen (4,25)
Koblenz	Kurt-Schumacher Brücke	56073	Moselwiese	Koblenz	20%	40%	25%	0%	Durchgefallen (4,0)
Ludwigshafen	Bahnhof Rheingönheim	67065	Wöllnerstr. 9	Vorder- und Südpfalz	0%	80%	50%	13%	Durchgefallen (6,25)
Ludwigshafen	Bahnhof Mundenheim	67065	Wattstr. 126	Vorder- und Südpfalz	60%	60%	75%	25%	Bestanden (9,50)
Mainz	Mühdreieck	55129	Bgm.-Heinr.-Dreibus-Str	Rheinessen-Nahe-Hunsrück	40%	20%	50%	13%	Durchgefallen (5,50)
Montabaur	ICE Bahnhof	56410	ICE Bahnhof	Koblenz	20%	100%	75%	13%	Bestanden (10,25)
Oppenheim	Oppenheimer Bahnhof	55276	B9 Ecke Fahrstr.	Rheinessen-Nahe-Hunsrück	60%	40%	75%	0%	Bestanden (8,0)
Wissen	Bahngalerie	57537	Bahnhofstr. 2	Altenkirchen-Westerwald	40%	80%	75%	0%	Bestanden (9,25)

\*Zwecks Übersichtlichkeit hier nicht aufgeführt: Zusatz- und Abzugspunkte; es ergeben sich daraus teilweise Unterschiede zwischen den angegebenen Prozentwerten der vier Kategorien „Angebot & Ausstattung“, „Sicherheit“, „Barrierefreiheit“ und „zusätzl. Mobilitätsangebote“ und der insgesamt erreichten Punktzahl.

**Bewertete Kategorien:** Angebot & Ausstattung | Sicherheit |  
Barrierefreiheit | Zusätzliche Mobilitätsangebote



ZEITRAUM 01.04.2023 – 31.07.2023

TEST-KATEGORIEN

- \_ Angebot & Ausstattung
- \_ Sicherheit
- \_ Barrierefreiheit
- \_ Zusätzliche Mobilitätsangebote

\_ Es wurden **643** P+R Plätze in allen Bundesländern getestet, davon **14** in Rheinland-Pfalz.



PRÄDIKATVERGABE IN RHEINLAND-PFALZ

**0 %**  
EXZELLENT

**64 %**  
BESTANDEN  
9 P+R Anlagen

**36 %**  
DURCHGEFALLEN  
5 P+R Anlagen

GETESTETE P+R PLÄTZE IN RHEINLAND-PFALZ SIND ...

**46 %**  
sicher

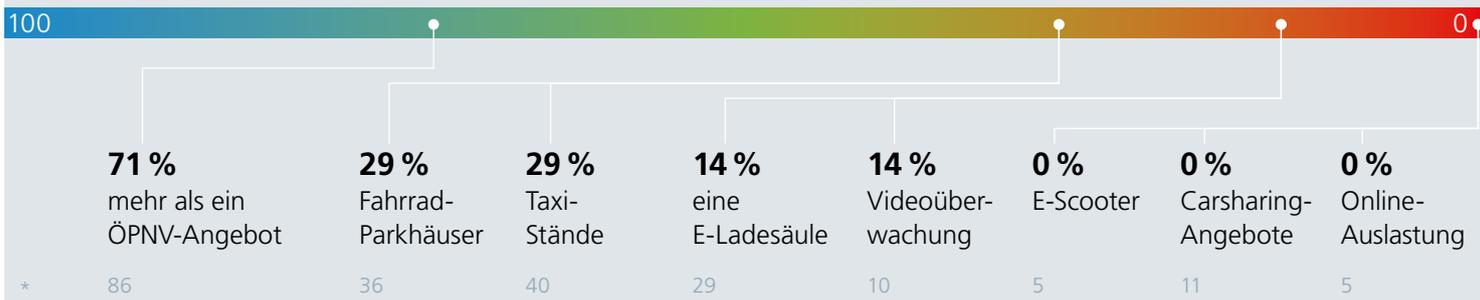
**45 %**  
barrierefrei

**86 %**  
kostenfrei

Alle Daten werden unserem Partner Wheelmap.org für die Markierung barrierefreier Orte zur Verfügung gestellt.

VON DEN IN RHEINLAND-PFALZ GETESTETEN P+R PLÄTZEN HABEN ...

\* bundesweiter Wert



**11,25 PUNKTE**  
 **BESTER P+R PLATZ**  
• P+R Konrad-Adenauer-Platz Altenkirchen

**4 PUNKTE**  
 **SCHLECHTESTER P+R PLATZ**  
• P+R Kurt-Schumacher Brücke Koblenz

Durchschnittliche Punkte: 8,09

Maximal erreichbare Punktzahl: 18

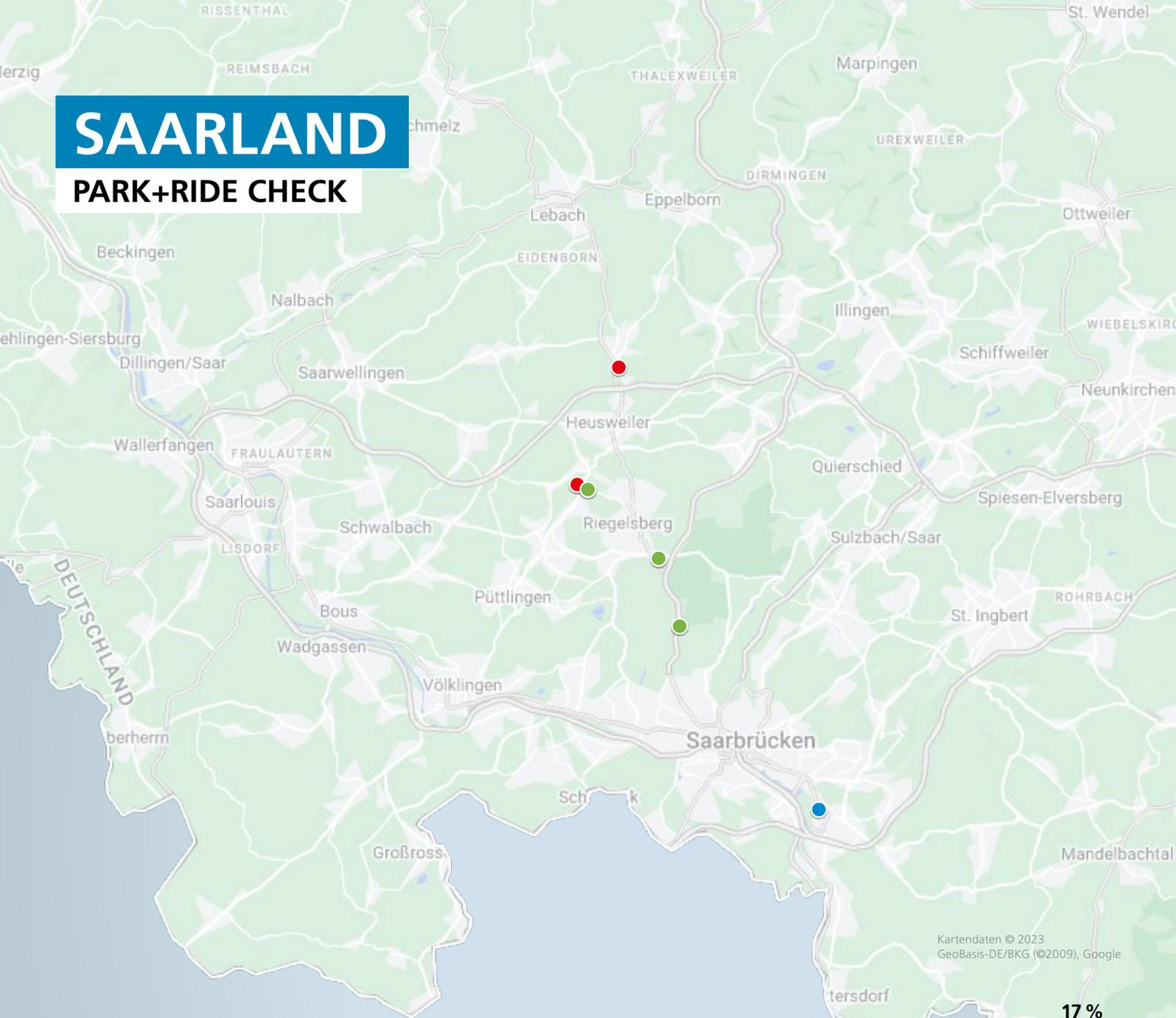
Ihr Ansprechpartner für das Bundesland Rheinland-Pfalz:

Volker Schork, +49 175 6955353 | volker.schork@ace.de



# SAARLAND

## PARK+RIDE CHECK



6

Getestete  
P+R Anlagen



1

Exzellent



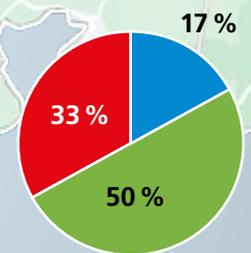
3

Bestanden



2

Durchgefallen



Ort	P+R Platz	PLZ	Straße	ACE-Kreis	Angeb. Ausstg.	Sicherheit	Barrierefreiheit	Zusätzl. Mobil.-Angeb.	Ergebnis*
Brebach	Bahnhof Brebach	66130	Saarbrücker Str. 7	Saarland	100%	80%	100%	0%	Exzellent (13,75)
Heusweiler	Heusweiler A8	66265	Lebacherstr.	Saarland	20%	40%	0%	0%	Durchgefallen (3,25)
Riegelsberg	Riegelsberg Süd	66292	Saarbrücker Str. 4	Saarland	80%	80%	75%	0%	Bestanden (11,0)
Riegelsberg	Walpershofen/Etzenhofen	66292	Mühlengartenstr. 1	Saarland	20%	60%	75%	0%	Durchgefallen (7,0)
Riegelsberg	Gütenbach	66292	Russenweg	Saarland	40%	80%	75%	0%	Bestanden (9,0)
Saarbrücken	Heinrichshaus	66115	Heinrichshaus 7	Saarland	40%	60%	75%	0%	Bestanden (8,0)

\*Zwecks Übersichtlichkeit hier nicht aufgeführt: Zusatz- und Abzugspunkte; es ergeben sich daraus teilweise Unterschiede zwischen den angegebenen Prozentwerten der vier Kategorien „Angebot & Ausstattung“, „Sicherheit“, „Barrierefreiheit“ und „zusätzl. Mobilitätsangebote“ und der insgesamt erreichten Punktzahl.

**Bewertete Kategorien:** Angebot & Ausstattung | Sicherheit | Barrierefreiheit | Zusätzliche Mobilitätsangebote





**ZEITRAUM** 01.04.2023 – 31.07.2023

## TEST-KATEGORIEN

- \_ Angebot & Ausstattung
- \_ Sicherheit
- \_ Barrierefreiheit
- \_ Zusätzliche Mobilitätsangebote

\_ Es wurden **643** P+R Plätze in allen Bundesländern getestet, davon **6** im Saarland.



## PRÄDIKATVERGABE IM SAARLAND



**17 %**  
**EXZELLENT**  
1 P+R Anlage



**50 %**  
**BESTANDEN**  
3 P+R Anlagen



**33 %**  
**DURCHGEFALLEN**  
2 P+R Anlagen

## GETESTETE P+R PLÄTZE IM SAARLAND SIND ...



**67 %**  
**sicher**



**67 %**  
**barrierefrei**

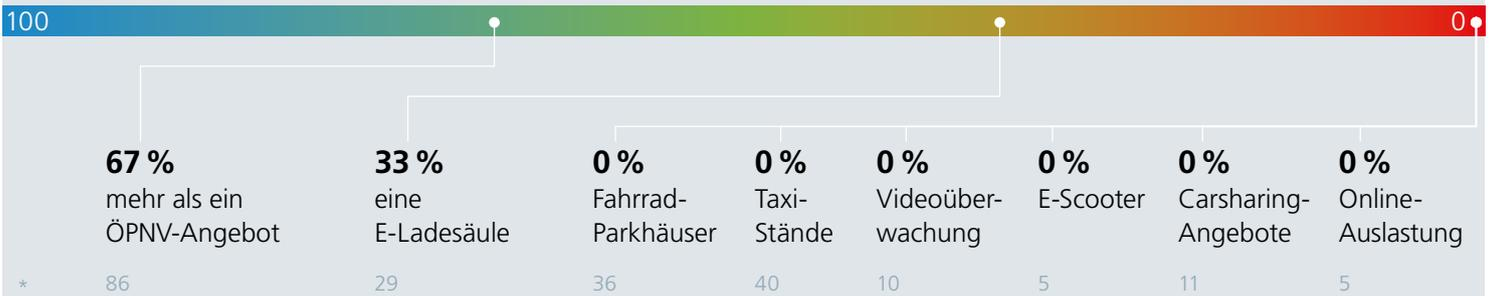


**100 %**  
**kostenfrei**

Alle Daten werden unserem Partner Wheelmap.org für die Markierung barrierefreier Orte zur Verfügung gestellt.

## VON DEN IM SAARLAND GETESTETEN P+R PLÄTZEN HABEN ...

\* bundesweiter Wert



**13,75**  
PUNKTE

### BESTER P+R PLATZ

- P+R Bahnhof Brebach



**3,25**  
PUNKTE

### SCHLECHTESTER P+R PLATZ

- P+R Heusweiler A8

Durchschnittliche Punkte: 8,67

Maximal erreichbare Punktzahl: 18

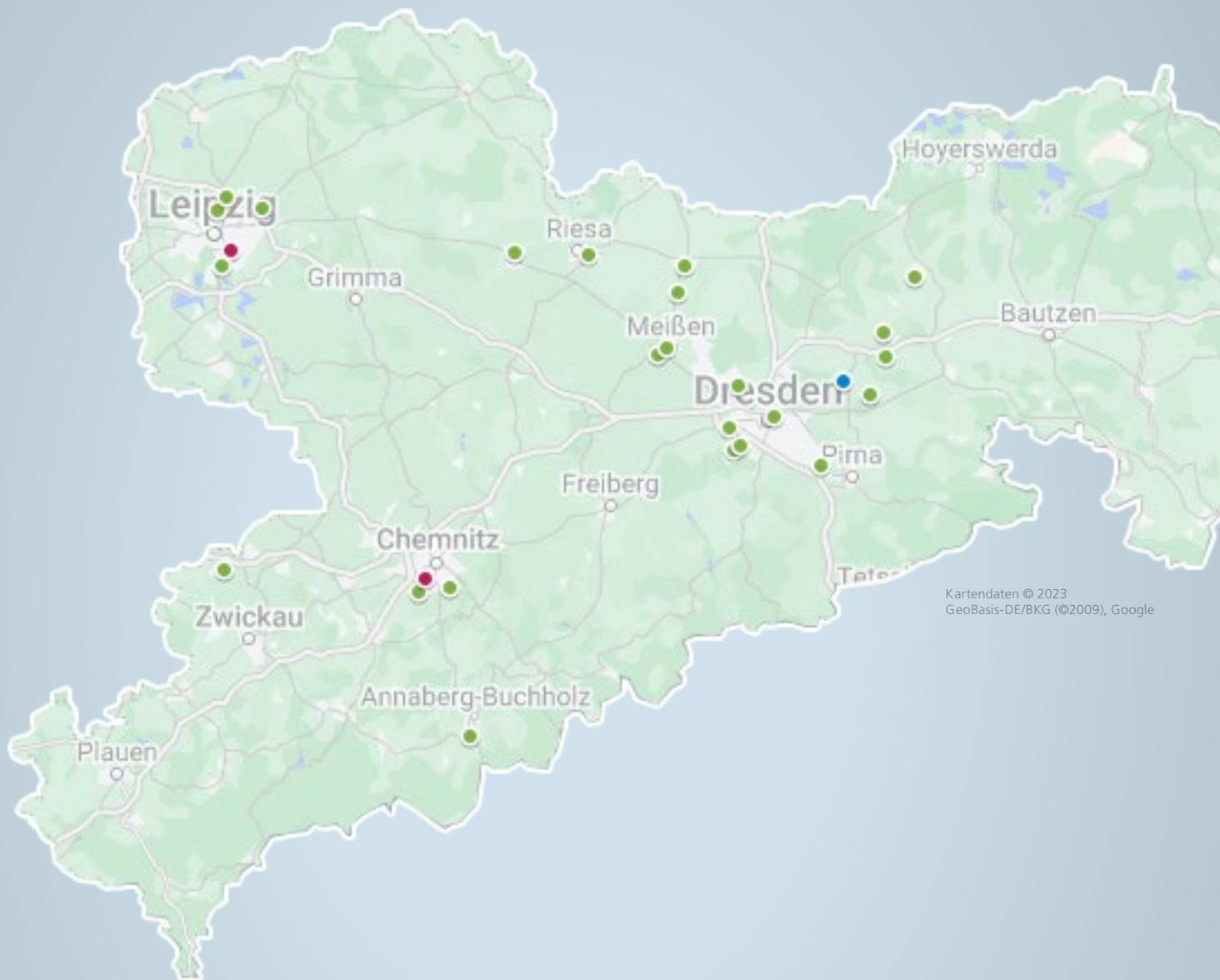
**Ihr Ansprechpartner für das Bundesland Saarland:**

Volker Schork, +49 175 6955353 | volker.schork@ace.de



# SACHSEN

## PARK+RIDE CHECK



# 27

Getestete  
P+R Anlagen



1

Exzellente



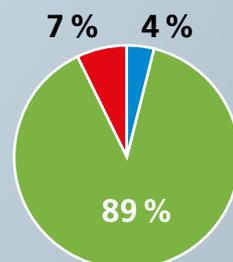
24

Bestanden



2

Durchgefallen



**Bewertete Kategorien:** Angebot & Ausstattung | Sicherheit |  
Barrierefreiheit | Zusätzliche Mobilitätsangebote



**ZEITRAUM** 01.04.2023 – 31.07.2023

## TEST-KATEGORIEN

- \_ Angebot & Ausstattung
  - \_ Sicherheit
  - \_ Barrierefreiheit
  - \_ Zusätzliche Mobilitätsangebote
- \_ Es wurden **643** P+R Plätze in allen Bundesländern getestet, davon **27** in Sachsen.



## PRÄDIKATVERGABE IN SACHSEN



**4 %**  
**EXZELLENT**  
1 P+R Anlage



**89 %**  
**BESTANDEN**  
24 P+R Anlagen



**7 %**  
**DURCHGEFALLEN**  
2 P+R Anlagen

## GETESTETE P+R PLÄTZE IN SACHSEN SIND ...



**76 %**  
**sicher**



**67 %**  
**barrierefrei**

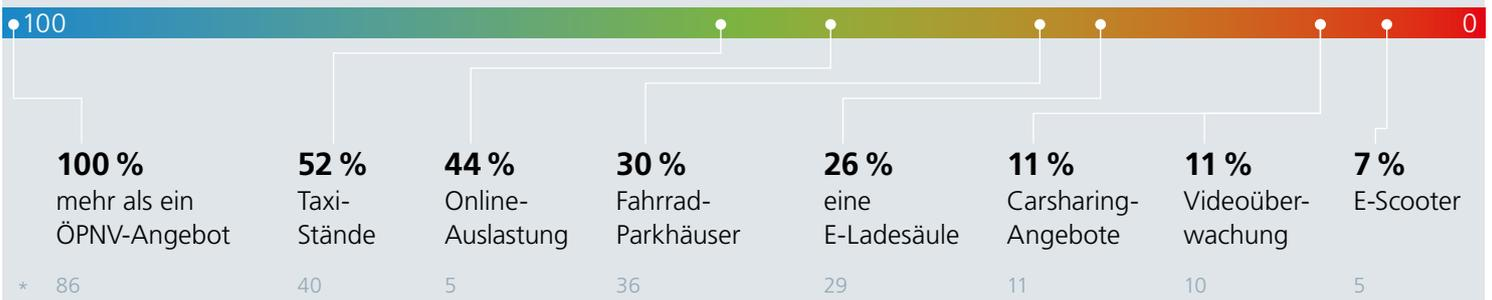


**100 %**  
**kostenfrei**

Alle Daten werden unserem Partner Wheelmap.org für die Markierung barrierefreier Orte zur Verfügung gestellt.

## VON DEN IN SACHSEN GETESTETEN P+R PLÄTZEN HABEN ...

\* bundesweiter Wert



**13,5**  
PUNKTE

### BESTER P+R PLATZ

- P+R Bahnhof Radeberg



**5,5**  
PUNKTE

### SCHLECHTESTER P+R PLATZ

- P+R Völkerschlachtdenkmal Leipzig

Durchschnittliche Punkte: 10,37

Maximal erreichbare Punktzahl: 18



Ihr Ansprechpartner für das Bundesland Sachsen:

Falk Hoffmann, +49 171 4826232 | falk.hoffmann@ace.de

www.ace-clubinitiative.de

# SACHSEN

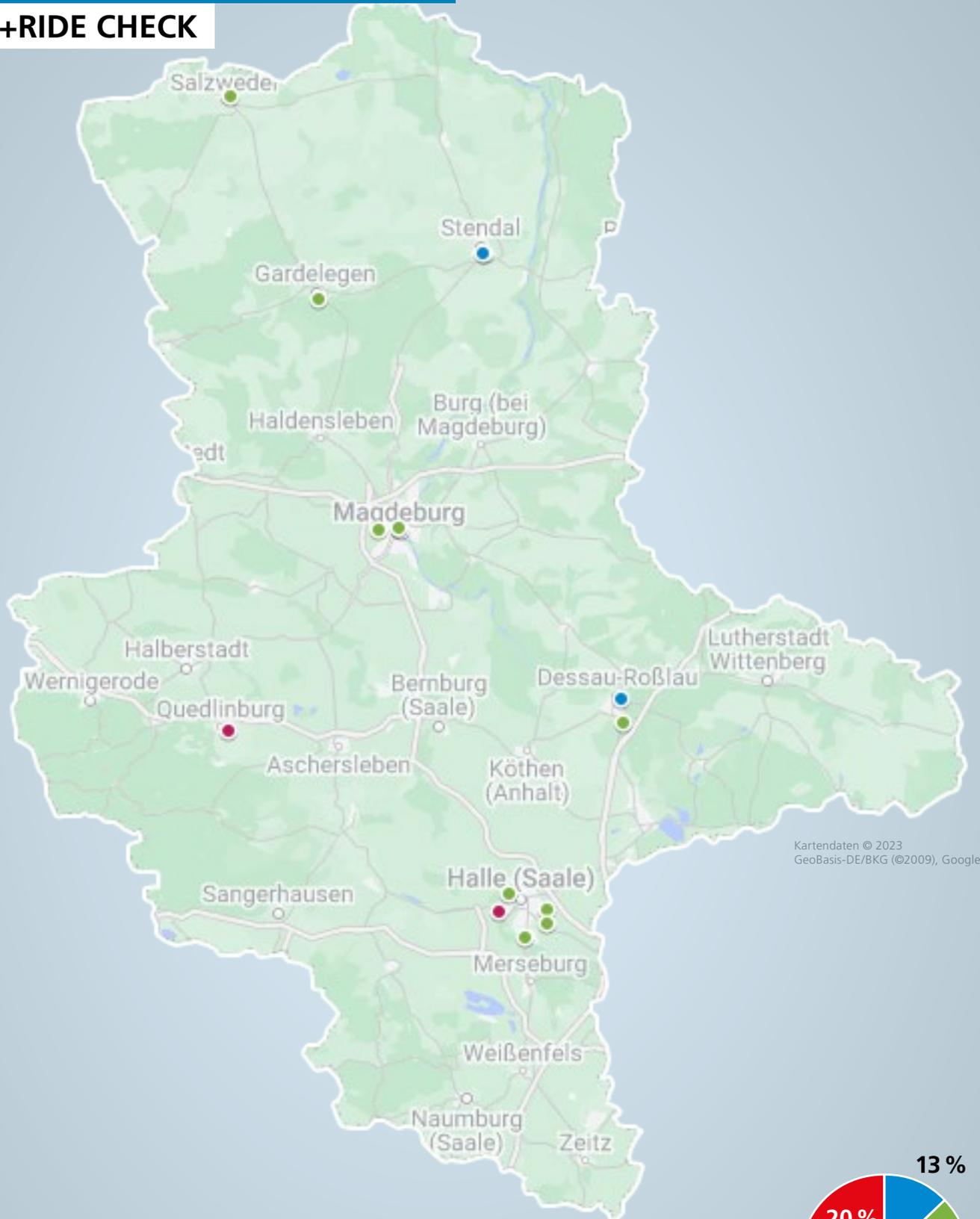
## PARK+RIDE CHECK

Ort	P+R Platz	PLZ	Straße	ACE-Kreis	Angeb. Ausstg.	Sicherheit	Barrierefreiheit	Zusätzl. Mobil.-Angeb.	Ergebnis*
Annaberg-Buchholz	Unterer Bahnhof	09456	Bahnhofplatz	Sachsen Süd	60%	80%	50%	25%	Bestanden (9,75)
Arnsdorf	Bahnhof Arnsdorf	01477	Bahnhofstr.	Ostsachsen	60%	80%	50%	25%	Bestanden (9,75)
Chemnitz	Hutholz	09123	Max-Opitz-Str.	Sachsen Süd	60%	40%	75%	13%	Bestanden (8,75)
Chemnitz	Helbersdorf	09119	Dr.-Salvador-Allende-Str.	Sachsen Süd	40%	60%	50%	0%	Durchgefallen (7,0)
Chemnitz	Altchemnitz	09125	Erfenschlager Str.	Sachsen Süd	60%	80%	75%	13%	Bestanden (10,25)
Crimmitschau	Bahnhof Crimmitschau	08451	Bahnhofstr.	Sachsen Süd	60%	80%	75%	0%	Bestanden (10,25)
Dresden	Gompitz	01156	Gompitzer Höhe	Dresden/ Oberes Elbtal	60%	80%	75%	13%	Bestanden (10,25)
Dresden	Pennrich	01156	Oskar-Maune-Str.	Dresden/ Oberes Elbtal	60%	80%	75%	0%	Bestanden (10,25)
Freital	Deuben	01705	Hüttenstr.	Dresden/ Oberes Elbtal	40%	80%	75%	25%	Bestanden (10,25)
Freital	Potschappel	01705	Am Bahnhof	Dresden/ Oberes Elbtal	80%	80%	75%	38%	Bestanden (12,0)
Großenhain	Cottbuser Bahnhof	01558	Bahnhofstr.	Dresden/ Oberes Elbtal	60%	80%	75%	13%	Bestanden (12,0)
Großröhrsdorf	Bahnhof Großröhrsdorf	01900	Am Bahnhof/ Parkstraße	Ostsachsen	60%	100%	75%	13%	Bestanden (11,75)
Heidenau	Heidenau	01809	Güterbahnhofstr.	Dresden/ Oberes Elbtal	40%	40%	75%	25%	Bestanden (8,0)
Kamenz	Bahnhof Kamenz	01917	Bahnhofstr.	Ostsachsen	60%	80%	75%	25%	Bestanden (11,0)
Leipzig	Völkerschlachtdenkmal	04299	Friedhofsweg	Leipzig-Nordsachsen	40%	60%	0%	0%	Durchgefallen (5,5)
Leipzig	Connewitz Bahnhof (P+R/ B+R)	04279	Bornaische Straße	Leipzig-Nordsachsen	80%	60%	25%	25%	Bestanden (8,5)
Leipzig	Gohlis Nord	04157	Virchowstr.	Leipzig-Nordsachsen	80%	80%	75%	38%	Bestanden (11,75)
Leipzig	Messe	04158	Messe-Allee	Leipzig-Nordsachsen	40%	80%	75%	0%	Bestanden (9,75)
Meißen	Meißen Triebischtal	01662	Lessingstr.	Dresden/ Oberes Elbtal	60%	80%	75%	25%	Bestanden (10,75)
Meißen	Bahnhof Meißen	01662	Großenhainer Str.	Dresden/ Oberes Elbtal	60%	80%	75%	50%	Bestanden (12,25)
Nünchritz	Bahnhof Nünchritz	01612	Wiesentorstr.	Dresden/ Oberes Elbtal	60%	60%	50%	13%	Bestanden (8,25)
Oschatz	Bahnhof Oschatz	04758	Bahnhofstr.	Leipzig-Nordsachsen	60%	100%	75%	25%	Bestanden (12,75)
Priestewitz	Bahnhof Priestewitz	01561	Staudaer Str.	Dresden/ Oberes Elbtal	80%	80%	75%	13%	Bestanden (11,25)
Pulsnitz	Bahnhof Pulsnitz	01896	Am Bahnhof	Ostsachsen	60%	100%	75%	25%	Bestanden (11,75)
Radeberg	Bahnhof Radeberg	01454	Am Bahnhof	Ostsachsen	80%	80%	75%	38%	Exzellente (13,5)
Riesa	Bahnhof Riesa	01587	Bahnhofstr. + Kolonie	Dresden/ Oberes Elbtal	80%	80%	75%	25%	Bestanden (12,75)
Taucha	Taucha Bahnhof	04425	Schillerstr.	Leipzig-Nordsachsen	60%	80%	75%	0%	Bestanden (10,0)

\*Zwecks Übersichtlichkeit hier nicht aufgeführt: Zusatz- und Abzugspunkte; es ergeben sich daraus teilweise Unterschiede zwischen den angegebenen Prozentwerten der vier Kategorien „Angebot & Ausstattung“, „Sicherheit“, „Barrierefreiheit“ und „zusätzl. Mobilitätsangebote“ und der insgesamt erreichten Punktzahl.

# SACHSEN-ANHALT

## PARK+RIDE CHECK



# 15

Getestete  
P+R Anlagen



2

Exzellente



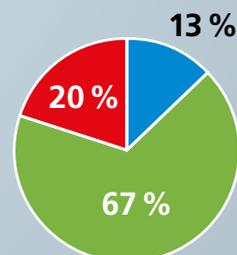
10

Bestanden



3

Durchgefallen



**Bewertete Kategorien:** Angebot & Ausstattung | Sicherheit |  
Barrierefreiheit | Zusätzliche Mobilitätsangebote



ZEITRAUM 01.04.2023 – 31.07.2023

TEST-KATEGORIEN

- \_ Angebot & Ausstattung
- \_ Sicherheit
- \_ Barrierefreiheit
- \_ Zusätzliche Mobilitätsangebote

\_ Es wurden **643** P+R Plätze in allen Bundesländern getestet, davon **15** in Sachsen-Anhalt.



PRÄDIKATVERGABE IN SACHSEN-ANHALT



**13 %**  
**EXZELLENT**  
2 P+R Anlagen



**67 %**  
**BESTANDEN**  
10 P+R Anlagen



**20 %**  
**DURCHGEFALLEN**  
3 P+R Anlagen

GETESTETE P+R PLÄTZE IN SACHSEN-ANHALT SIND ...



**77 %**  
**sicher**



**62 %**  
**barrierefrei**

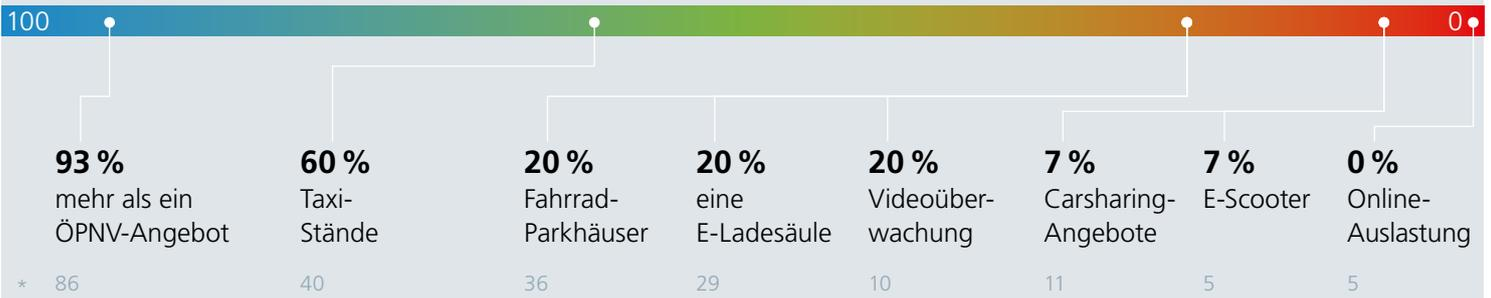


**73 %**  
**kostenfrei**

Alle Daten werden unserem Partner Wheelmap.org für die Markierung barrierefreier Orte zur Verfügung gestellt.

VON DEN IN SACHSEN-ANHALT GETESTETEN P+R PLÄTZEN HABEN ...

\* bundesweiter Wert



**13,25**  
PUNKTE

**BESTE P+R PLÄTZE**

- P+R Bahnhof Stendal,
- P+R Hauptbahnhof Dessau-Roßlau



**4,75**  
PUNKTE

**SCHLECHTESTER P+R PLATZ**

- P+R Göttinger Bogen Halle

Durchschnittliche Punkte: 9,58

Maximal erreichbare Punktzahl: 18

Ihr Ansprechpartner für das Bundesland Sachsen-Anhalt:

Falk Hoffmann, +49 171 4826232 | falk.hoffmann@ace.de  
Frank Fleischhauer, +49 175 2647463 | frank.fleischhauer@ace.de



# SACHSEN-ANHALT

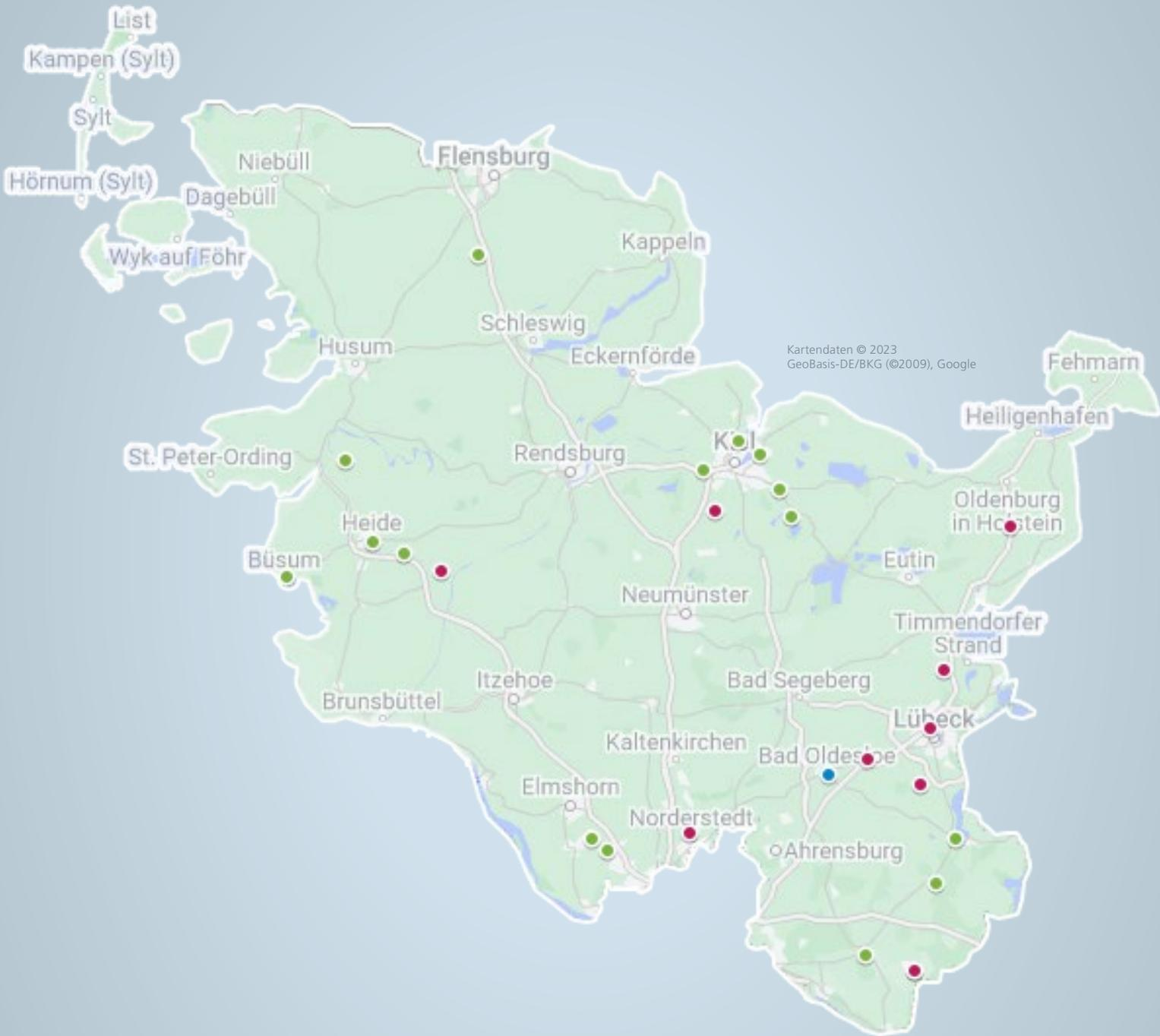
## PARK+RIDE CHECK

Ort	P+R Platz	PLZ	Straße	ACE-Kreis	Angeb. Ausstg.	Sicherheit	Barrierefreiheit	Zusätzl. Mobil.-Angeb.	Ergebnis*
Dessau-Roßlau	Tempelhofer Straße	06849	Tempelhofer Str. Kreuzung Heidestr.	Sachsen-Anhalt Ost	60%	80%	25%	0%	Bestanden (8,25)
Dessau-Roßlau	Hauptbahnhof Dessau-Roßlau	06844	Bitterfelder Str.	Sachsen-Anhalt Ost	60%	100%	75%	25%	Exzellent (13,25)
Gardelegen	Bahnhof Gardelegen	39638	Bahnhofstr.	Sachsen-Anhalt Nord	60%	80%	75%	13%	Bestanden (10,0)
Halle/ Saale	Büschdorf	06116	Spargelweg/Delitzscher Straße	Sachsen-Anhalt Süd	80%	80%	50%	13%	Bestanden (10,75)
Halle/ Saale	Kröllwitz	06120	Dölauer Str. 77	Sachsen-Anhalt Süd	80%	100%	75%	25%	Bestanden (13,0)
Halle/ Saale	Beesen	06132	Guldenstraße/ In der Schleife	Sachsen-Anhalt Süd	60%	60%	75%	13%	Bestanden (9,25)
Halle/ Saale	S-Bahnhof Halle Messe	06116	Messestraße	Sachsen-Anhalt Süd	60%	80%	50%	0%	Bestanden (9,25)
Halle/ Saale	Göttinger Bogen	06126	Göttinger Bogen	Sachsen-Anhalt Süd	40%	40%	25%	0%	Durchgefallen (4,75)
Magdeburg	Am Thie	39110	Am Thie	Sachsen-Anhalt West	40%	80%	50%	0%	Bestanden (8,0)
Magdeburg	P+D	39104	Hasselbachstr.	Sachsen-Anhalt West	20%	60%	50%	13%	Durchgefallen (6,0)
Magdeburg	P3 Hauptbahnhof	39104	Maybachstr.	Sachsen-Anhalt West	40%	80%	75%	25%	Bestanden (10,25)
Quedlinburg	An der Walze	06487	Klopstockweg	Sachsen-Anhalt West	20%	60%	75%	0%	Durchgefallen (6,75)
Salzwedel	Bahnhof Salzwedel	29480	Bahnhofstr.	Sachsen-Anhalt Nord	60%	80%	75%	25%	Bestanden (12,0)
Stendal	Bahnhof Stendal P3	39576	Lüderitzer Str.	Sachsen-Anhalt Nord	40%	80%	75%	0%	Bestanden (9,0)
Stendal	Hauptbahnhof Stendal	39576	Bahnhofstr.	Sachsen-Anhalt Nord	60%	100%	75%	38%	Exzellent (13,25)

\*Zwecks Übersichtlichkeit hier nicht aufgeführt: Zusatz- und Abzugspunkte; es ergeben sich daraus teilweise Unterschiede zwischen den angegebenen Prozentwerten der vier Kategorien „Angebot & Ausstattung“, „Sicherheit“, „Barrierefreiheit“ und „zusätzl. Mobilitätsangebote“ und der insgesamt erreichten Punktzahl.

# SCHLESWIG-HOLSTEIN

## PARK+RIDE CHECK



26

Getestete  
P+R Anlagen



1

Exzellent



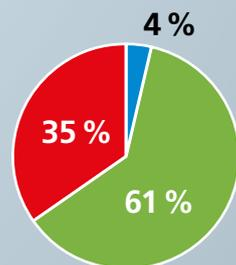
16

Bestanden



9

Durchgefallen



**Bewertete Kategorien:** Angebot & Ausstattung | Sicherheit |  
Barrierefreiheit | Zusätzliche Mobilitätsangebote





**ZEITRAUM** 01.04.2023 – 31.07.2023

## TEST-KATEGORIEN

- \_ Angebot & Ausstattung
- \_ Sicherheit
- \_ Barrierefreiheit
- \_ Zusätzliche Mobilitätsangebote

\_ Es wurden **643** P+R Plätze in allen Bundesländern getestet, davon **26** in Schleswig-Holstein.



## PRÄDIKATVERGABE IN SCHLESWIG-HOLSTEIN



**4 %**  
**EXZELLENT**  
1 P+R Anlage



**61 %**  
**BESTANDEN**  
16 P+R Anlagen



**35 %**  
**DURCHGEFALLEN**  
9 P+R Anlagen

## GETESTETE P+R PLÄTZE IN SCHLESWIG-HOLSTEIN SIND ...



**61 %**  
**sicher**



**66 %**  
**barrierefrei**

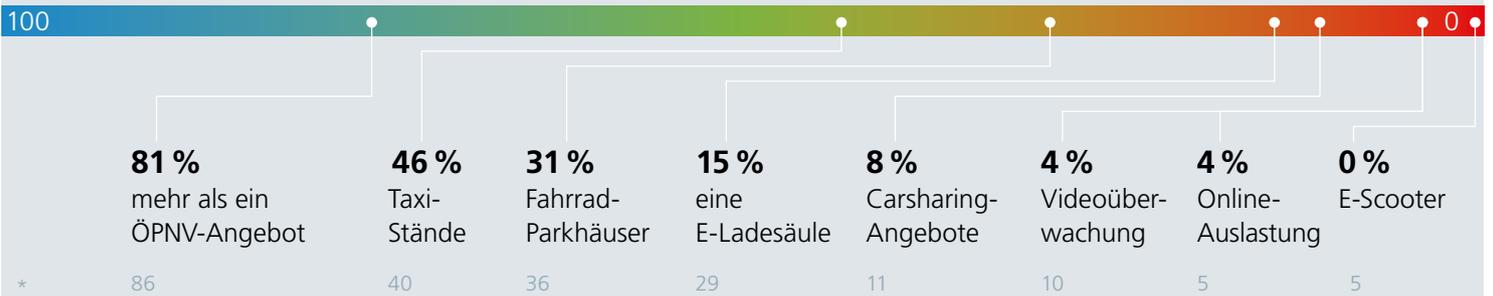


**81 %**  
**kostenfrei**

Alle Daten werden unserem Partner Wheelmap.org für die Markierung barrierefreier Orte zur Verfügung gestellt.

## VON DEN IN SCHLESWIG-HOLSTEIN GETESTETEN P+R PLÄTZEN HABEN ...

\* bundesweiter Wert



**14**  
PUNKTE

### BESTER P+R PLATZ

- P+R Bahnhof Bad Oldesloe



**4**  
PUNKTE

### SCHLECHTESTER P+R PLATZ

- P+R Krummesse

Durchschnittliche Punkte: 8,94

Maximal erreichbare Punktzahl: 18

Ihr Ansprechpartner für das Bundesland Schleswig-Holstein:

Rüdiger Rohlf, +49 160 7009264 | ruediger.rohlf@ace.de



www.ace-clubinitiative.de

# SCHLESWIG-HOLSTEIN

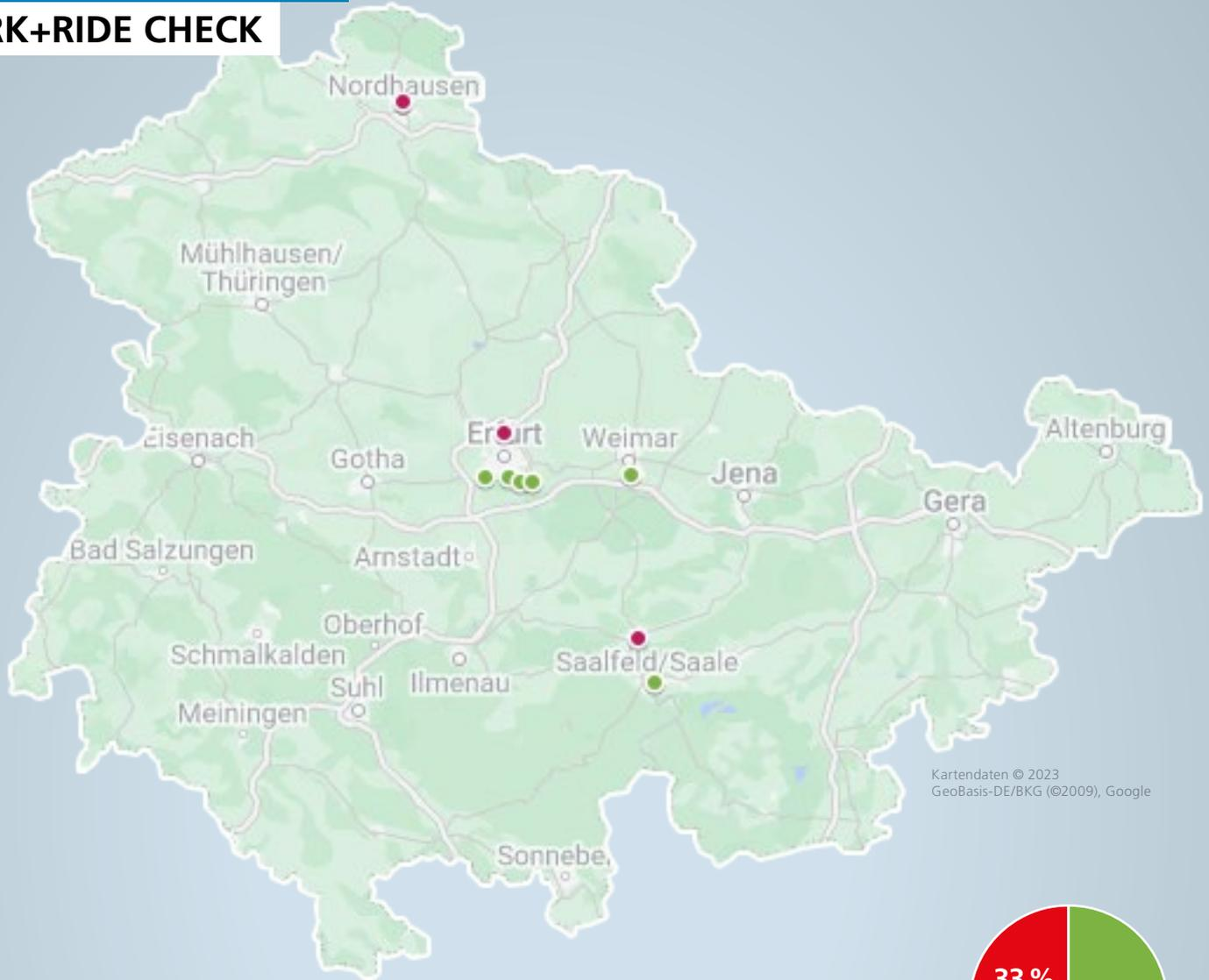
## PARK+RIDE CHECK

Ort	P+R Platz	PLZ	Straße	ACE-Kreis	Angeb. Ausstg.	Sicherheit	Barrierefreiheit	Zusätzl. Mobil.-Angeb.	Ergebnis*
Hamburg	Norderstedt Mitte	22850	Rathausallee	Norderstedt	60%	20%	75%	38%	Durchgefallen (7,75)
Kiel Neumünster	Schleusenstr.	24106	Schleusenstr. 1	Kiel	40%	80%	75%	0%	Bestanden (9,0)
Kiel Neumünster	Bahnhof Melsdorf	24109	Bahnhofstr.	Melsdorf	60%	80%	75%	0%	Bestanden (10,0)
Kiel Neumünster	Langer Rehm	24149	Langer Rehm	Kiel	40%	80%	75%	0%	Bestanden (9,0)
Kiel Neumünster	Bahnhof Flintbek	24220	Müllerhörn	Flintbek	60%	40%	50%	0%	Durchgefallen (7,0)
Kiel Neumünster	Bahnhof Preetz	24211	Hinter dem Kirchhof	Preetz	60%	80%	75%	50%	Bestanden (11,75)
Kiel Neumünster	Bahnhof Schwentinental	24223	Bahnhofstr.	Schwentinental	40%	100%	75%	13%	Bestanden (10,5)
Lübeck, Ostholstein, Lauenburg	Bahnhof Büchen	21514	Lauenburgerstr.	Büchen	60%	80%	100%	38%	Bestanden (12,75)
Lübeck, Ostholstein, Lauenburg	Bahnhof Büchen	21514	Bahnhofstr.	Büchen	40%	60%	25%	0%	Durchgefallen (6,0)
Lübeck, Ostholstein, Lauenburg	Bahnhof Mölln	23879	Grambecker Str.	Mölln	60%	80%	75%	13%	Bestanden (11,5)
Lübeck, Ostholstein, Lauenburg	Bahnhof Schwarzenbek	24493	Am Bahnhof	Scharzenbek	60%	60%	50%	0%	Bestanden (9,25)
Lübeck, Ostholstein, Lauenburg	An der Hansehalle	23554	An der Hansehalle 20	Lübeck	20%	40%	50%	0%	Durchgefallen (5,0)
Lübeck, Ostholstein, Lauenburg	Krummesse	23628	Lübecker Str.	Krummesse	40%	20%	25%	0%	Durchgefallen (4,0)
Lübeck, Ostholstein, Lauenburg	Bahnhof Pansdorf	23689	Am Bahnhof 4	Pansdorf	60%	20%	50%	25%	Durchgefallen (6,5)
Lübeck, Ostholstein, Lauenburg	Bahnhof Lensahn	23738	Am Bahnhof 4	Lensahn	60%	60%	25%	0%	Durchgefallen (7,0)
Lübeck, Ostholstein, Lauenburg	Bahnhof Ratzeburg	23909	B208	Ratzeburg	60%	60%	75%	25%	Bestanden (9,5)
Lübeck, Ostholstein, Lauenburg	Bahnhof Bad Oldesloe	23843	Käthe-Kollwitz-Str.	Bad Oldesloe	80%	80%	100%	38%	Exzellent (14,0)
Lübeck, Ostholstein, Lauenburg	Bahnhof Reinfeld	23858	Bahnhofstr. 21	Reinfeld	40%	40%	75%	13%	Durchgefallen (7,25)
Schleswig-Holstein Nord	Bahnhof Tarp	24963	Bahnhofstr.	Tarp	80%	80%	75%	13%	Bestanden (11,25)
Westküste	Claudius-Thiessen-Platz	25761	Swatten Weg	Büsum	40%	60%	75%	25%	Bestanden (8,5)
Westküste	Bahnhof Lunden	25779	Nordbahnhofstr.	Lunden	60%	60%	75%	13%	Bestanden (9,0)
Westküste	Bahnhof Nordhastedt	25785	Bahnhofstr.	Nordhastedt	60%	60%	75%	0%	Bestanden (9,25)
Westküste	Bahnhof Tornesch	25436	Hamburgerstr.	Tornesch	60%	80%	75%	50%	Bestanden (11,0)
Westküste	Bahnhof Prisdorf	25497	Bahnhofstr. 21	Prisdorf	40%	60%	75%	13%	Bestanden (8,25)
Westküste	Bahnhof Albersdorf	25767	Bahnhofstr.	Albersdorf	60%	40%	50%	0%	Durchgefallen (7,0)
Westküste	Bahnhof Heide	25746	Güterstr.	Heide	60%	60%	75%	25%	Bestanden (10,5)

\*Zwecks Übersichtlichkeit hier nicht aufgeführt: Zusatz- und Abzugspunkte; es ergeben sich daraus teilweise Unterschiede zwischen den angegebenen Prozentwerten der vier Kategorien „Angebot & Ausstattung“, „Sicherheit“, „Barrierefreiheit“ und „zusätzl. Mobilitätsangebote“ und der insgesamt erreichten Punktzahl.

# THÜRINGEN

## PARK+RIDE CHECK



Kartendaten © 2023  
GeoBasis-DE/BKG (©2009), Google

# 9

Getestete  
P+R Anlagen



—

Exzellente



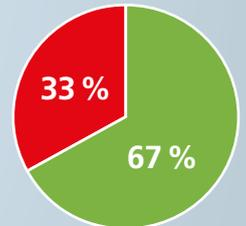
6

Bestanden



3

Durchgefallen



Ort	P+R Platz	PLZ	Straße	ACE-Kreis	Angeb. Ausstg.	Sicherheit	Barrierefreiheit	Zusätzl. Mobil.-Angeb.	Ergebnis
Erfurt	Messe/ Wartburgstr.	99094	Wartburgstr. / Gothaer Str.	Thüringen Nord	60%	80%	75%	0%	Bestanden (12,0)
Erfurt	Thüringen Halle	99096	Werner-Seelenbinder-Str.	Thüringen Nord	60%	60%	50%	13%	Bestanden (8,25)
Erfurt	Zoopark	99087	Am Zoopark	Thüringen Nord	40%	20%	0%	0%	Durchgefallen (3,0)
Erfurt	Wiesenhügel	99097	Am Wiesenhügel	Thüringen Nord	60%	80%	50%	0%	Bestanden (9,25)
Erfurt	Urbicher Kreuz	99099	Urbicher Kreuz	Thüringen Nord	60%	80%	75%	13%	Bestanden (10,25)
Nordhausen	Parkallee	99734	Beethovenring	Thüringen Nord	40%	20%	75%	0%	Durchgefallen (6,0)
Rudolstadt	Bahnhof Rudolstadt	07407	Am Saaldamm	Thüringen Süd	40%	80%	25%	13%	Durchgefallen (7,0)
Saalfeld/ Saale	Hauptbahnhof	07318	Kulmbacher Str. 20	Thüringen Süd	60%	80%	75%	13%	Bestanden (10,75)
Weimar	Zum Hospitalgraben	99425	Zum Hospitalgraben	Thüringen Nord	0%	80%	75%	0%	Bestanden (8,0)

\*Zwecks Übersichtlichkeit hier nicht aufgeführt: Zusatz- und Abzugspunkte; es ergeben sich daraus teilweise Unterschiede zwischen den angegebenen Prozentwerten der vier Kategorien „Angebot & Ausstattung“, „Sicherheit“, „Barrierefreiheit“ und „zusätzl. Mobilitätsangebote“ und der insgesamt erreichten Punktzahl.

**Bewertete Kategorien:** Angebot & Ausstattung | Sicherheit |  
Barrierefreiheit | Zusätzliche Mobilitätsangebote



ZEITRAUM 01.04.2023 – 31.07.2023

TEST-KATEGORIEN

- \_ Angebot & Ausstattung
- \_ Sicherheit
- \_ Barrierefreiheit
- \_ Zusätzliche Mobilitätsangebote

\_ Es wurden **643** P+R Plätze in allen Bundesländern getestet, davon **9** in Thüringen.



PRÄDIKATVERGABE IN THÜRINGEN



0 %  
EXZELLENT



67 %  
BESTANDEN  
6 P+R Anlagen



33 %  
DURCHGEFALLEN  
3 P+R Anlagen

GETESTETE P+R PLÄTZE  
IN THÜRINGEN SIND ...



64 %  
sicher



56 %  
barrierefrei

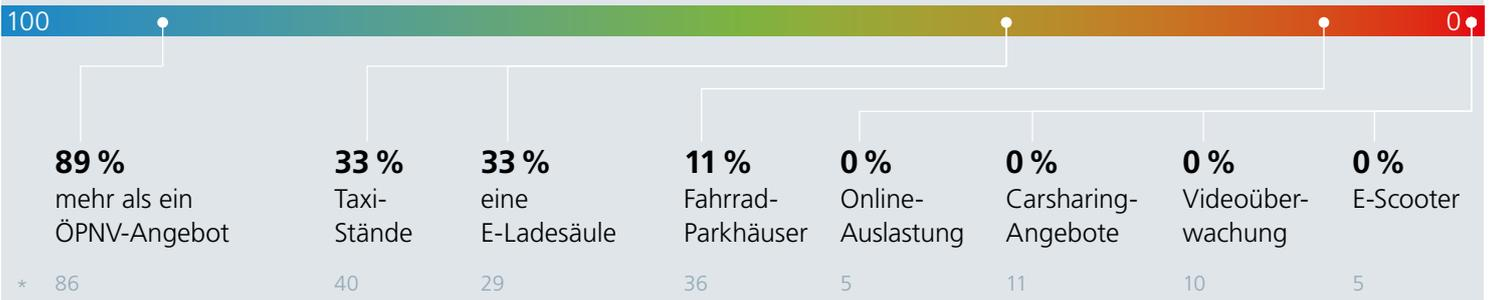


67 %  
kostenfrei

Alle Daten werden unserem Partner Wheelmap.org für die Markierung barrierefreier Orte zur Verfügung gestellt.

VON DEN IN THÜRINGEN GETESTETEN P+R PLÄTZEN HABEN ...

\* bundesweiter Wert



12  
PUNKTE

BESTER P+R PLATZ

- P+R Messe/ Wartburgstr. Erfurt



3  
PUNKTE

SCHLECHTESTER P+R PLATZ

- P+R Zoopark Erfurt

Durchschnittliche Punkte: 8,28

Maximal erreichbare Punktzahl: 18

Ihr Ansprechpartner für das Bundesland Thüringen:

Falk Hoffmann, +49 171 4826232 | falk.hoffmann@ace.de



## **IMPRESSUM**

Herausgeber:

ACE Auto Club Europa e.V.

Schmidener Straße 227

70374 Stuttgart

Redaktion:

Falk Hoffmann, Leiter ACE-Clubinitiative

Jeannine Ulm, stv. Pressesprecherin

Gestaltung: Ronald Bartmus

Club-Service

T: +49 711 5303-256 /-257

F: +49 711 530 32 59

E-Mail: [club@ace.de](mailto:club@ace.de)

Internet: [www.ace.de](http://www.ace.de)